



CroRIS koordinator

1. Završetkom postupka registracije korisnika u sustav ovlaštena osoba dodjeljuje mu ulogu CroRIS koordinatora.
2. Postupak dodjele uloge CroRIS koordinator:
 - a. Potrebno je pristupiti aplikaciji **CroRIS - Administracija** (<https://www.croris.hr/croris-admin/>).
 - b. Iz padajućeg izbornika odabire se opcija **Korisnici i njihove uloge**.
 - c. Pojavljuje se popis osoba nad čijim je ulogama ovlaštenoj osobi omogućeno vršiti izmjene. Potrebno je pronaći željenog korisnika na popisu i pritisnuti pripadajuću tipku **Uredi**.
 - d. Otvara se stranica za ažuriranje uloge korisnika. Potrebno je odabrati ulogu **CroRIS koordinator** iz padajućeg izbornika ispod imena osobe.
 - e. Po odabiru uloge CroRIS koordinator generira se dodatan padajući izbornik iz kojega je potrebno odabrati **matičnu ustanovu** koordinatora.
 - f. Klikom na gumb **Spremi izmjene** uloga korisnika u sustavu bit će ažurirana.



INFORMACIJSKI
SUSTAV
ZNANOSTI RH



Europska unija
Zajedno do budućnosti

Sadržaj ▾

Hr

En

PočetnaUloge ▾Klasifikacije ▾Izveštaji ▾Geografski okviri ▾Jezici ▾Uplatnici MZO ▾Registracije ▾Obavijesti ▾

Korisnici i njihove uloge / / Ažuriranje uloge korisnika

Znanstvenik / istraživač

Odaberi

Prijemu upisnika uskladišava i znanstvenika

Urednik ustanova

Urednik osoba

Urednik projekta


Urednik publikacija


Urednik opreme


Spremi izmjene

Obrisi

AdministracijaPolitika privatnostiKontakt

 REPUBLIKA HRVATSKA
Ministarstvo znanosti i
obrazovanja

 **srce**
Sveučilište u Zagrebu
Sveučilišni računski centar

 Institut
Rudolf
Bošković

© 2022 Sveučilišni računski centar (Srce)

