

Merlin 22/23 Ograničenje dostupnosti resursa/aktivnosti

U postavkama svih resursa/aktivnosti u sekciji **Ograniči dostupnost** moguće je studentima ograničiti dostupnost pojedinoga resursa/aktivnosti dok se ne ispune određeni uvjeti.

▼ Ograniči dostupnost

Ograničenje dostupnosti


Nijedan

Dodaj ograničenje...

Slika: Sekcija Ograniči dostupnost

Dostupnost je moguće ograničiti temeljem dovršenosti pojedine aktivnosti, po datumu, po ocjeni, po grupi, grupaciji, korisničkom profilu ili kombinacijom više ograničenja.

Upute za korištenje opcije ograničenje dostupnosti



Dodaj ograničenje...

Aktivnost završena

Zahtijevati od studenata da završe(ili ne završe) drugu aktivnost.

Datum

Spriječiti pristup do (ili s) određenog vremena i datuma.

Ocjena

Studenti moraju dobiti određenu ocjenu.

Grupa

Dopusti studentima koji su upisani u određenu grupu ili više njih.

Korisnički profil

Kontroliraj pristup prema poljima unutar korisničkog profila studenata.

Skup ograničenja

Dodaj više ograničenja.

Odustani

Slika: Sučelje za dodavanje ograničenja

Aktivnost završena – od studenta se zahtijeva da prije nego što im postane dostupan resurs/aktivnost pregleda ili završi resurs/aktivnost prema postavljenim kriterijima. [Moguće je postaviti da je prethodna aktivnost s postavljenom dovršenosti uvjet za pristup drugoj aktivnosti.](#)

E-kolegij dovršen – od studenta se zahtijeva da prije nego što im postane dostupan resurs/aktivnost dovrše zadani e-kolegij.

Datum – student mora/ne smije pristupiti resursu/aktivnosti od ili do odabranoga datuma i vremena.

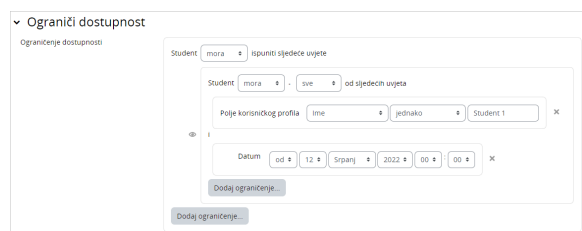
Ocjena – od studenta se zahtijeva dobivanje ocjene ili određeni ostvareni postotak iz pojedine aktivnosti kako bi mu postao dostupan resurs/aktivnost

Grupa – pristup resursu/aktivnosti dopušta se samo studentima koji su upisani/nisu upisani u određenu grupu.


Grupacija – pristup resursu/aktivnosti dopušta se samo studentima koji su upisani/nisu upisani u grupu određene grupacije.

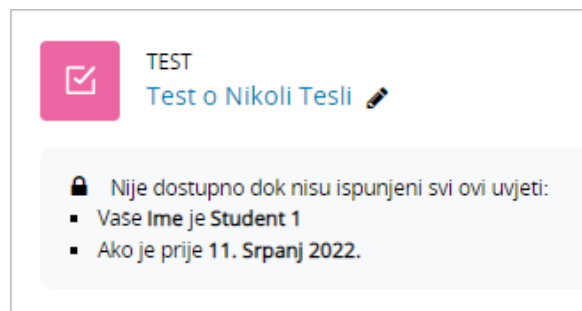
Korisnički profil – moguće je kontrolirati pristup resursu/aktivnosti prema pojedinim poljima unutar korisničkoga profila studenta (npr. ime, prezime, OIB, adresa e-pošte, ID broj, itd).

Skup ograničenja – omogućava dodavanje više ograničenja gdje student mora/ne smije ispuniti sve/bilo koji od ograničenja.



Slika: Primjer dodavanja skupa ograničenja

U postavkama aktivnosti/resursa, pokraj svakoga ograničenja ili skupa ograničenja moguće je odabirom ikone oka  (Skrivanje) onemogućiti da se na naslovnici e-kolegija studentima ispod aktivnosti/resursa prikazuju postavljena ograničenja. Skrivanjem ograničenja studenti koji ne ispunjavaju uvjete neće ni znati da postoji resurs/aktivnost, u suprotnom će vidjeti naziv resursa/aktivnosti i postavljene uvjete za pristup.



Slika: Primjer prikaza ograničenja na naslovnici e-kolegija

