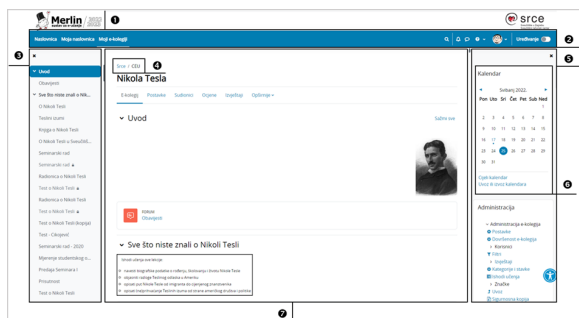


# Merlin 22/23 Korisničko sučelje

Izgled korisničkoga sučelja sličan je u cijelome sustavu. Naglasak je na središnjem dijelu sučelja koji se prikazuje u punom zaslonu, a ovisno o tome na kojoj se stranici korisnik nalazi (Moja naslovnica ili Moji e-kolegiji) moguće je uz desni rub sučelja otvoriti stupac s blokovima, dok je na naslovnoj stranici e-kolegija moguće uz lijevi rub sučelja otvoriti još i indeks sadržaja e-kolegija. U središnjem dijelu sučelja prikazan je sadržaj e-kolegija organiziran kroz teme ili tjedne.



Slika: Prikaz sučelja sustava Merlin



1. Zaglavlje
2. Traka s izbornicima
3. Indeks sadržaja e-kolegija
4. Navigacijska traka
5. Stupac s blokovima
6. Blok
7. Središnji dio

## Traka s izbornicima



Slika: Traka s izbornicima

Na traci s izbornicima smješteni su sljedeći izbornici:

- **Naslovnica** – poveznica omogućava povratak na naslovnu stranicu sustava.
- **Moja naslovnica** – na stranici se prikazuju blok **Vremenska crta** te **Kalendar** za tekući mjesec s evidentiranim aktivnostima.
- **Moji e-kolegiji** – na stranici se prikazuje blok Pregled e-kolegija koji sadrži popis e-kolegija u koje je korisnik upisan.
- **Rad na sustavu**   – sadrži poveznice na Helpdesk, zahtjev za otvaranje e-kolegija, priručnike i animacije, poveznice na tečajeve i radionice, arhivu e-kolegija itd.
- **Izbornik osobnog profila** – sadrži poveznice za uređenje profila i postavke korisničkog računa, pristup ocjenama, osobnim datotekama itd.

Osim navedenih izbornika na traci su još smještene ikona za [pretraživanje sadržaja e-kolegija](#), ikona za [pristup pretincu s porukama](#), ikona obavijesti te ikona za omogućavanje izmjena na e-kolegiju

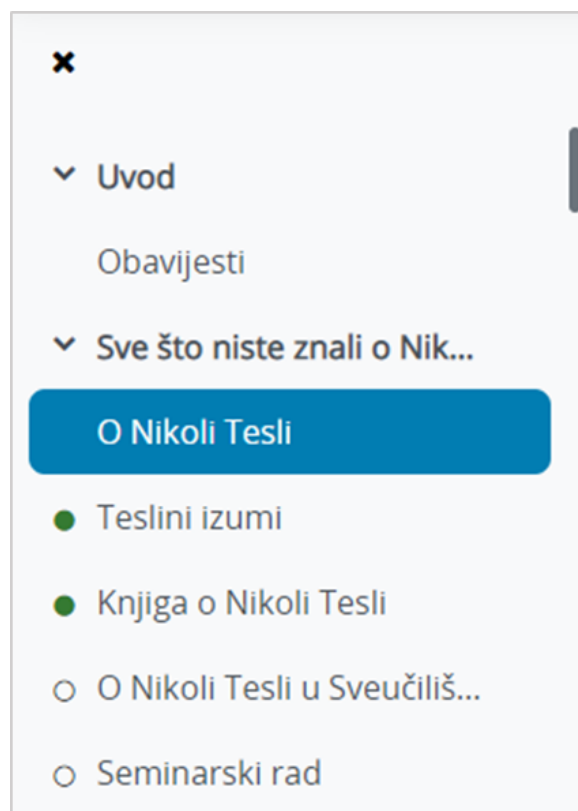


## Navigacijska traka

Slika: Navigacijska traka

Navigacijska traka (*breadcrumbs*) prikazuje trenutni položaj u sustavu te omogućuje jednostavnije kretanje po sustavu i lakše vraćanje na hijerarhijski više stranice.

## Indeks sadržaja e-kolegija



Slika: Indeks sadržaja e-kolegija




Indeks prikazuje popis svih tema te popis resursa i aktivnosti u e-kolegiju. Olakšava navigaciju u e-kolegiju, odabirom pojedine stavke u Indeksu prikazuje se njen sadržaj u središnjem dijelu sučelja. Po stavkama Indeksa je moguće prelaziti klizačem miša neovisno od središnjeg dijela sučelja. Stavka koja je trenutno otvorena u Indeksu označena je okvirom plave boje. Zbog bolje preglednosti, u Indeksu je moguće sažeti teme koje nam trenutno nisu potrebne ili zatvoriti Indeks kako bi se sadržaj e-kolegija prikazivao u punom zaslonu.

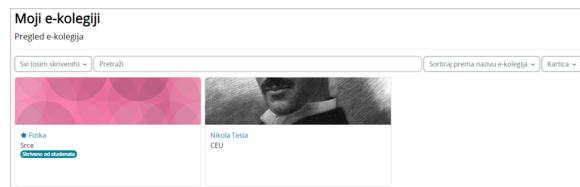
Ako je u e-kolegiju omogućeno praćenje dovršenosti, student prema boji kružića ispred naziva aktivnosti u Indeksu može vidjeti koje je aktivnosti dovršio. Zelena boja kružića označava resurs ili aktivnost kod koje su ispunjeni uvjeti dovršenosti.

## Blokovi


**Blokovi** su moduli koji se koriste za organizaciju e-kolegija ili prikaz željenoga sadržaja. Stupac s


blokovima  otvara se uz desni rub sučelja. Na stranici **Moja naslovnica** blokove je moguće premjestiti u središnji dio sučelja. Na stranici **Moji e-kolegiji**, u bloku Pregled e-kolegija, nalazi se popis e-kolegija u koje je korisnik upisan. Upisane e-kolegije je moguće pretraživati (polje **Pretraži**), a dostupna su i tri izbornika putem kojih je moguće:

- sortirati e-kolegije prema odabranim kriterijima (svi, svi (osim skrivenih), u tijeku, buduće, prošlo, označeno zvjezdicom ili skriveno)
- sortirati prema zadnjem pristupu ili abecedno prema nazivu e-kolegija
- odabrati različiti prikaz e-kolegija (kartični prikaz, prikaz u obliku popisa ili s prikazom sažetka e-kolegija).






Slika: Blok Pregled e-kolegija















**Nastavnici**  
[Umne mape u sustavu Merlin](#)


**Studenti**  
[Komunikacija](#)

**Korisnici online**     
1 korisnika online (u posljednjih 5 minuta)

**Administracija**   

**Navigacija**     
 **Moja naslovnica**  
 [Naslovnica sustava](#)  
    > Moodle-dev  
 **Moji e-kolegiji**  
    > Srce

**Dodaj blok**   

Dodaj.. 

Slika: Dodavanje novih blokova

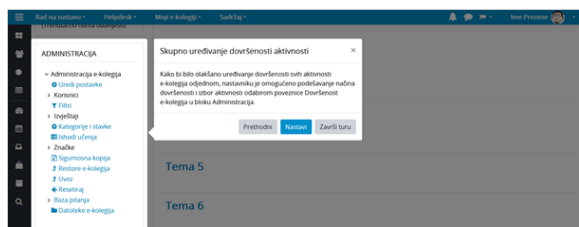
Nakon što se u sučelju omoguće izmjene (ikona **Uređivanje**), novi blok je moguće dodati odabirom poveznice **Dodaj blok** na kraju stupca s blokovima.

Manji broj blokova unaprijed je definiran i ne može se mijenjati, dok se većina blokova može dodavati ovisno o potrebama e-kolegija.

Blokovi se mogu pomicati, potpuno izbrisati, smanjiti na veličinu naslova ili učiniti (ne)vidljivima sudionicima. Svaki blok ima određenu funkciju i samo se rijetki mogu dodati više puta (npr. Tekstualni blok).


## Korisničke ture

Korisničke ture su izrađene kao kratki vodič kroz novosti na sustavu Merlin. Prikazuju se pri prvom dolasku korisnika na sustav, a dostupna je mogućnost ponovnog prikaza odabirom poveznice **Pokreni korisničku turo na ovoj stranici** smještene na dnu stranice na kojoj se korisnička tura nalazi.



Slika: Prikaz korisničke ture

## Widget za pristupačnost

U desnom kutu pri dnu svake stranice u sustavu Merlin nalazi se ikona  (widget za pristupačnost) koji omogućava prilagodbu prikaza sadržaja na stranici ovisno o potrebama korisnika. Moguće je povećati veličinu fonta, podesiti odgovarajući kontrast u odnosu na pozadinu stranice, promijeniti font u font prilagođen za osobe s disleksijom te podcrtati poveznice na stranici.



Slika: Mogućnosti prilagodbe prikaza sadržaja

Odabrane su postavke aktivne dok je korisnik aktivan na stranici tj. dok je stranica otvorena, a nakon zatvaranja preglednika postavke će se poništiti. Ako korisnik želi trajno spremiti postavke u memoriju preglednika, potrebno je odabrati dugme **Spremi**.

