

# Merlin 22/23 Prijava u sustav

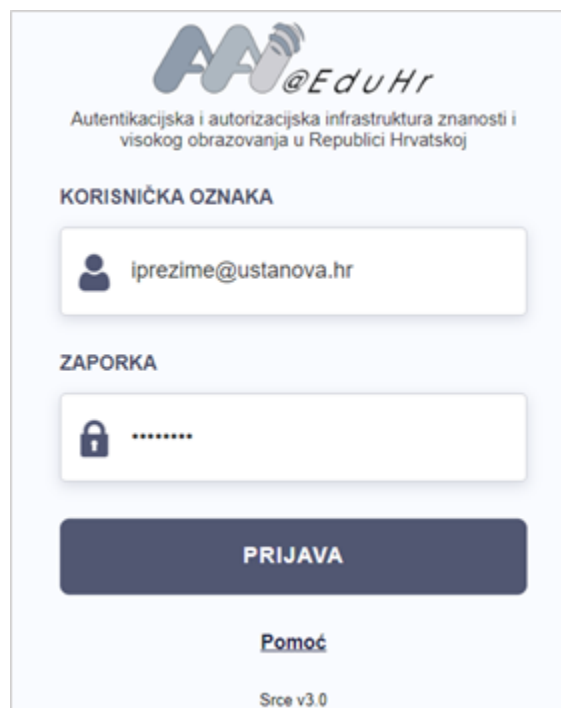
Sustavu Merlin pristupa se na *web* adresi [merlin.srce.hr](http://merlin.srce.hr). Uporaba sustava Merlin moguća je nakon prijave putem elektroničkog identiteta u sustavu AAI@EduHr.

Elektronički identitet u sustavu AAI@EduHr ima oblik [korisnicko.ime@ustanova.hr](mailto:korisnicko.ime@ustanova.hr). Na primjer: [ttomic@srce.hr](mailto:ttomic@srce.hr). Za dodjelu elektroničkih identiteta u sustavu AAI@EduHr zadužene su kontakt-osobe za otvaranje elektroničkih identiteta u pojedinoj [matičnoj ustanovi](#).



Slika: Dugme za prijavu u sustav

U sustav Merlin prijavljuje se odabirom dugmeta **Prijava s AAI@EduHr elektroničkim identitetom** nakon čega se otvara prozor za upis korisničkoga imena i lozinke.




Slika: Upis korisničkih podataka za prijavu u sustav


Nakon uspješne prijave korisnik ima pristup vlastitoj početnoj stranici (**Moja naslovnica**) i upisanim e-kolegijima (**Moji e-kolegiji**).

Poveznica **Naslovnica** omogućava korisniku povratak na naslovnu stranicu sustava.

Kako je isključivo ustanova odgovorna za elektroničke identitete svojih nastavnika i studenata, u slučaju problema s lozinkom ili neispravnim podacima, potrebno je obratiti se osobama na ustanovi koje su ovlaštene za otvaranje elektroničkih identiteta.

## Dodatni materijali

 [Prijava u sustav Merlin - animacija](#) (inačica 3.11)

 [Prijava u sustav Merlin - brza pomoć](#)

## Prva prijava u sustav

Pri prvoj prijavi u sustav Merlin potrebno je upisati adresu e-pošte, ako već nije upisana. Nije obavezno da adresa e-pošte bude iz sustava AAI@EduHr, ali je važno da se redovito pregledava.

The screenshot shows a web form for updating a user profile in the Merlin system. The form is titled 'Ime Prezime' and has a 'Profil siv' link in the top right corner. It is divided into two main sections: 'Općenito' (General) and 'Slika korisnika' (User Photo).

**Općenito** section includes:

- Ime**: Input field for first name.
- Prezime**: Input field for last name.
- Adresa e-pošte**: Input field for email address, with a red border and a red circle containing an 'X' indicating an error.
- Prilaz adrese e-pošte**: A dropdown menu with the option 'Dopusti jedino pozivnicima e-kolegija (studentima i nastavnicima) da vide moju adresu e-pošte.'.
- Možda bih profil**: Input field for a profile picture or logo.
- Grad**: Input field for city, with 'Zagreb' selected.
- Država**: Input field for country, with 'Hrvatska' selected.
- Vremenska zona**: Input field for time zone, with 'Vremenska zona poslužitelja (Europa/Zagreb)' selected.
- Opis**: A rich text editor with a toolbar and a text area containing 'Nastavnik fizike i informatike voditelj radionice o Nikoli Tesli'.

**Slika korisnika** section includes:

- Trenutačna slika**: A small circular profile picture placeholder.
- Nova slika**: A larger area for uploading a new profile picture. It includes a file selection button, a note about file size (512 MB) and type (image), a dashed box for the image, and a text prompt 'Ovdje prenesite mišom datoteke koje želite odabrati.'.
- Opis slike**: Input field for a description of the profile picture.

At the bottom of the form, there are expandable sections for 'Dodatna imena', 'Interesi', 'Opcionalno', and 'Ostala polja'. At the very bottom, there are two buttons: 'Promijeni osobne podatke' (highlighted in blue) and 'Odustani'.

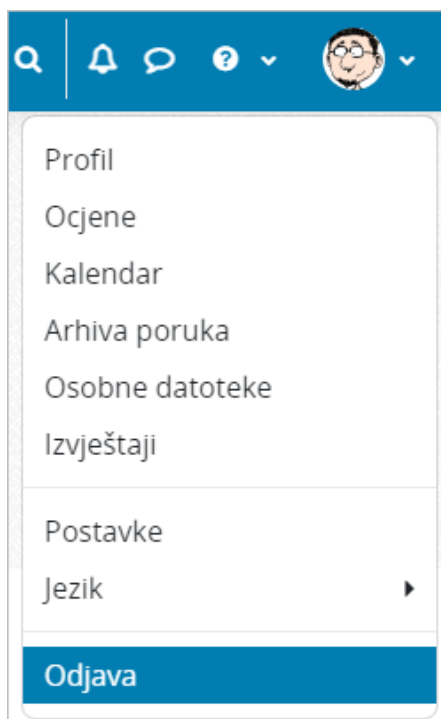
Slika: Ažuriranje adrese e-pošte i slike

Svaki korisnik na sustavu Merlin ima mogućnost u izborniku osobnog profila (izbornik u gornjem desnom kutu) promijeniti adresu e-pošte i profilnu sliku (izbrisati trenutnu sliku i postaviti novu).

Da bi se spremile promjene, nakon upisa svih podataka treba na dnu stranice odabrati dugme **Promijeni osobne podatke**.

## Odjava iz sustava Merlin i AAI@EduHr infrastrukture

U gornjem desnom kutu vidljiva je profilna slika prijavljenog korisnika.



Slika: Odjava iz sustava

Pored [slike korisnika](#) dostupan je padajući izbornik kroz koji su moguće brojne aktivnosti vezane uz korisnika. Jedna od njih je i odjava iz sustava.

Prilikom odjave iz sustava Merlin vrši se odjava samo iz sustava Merlin, ali ne i iz infrastrukture AAI@EduHr. Za odjavu iz AAI@EduHr infrastrukture potrebno je odabrati dugme **Nastavi**. Za prijavu s drugim korisničkim podacima u istome pregledniku potrebno je ugasiti sve otvorene prozore preglednika i ponovno ga pokrenuti.

## Sesije

Za svakoga korisnika prilikom njegove prijave u sustav Merlin, bilježi se kada je pristupio sustavu i s koje IP adrese. U slučaju da se korisnik prilikom odlaska iz sustava nije pravilno odjavio (odabirom opcije **Odjava**) nego samo ugasio preglednik, odjava iz sustava može se učiniti i na drugome računalu, mobitelu ili tabletu.

Za pregled sesija potrebno je odabrati padajući izbornik osobnoga profila u gornjemu desnom kutu te opciju **Profil**.

Moje aktivne sesije			
Prijava za administratore	Zadnji pristup	Zadnja IP adresa	Akcija
Srijeda, 29. Lipanj 2022., 12:58	Trenutna sesija	193.104.250.101	
Srijeda, 29. Lipanj 2022., 13:11	sada	193.104.250.101	Odjava

Slika: Aktivne sesije

Odabirom poveznice **Sesije** sustav prikazuje sve aktivne sesije toga dana. Pokraj IP adrese s koje korisnik nije pravilno odjavljen prikazuje se poveznica **Odjava**. Odabirom te poveznice korisnik se ujedno i odjavljuje s te IP adrese.

