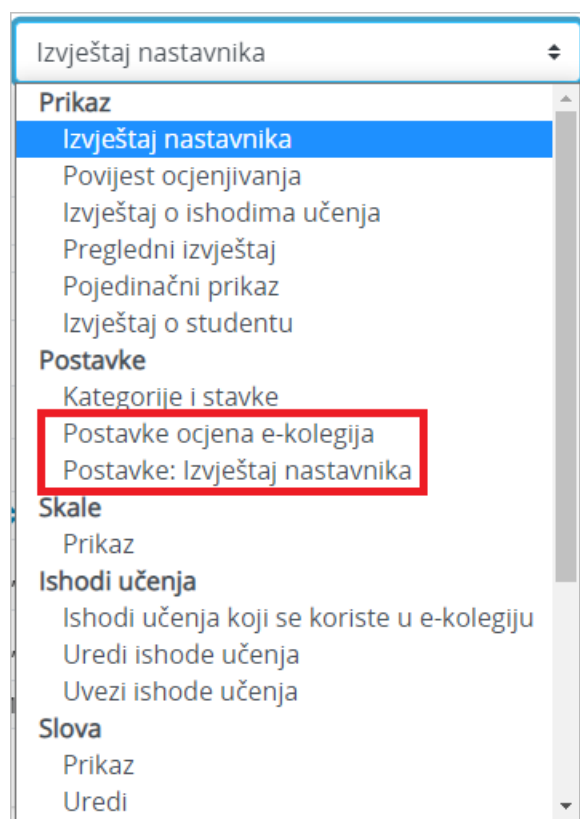


# Merlin 21/22 Prikaz ocjena

Nastavnici često u izvještajima ocjena neke stavke studentima nemaju potrebu prikazivati. Tako često studentima nije potrebna informacija o ponderu, ukupnome doprinosu u e-kolegiju, postotku i slično.

Opcija **Postavke ocjene e-kolegija** određuju način na koji će se ocjene prikazivati sudionicima, a opcija **Postavke: Izvještaja nastavnika** određuju način prikaza ocjena nastavnicima.

Za pristup postavkama e-kolegija, kao i Postavkama izvještaja nastavnika, odabere se padajući izbornik u gornjem lijevom kutu.



Slika: Pristup ocjenama e-kolegija i postavkama izvještaja nastavnika

## Postavke ocjena e-kolegija

U ovim postavkama određujete načine prikaza elemenata ocjena u izvještaju pojedinoga studenta (ponderi, postotak, rang, skrivene ocjene, položaj ukupne ocjene e-kolegija itd.) te općenite postavke izvještaja nastavnicima i studentima, poput vrste prikaza ocjene (vrijednost, postotak, slovo), te broja decimalnih mjesta u ocjeni.

Opće postavke

Položaj zbroja

Zadano (Zadnji)

Minimalne i maksimalne ocjene za izračun

Zadano (Minimalne i maksimalne ocjene specificirane u postavkama)

Postavke stavki ocjenjivanja

Vrsta prikaza ocjena

Vrijednost

Broj decimala

Zadano (2)

Pregledni izvještaj

Prikaži rang

Zadano (Skrij)

Potpuno skrivaj ako sadrži skrivene stavke

Zadano (Skrij)

Slika: Postavke ocjena e-kolegija

**Položaj zbroja** – ova postavka određuje hoće li se stupac s ukupnom ocjenom pojedine kategorije i e-kolegija prikazati na početku ili kraju prikaza svih ocjena.

**Upotrijebi najnižu i najvišu ocjenu u izračunu** – ova postavka određuje kako će ocjene biti prikazane ako su najniže i najviše ocjene promijenjene nakon što su studenti ocjenjeni.

Primjer:

Maksimalan broj bodova za zadaću je 10.

Student je ostvario 5 od 10 bodova (50%).

Maksimalan broj bodova za zadaću je promijenjen na 20.

Ako je odabrana opcija **Najniže i najviše ocjene određene u postavkama stavki**, student će osvojiti 5 od 20 bodova (25%).

Ako je odabrana opcija **Početne najniže i najviše ocjene**, student će osvojiti 5 od 10 bodova sve dok nastavnik ručno ne promjeni ocjenu kod studenta, odnosno unese 10 od 20 bodova.

**Vrsta prikaza ocjena** – ova postavka određuje način na koji će ocjene biti prikazane u izvještajima nastavnika i korisnika.

**Broj decimala** – ova postavka određuje broj decimalnih mjesta koji će se prikazati za svaku ocjenu

**Prikaži rang** – ova postavka određuje hoće li odnos studenta u odnosu na ostatak polaznika biti prikazan pored svake stavke koja se ocjenjuje.

**Potpuno skrivaj ako sadrži skrivene stavke** – ova postavka određuje hoće li se ukupna ocjena, koja sadrži skrivene stavke, prikazati studentima ili zamijeniti znakom minusa (-). Ako će biti prikazana, moguće je odrediti hoće li u izračun biti uključene ili isključene skrivene stavke. Ako su skrivene stavke isključene iz izračuna, ukupna ocjena bit će drugačija od one koju vidi nastavnik u popisu ocjena, jer su njemu vidljive i skrivene stavke. Ako su skrivene stavke prikazane, studenti će moći izračunati ocjenu za skrivenu stavku.

Izveštaj o studentu

Prikaži rang

Zadano (Skrij)

Prikaži postotak

Zadano (Skrij)

Prikaži ocjene

Zadano (Prikaži)

Prikaži povratne informacije

Zadano (Prikaži)

Prikaži pondere

Zadano (Prikaži)

Prikaži prosjek

Zadano (Skrij)

Prikaži slovne oznake

Zadano (Skrij)

Prikaži ukupni doprinos u e-kolegiju

Zadano (Prikaži)

Prikaži opsege

Zadano (Prikaži)

Decimalne točke opsega

0

Prikaži skrivene elemente

Prikaži sve skrivene

Potpuno skrivaj ako sadrži skrivene stavke

Zadano (Skrij)

Spremi promjene
Odustani

Slika: Postavke ocjena e-kolegija

**Prikaži rang** – ova postavka određuje hoće li odnos studenta u odnosu na ostatak polaznika biti prikazan pored svake stavke koja se ocjenjuje.

**Prikaži postotak** – ova postavka određuje je li prikazana postotna vrijednost svake stavke koja se ocjenjuje.

**Prikaži ocjene** – skrivaj/prikaži ocjene studentima.

**Prikaži povratne informacije** – skrivaj/prikaži povratne informacije studentima.

**Prikaži pondere** – skrivaj/prikaži pondere studentima.

**Prikaži prosjek** – skrivaj/prikaži stupac s prosjekom.

**Prikaži slovne oznake** – skrivaj/prikaži slovne ocjene studentima.

**Prikaži ukupni doprinos u kolegiju** – skrivaj/prikaži ukupni doprinos u e-kolegiju studentima.

**Prikaži opsege** – skrivaj/prikaži raspon bodova za svaku stavku i kategoriju.

**Decimalne točke opsega** – broj decimalnih mjesta za prikaz raspona bodova svake stavke/kategorije.

**Prikaži skrivene elemente** – postavka koja određuje je li skrivena stavka koja se ocjenjuje skrivena u potpunosti ili je naziv te stavke vidljiv studentima.








**Potpuno skrivaj ako sadrži skrivene stavke** – ova postavka određuje hoće li se ukupna ocjena koja sadrži skrivene stavke prikazati studentima ili će se zamijeniti znakom minusa (-). Ako će biti prikazana, moguće je odrediti hoće li u izračun biti uključene ili isključene skrivene stavke. Ako su skrivene stavke isključene iz izračuna, ukupna ocjena bit će drugačija od one koju vidi nastavnik u popisu ocjena, jer su njemu vidljive i skrivene stavke. Ako su skrivene stavke prikazane, studenti će moći izračunati ocjenu za skrivenu stavku.

## Postavke: Izveštaj nastavnika

Broj studenata koji će se prikazivati na jednoj stranici te mogućnosti koje će se uključiti u izvještaj nastavnika mogu se podesiti u opciji **Postavke: Izveštaj nastavnika**.

Njima se pristupa u padajućemu izborniku u gornjem lijevom kutu ili kroz blok *Administracija* → *Administracija ocjena* → *Kategorije i stavke* → **Postavke: Izvještaj nastavnika**.

▼ Izmjena prikaži/skrij

Prikaži izračun		Zadane postavke (Da) ▾
Prikaži ikone prikaži/skrij		Da ▾
Prikaži stupac s prosjekom		Zadane postavke (Da) ▾
Prikaži ikone lokota		Da ▾
Prikaži profilnu sliku korisnika		Zadane postavke (Da) ▾
Prikaži ikone aktivnosti		Zadane postavke (Da) ▾
Prikaži raspone		Zadane postavke (Ne) ▾
Prikaži ikonu za analizu ocjena		Zadane postavke (Da) ▾

Slika: Postavke Izvještaj nastavnika

**Prikaži izračun** – ako je omogućeno dok su omogućene izmjene, ikona kalkulatora prikazuje se uz svaku stavku i kategoriju s uputama koje se prikazuju kada se mišem prijeđe preko izračunatih stavki i vizualnim pokazateljem da je stupac izračunat.

**Prikaži ikonu prikaži/skrij** – ako je omogućeno, prilikom uređivanja ocjena, bit će prikazana ikona prikaži/sakrij pored svake ocjene, kojom se podešava vidljivost studentima.

**Prikaži stupac s prosjekom** – ako je postavka uključena, izvještaj nastavnika sadržavat će dodatni red s prikazanim prosjekom za svaku kategoriju i svaku stavku koja se ocjenjuje.

**Prikaži ikone lokota** – ako je omogućeno dok su omogućene izmjene, ikona za zaključavanje /otključavanje ocjena je prikazana. Na ovaj način može se kontrolirati hoće li ocjena automatski biti promijenjena ako se promijeni u pripadajućoj aktivnosti.

**Prikaži profilnu sliku korisnika** – ako je omogućeno, kraj imena studenta prikazivat će se i njegova profilna slika.

**Prikaži ikone aktivnosti** – ako je omogućeno, pored naziva aktivnosti prikazivat će se i ikona aktivnosti.

**Prikaži raspone** – uključivanjem ove postavke, izvještaj nastavnika sadržavat će i dodatni red s prikazanim rasponom za svaku kategoriju i svaku stavku koja se ocjenjuje.

**Prikaži ikonu za analizu ocjena** – ako aktivnost to podržava, ikona za analizu ocjena vodi na stranicu s detaljnijim objašnjenjem ocjene i postupka ocjenjivanja.

Posebni redovi

Prikaži manje...

Vrsta prikazanog raspona
Zadane postavke (Naslijeđeno)

Broj decimala prikazan u opsegu
Zadane postavke (Naslijeđeno)

Vrsta prikaza stupaca sa srednjim ocjenama
Zadane postavke (Naslijeđeno)

Broj decimala u stupcu sa srednjim ocjenama
Zadane postavke (Naslijeđeno)

Ocjene odabrane za računanje prosjeka
Zadane postavke (Polja sa upisanim ocjenama)

Prikaži broj ocjena u prosjecima
Zadane postavke (Ne)

Općenito

Brzo ocjenjivanje
Zadane postavke (Da)

Prikaži brzu povratnu informaciju
Da

Broj studenata po stranici

Pokaži samo aktivne studente
Zadane postavke (Da)

Prikaži manje...

Položaj izračuna
Zadane postavke (Zadnji)

Omogući AJAX
Zadane postavke (Da)

Spremi promjene
Odustani

Slika: Postavke Izvještaj nastavnika

**Vrsta prikazanog raspona** – ova postavka određuje hoće li raspon biti prikazan kao brojevi, postotci ili slova, ili je način prikaza za kategoriju ili stavku već određen (naslijeđen).

**Broj decimala prikazanih u opsegu** – ova postavka određuje broj decimalnih mjesta koja će se prikazati za svaki raspon ili će se primijeniti zadane vrijednosti za prikaz u svakoj kategoriji i stavki koja se ocjenjuje.

**Vrsta prikaza stupac srednjih ocjena** – ova postavka određuje hoće li se prosjek prikazati kao broj, postotak ili slovo, ili će se koristiti postavka za prikaz ocjene za cijelu kategoriju.

**Broj decimala u stupcu sa srednjim ocjenama** – ova postavka određuje broj decimalnih mjesta koja će biti prikazana za svaki prosjek ili u slučajevima kada se koristi prikaz decimalnih mjesta za kategoriju ocjena.

**Ocjene odabrane za računanje prosjeka** – ova postavka određuje hoće li polja bez upisanih ocjena biti obuhvaćena u izračun prosjeka za svaku kategoriju odnosno stavku koja se ocjenjuje.

**Prikaži broj ocjena u prosjecima** – ako je omogućeno, broj ocjena upotrijebljenih u izračunu srednje vrijednosti prikazan je u zagradama za svaku srednju vrijednost.

**Brzo ocjenjivanje** – ako je omogućeno, dok su omogućene izmjene, uz svaku se ocjenu pojavljuje okvir za unos teksta koji omogućuje uređivanje više ocjena u isto vrijeme. Nakon odabira gumba za spremanje, promijenjene ocjene bit će istaknute drugom bojom.

**Prikaži brzu povratnu informaciju** – ako je omogućeno dok su omogućene izmjene, pored svake ocjene prikazuje se okvir s točkastim rubom za unos povratne informacije kako bi se više ocjena moglo editirati u isto vrijeme. Nakon odabira gumba za spremanje, promjene su i vizualno istaknute.

**Broj studenata po stranici** – ova mogućnost određuje broj prikazanih studenata na pojedinoj stranici u izvještaju nastavnika.

**Pokaži samo aktivne studente** – ova postavka određuje hoće li u izvještaju ocjena biti prikazani samo aktivni upisani korisnici. Ako je omogućeno, suspendirani korisnici neće biti prikazani u izvještaju ocjena.

**Omogući AJAX** – dodaje AJAX funkcionalnosti izvještaju o ocjenama, pojednostavljujući i ubrzavajući uobičajene operacije. Ovisi o postavkama uključivanja JavaScripta na razini korisnikova preglednika.

