

# Merlin 21/22 Umetanje riječi (Gapfill)

Vrsta pitanja **Umetanje riječi (Gapfill)** slična je **Cloze** vrsti pitanja, ali s jednostavnijom sintaksom izrade pitanja. Pitanje može biti postavljeno u obliku teksta s praznim poljima, a u pitanje je moguće umetnuti i tablicu.

Tri su moguća načina prikaza odgovora:

- **upisivanje pojma u prazno polje**

**Pitanje 1**  
Preostalo pokušaja: 1  
Broj bodova od 3,00

U prazno polje upišite naziv glavnog grada.





Glavni grad Italije je , Njemačke  a Austrije .

Provjeri

Slika: Primjer pitanja upisivanje pojma u prazno polje u tekstu

**Pitanje 1**  
Preostalo pokušaja: 1  
Broj bodova od 4,00

Upišite naziv aktivnosti uz pripadajuću ikonu.

Ikona	Opis
	<input type="text"/>
	<input type="text"/>
	<input type="text"/>
	<input type="text"/>

Slika: Primjer pitanja upisivanje pojma u prazno polje u tablici

- **odabir pojma iz padajućeg izbornika**

**Pitanje 1**  
Preostalo pokušaja: 1  
Broj bodova od 3,00

Iz padajućeg izbornika odaberite naziv glavnog grada.

Glavni grad Italije je , Njemačke  a Austrije .

Provjeri

Rim  
Graz  
Frankfurt  
Beč  
Berlin  
Milano

Slika: Primjer pitanja odabir pojma iz padajućeg izbornika u tekstu



U tekstu pitanja točni pojmovi upisuju se unutar **znakova delimitera** (npr. uglate zagrade []).  
 Primjer: „Glavni grad Italije je [Rim], Njemačke [Berlin], a Austrije [Beč]“. Na mjestu upisanog pojma unutar uglatih zagrada korisniku će se prikazati prazno polje ili padajući izbornik (ovisno o tome koja je mogućnost prikaza odgovora odabrana u postavkama pitanja u polju **Prikaži odgovore**).

Kada se u pitanju nalazi tablica, sve tražene pojmove moguće je upisati unutar uglatih zagrada odvojeno logičkim operatorom ILI (|) te isto ponoviti kroz sve ćelije odgovarajućeg stupca. Na taj način korisnik prilikom rješavanja pitanja pojmove može umetnuti u odgovarajući stupac nasumičnim redoslijedom.

Slika: Postavke naziva i teksta pitanja (tablica)

Odabirom dugmeta **Postavke praznina** moguće je upisati povratnu informaciju za točan odnosno netočan odgovor.

U polje **Distraktori** moguće je upisati dodatne netočne pojmove kako bi korisniku bilo otežano pronalaženje točnih odgovora. Netočni pojmovi upisuju se odvojeni zarezom, a mogu se primijeniti kod prikaza odgovora u padajućem izborniku ili postavljanje pojma na odgovarajuće mjesto („Prenesi i postavi“).



#### NAPOMENA

Funkcionalnost **Postavke praznina** dostupna je samo kod korištenja **Atto HTML uređivača teksta**.

Slika: Postavke odgovora na pitanje

Padajući izbornik **Znakovi delimiteri** omogućava odabir znaka kojim se odvajaju polja ([], {}, ##, @@).

U padajućem izborniku **Prikaži odgovore** moguće je odabrati između tri vrste prikaza odgovora:

- prenesi i postavi
- prazno polje
- padajući izbornik.

Ako je polje **Fiksna veličina polja** označeno, sva polja za unos odgovora bit će iste veličine odnosno veličina polja će se prilagoditi najdužem odgovoru.

Kod vrste prikaza odgovora **Prenesi i postavi**, moguće je odabrati polje **Upotrijebi jednom element koji se prenosi** i tada će se pojedini element nakon postavljanja na predviđeno mjesto ukloniti s popisa elemenata koji se mogu iskoristiti. Ukoliko ova mogućnost nije označena, elemente je moguće višekratno prenositi i postavljati u polja za odgovor te će svi elementi biti stalno dostupni na popisu.

Ako je polje **Odgovori nakon teksta** označeno, pojmovi koje je potrebno postaviti na odgovarajuće mjesto metodom „Prenesi i postavi“ bit će smješteni ispod, a ne iznad teksta pitanja.

Kod pitanja koja se odnose na HTML korisno je označiti polje **Onemogući REGEX** kako bi se simboli (npr. <, \*) mogli koristiti u doslovnom značenju, a ne u smislu regularnih izraza.

Ako je polje **Slovo kao savjet** označeno, moguće je u sekciji **Kombinirana povratna informacija** upisati npr. prvo slovo točnog odgovora, kao savjet korisniku nakon netočnog odgovora.

Ako je polje **Bez duplikata** označeno, bodovat će se samo jedinstveni odgovori. Ova mogućnost korisna je kod pitanja s tablicom gdje se isti pojam može više puta unijeti, pri čemu će se samo prvi uneseni pojam bodovati, a ostali dupli pojmovi iako označeni kao točni, neće donijeti bodove.

Ako je polje **Veličina slova je bitna** označeno, kao točan odgovor priznat će se samo onaj pojam koji je u potpunosti identičan pojmu kojeg je nastavnik upisao u pitanju. Na primjer, ako je nastavnik u pitanju upisao [Merlin], kao točni odgovori neće biti priznati pojmovi „merlin“ ili „MERLIN“.

Slika: Povratne informacije kod točnog, djelomično točnog i netočnog odgovora

U sekciji **Kombinirana povratna informacija** omogućeno je upisivanje povratne informacije za bilo koji točan, djelomično točan ili netočan odgovor.

Slika: Postavke za višestruke pokušaje rješavanja

U sekciji **Postavke za višestruke pokušaje rješavanja** moguće je odabrati postotak kaznenih bodova za svaki netočan odgovor.

Kod ponovnog pokušaja rješavanja istog pitanja broj osvojenih bodova umanjit će se za odabrani postotak.

