
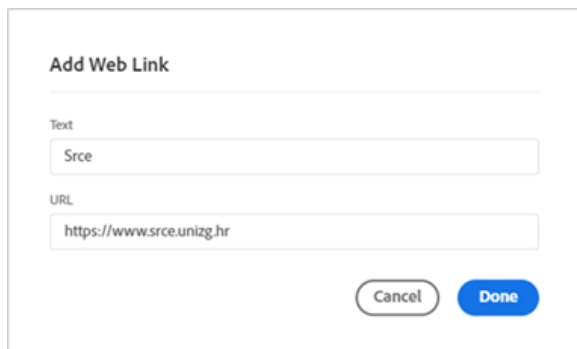


# Web Links (Poveznice)

Izbornik  Pods → Web Links → Add New Web Links


Popis poveznica koje će biti vidljive sudionicima *webinara*, a predavač će se njima koristiti za raspravu ili kao dodatnim informacijama, može se organizirati pomoću bloka **Web Links**.

Poveznica se u bloku **Web Links** može dodati odabirom dugmeta  ili poveznice **Add Link**.



A dialog box titled "Add Web Link". It contains two input fields: "Text" with the value "Srce" and "URL" with the value "https://www.srce.unizg.hr". At the bottom right, there are two buttons: "Cancel" and "Done".

Slika: Upis URL-adrese

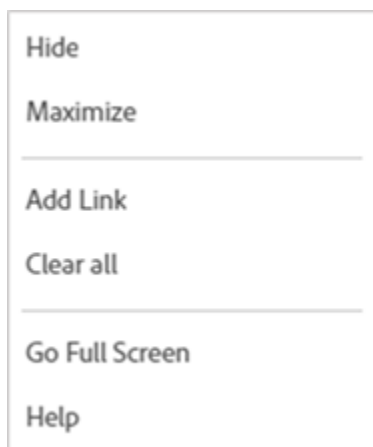
U bloku se odabirom naziva poveznice, a potom i ikone , svim sudionicima otvara internetski preglednik s odabranom stranicom.



A list titled "POVEZNICE" with a plus icon and a menu icon at the top right. The list contains five items: "1. Srce", "2. CEU", "3. E-portfolio", "4. Webinari", and "5. Merlin". The item "2. CEU" is highlighted with a black border. At the bottom, there is a URL "https://www.srce.unizg.hr/ceu" and a mouse cursor icon.

Slika: Popis poveznica na internetske stranice

Sudionici poveznicu mogu kopirati odabirom ikone  koja postaje dostupna prelaskom pokazivača miša preko poveznice.



Slika: Postavke bloka Web *Links*

Izbornik  **Pod Options :**

- **Add Link** – dodavanje poveznice
- **Clear all** – brisanje svih poveznica.

