
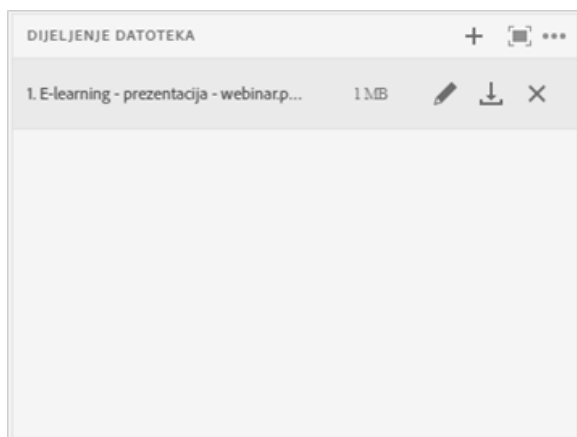


Files (Datoteke)

Izbornik  Pods → Files → **Add New File Share**

Blok **Files** omogućava postavljanje datoteka na radnu površinu sobe. Datoteke se postavljaju u blok odabirom dugmeta  ili poveznice **Add file**:



- **Uploaded Files** – datoteke postavljene u sustav za *webinare*
- **Shared Content** – datoteke koje je postavio administrator, a dostupne su svim korisnicima
- **Browse My Computer** – pretraživanje lokalnog računala ili prijenosnih memorija.





Slika: Odabir datoteke za dijeljenje

Datoteku je moguće postaviti u blok i metodom Povuci i ispusti.

Domaćin i predavač mogu postavljati datoteke u sobu za *webinare*.

Odabirom ikone  postavljenoj datoteci moguće je promijeniti naziv, a odabirom ikone  izbrisati je s popisa. Ikone su dostupne prelaskom pokazivača miša preko naziva datoteke.

Sudionik datoteku iz bloka **Share** može preuzeti na svoje računalo odabirom ikone **Download**  koja postaje dostupna prelaskom pokazivača miša preko naziva datoteke.



Slika: Postavke bloka *Files*

Izbornik  **Pod Options:**

- ***Download All*** – preuzimanje svih datoteka
- ***Clear All*** – brisanje svih datoteka.

