
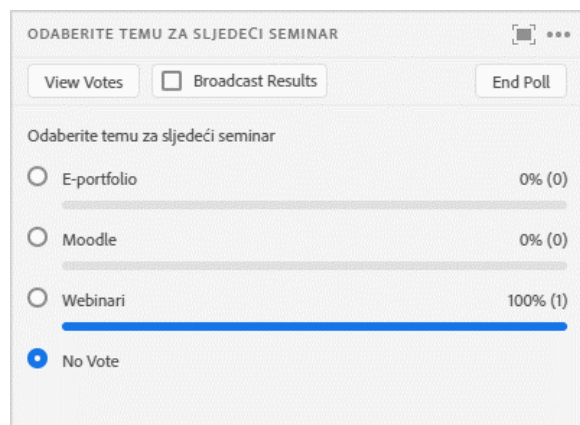


# Poll (Anketa)

Izbornik  Pods → Poll → **Add New Poll**

Blok **Poll** omogućava izradu pitanja ili ankete. Koristan je za dobivanje povratne informacije o predavanju, temi ili sadržaju sobe. Domaćin i predavač mogu izraditi anketu i odlučiti kako će i kada biti prikazana sudionicima *webinara*.



ODABERITE TEMU ZA SLJEDEĆI SEMINAR

View Votes ☐ Broadcast Results End Poll

Odaberite temu za sljedeći seminar

<input type="radio"/> E-portfolio	0% (0)
<input type="radio"/> Moodle	0% (0)
<input type="radio"/> Webinari	100% (1)
<input checked="" type="radio"/> No Vote	

Slika: Blok *Poll*

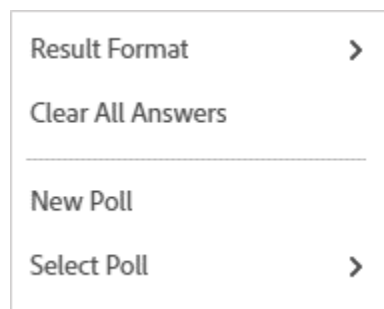
Mogućnosti u bloku **Poll**:

- **View Votes** – pregled rezultata ankete (vidljivo tek nakon što je netko glasovao)
- **Open Poll** – otvaranje ankete
- **End Poll** – zatvaranje ankete.

Kod izrade ankete moguće je izabrati između pitanja višestrukog odabira s jednim točnim odgovorom ili s više točnih odgovora te pitanja vrste kratki odgovor. Tekst pitanja upisuje se u polje **Question**, a odgovori se upisuju u polje **Answers (One per line)**.

Kod izrade pitanja višestrukog odabira s jednim točnim odgovorom ili pitanja višestrukog odabira s više točnih odgovora, svaki odgovor treba biti u zasebnom redu (odvojen tipkom *Enter*).

Rezultati ankete mogu biti vidljivi svim sudionicima, ako je uključena mogućnost **Broadcast Results**.



Result Format >

Clear All Answers

---

New Poll

Select Poll >

Slika: Postavke bloka *Poll*

Izbornik  **Pod Options** sadrži sljedeće mogućnosti:

- **Result Format** – način prikaza rezultata
- **Clear All Answers** – brisanje rezultata ankete

- **New Poll** – nova anketa
- **Select Poll** – odabir već postojeće ankete.

