

Pristup Adobe Connect centralnoj aplikaciji

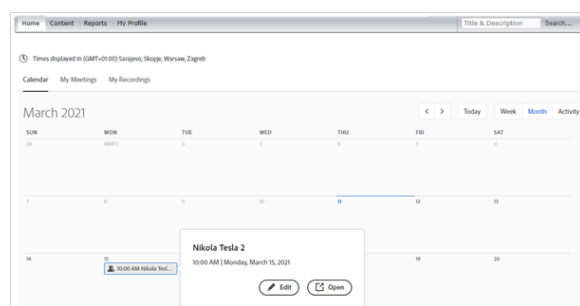
Početnoj stranici sustava za *webinare* korisnik može pristupiti odabirom poveznice **Ulazak u Adobe Connect centralnu aplikaciju** iz padajućega korisničkog izbornika.

Sučelje se sastoji od trake s izbornicima (*Home, Content, Meetings, Seminars, Reports, Administration i My Profile*) i prikazanoga izbornika **Home**.

Izbornik *Home*

Izbornik **Home** sadrži ove kartice:


- **Calendar** (kalendar)
- **My Meetings** (moji *webinari*)
- **My Recordings** (moje snimke).



Slika: Kartica *Home*

U kartici **Calendar** moguće je odabrati tjedni (*Week*) i mjesečni (*Month*) prikaz popisa *webinara* u koje je korisnik upisan. Popis svih aktivnosti spremljenih u kalendaru za odabrani mjesec prikazuje se odabirom mogućnosti **Activity**.




Aktivnostima se u kalendaru pristupa:

- u prikazu **Month/Week** – izravno, klikom miša na aktivnost u kalendaru i odabirom dugmeta **Open**
- u prikazu **Activity** – odabirom ikone  (**Open**) koje se prikaže nakon prelaska pokazivačem miša preko aktivnosti.

Odabirom pojedine aktivnosti u kalendaru i dugmeta **Edit** moguće je urediti postavke virtualne sobe.

Kartica **My Meetings** prikazuje sve sobe za *webinare* kojima korisnik ima pristup. Korisnik može dodatno pregledati sobe prema ulogama koje ima u njima (*host, presenter* ili *participant*).

Prelaskom pokazivača miša preko naziva sobe za *webinare* dostupne su tri ikone:

- **Information**  - osnovne informacije o odabranoj virtualnoj sobi
- **Edit**  - uređivanje postavki virtualne sobe
- **Launch**  - pokretanje virtualne sobe za *webinare*.



Slika: Kartica *My Meetings*

Kartica **My Recordings** sadrži vlastite snimke webinara.

Izbornik **My Profile**

Odabirom izbornika **My Profile** otvara se kartica **My Profile** u kojoj se prikazuju ime, prezime i adresa e-pošte korisnika. Ti podaci automatski se preuzimaju iz elektroničkoga identiteta u sustavu AAI@EduHr. U slučaju neispravnih podataka u profilu, treba se javiti administratoru sustava AAI@EduHr na svojoj ustanovi.

Korisnici lokalnih računa mogu promijeniti lozinku u kartici **Change My Password** (promijeni lozinku), dok korisnici elektroničkoga identiteta iz sustava AAI@EduHr ne mogu promijeniti lozinku, iako im sustav nudi tu mogućnost, jer je njihova lozinka definirana u sustavu AAI@EduHr.

Jezik i vremenska zona postavljaju se u kartici **Edit My Preferences**.

My Profile Change My Password Edit My Preferences My Audio Profiles My Audio Providers Group Memberships Organization	
User Information	
First Name	Ime
Last Name	Prezime
E-mail	nastavnik@srce.hr

Slika: Kartica **My Profile**

Poveznica **Help** omogućava pristup sustavu pomoći kojim je olakšano snalaženje kroz sustav za *webinare*

Informacije o *webinarima*, snimkama *webinara* i datotekama koje su postavljene u sustav pretražuju se u polju **Search**. Osim po nazivu pretraživanje je dodatno moguće prema autoru ili prema ključnim riječima iz sadržaja.

srce		Help Logout User Profile	
Home	Calendar	My Profile	Help
You are logged in as SRCE (SRCE) Logout User Profile			
Calendar My Meetings My Recordings			
All	Host	Participant	Created by me
NAME	START DATE	URL	ROLE
CEO webinar	2020/02/24 14:00	View webinar	Presenter

Slika: Gornji desni kut sučelja

