

Pristup Adobe Connect centralnoj aplikaciji

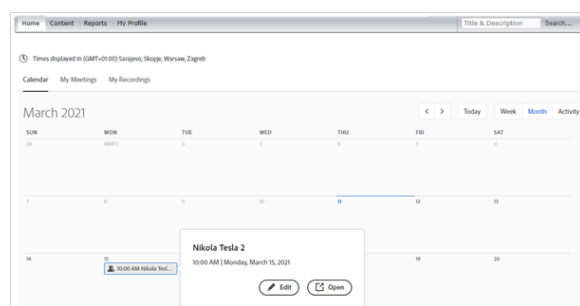
Početnoj stranici sustava za *webinare* korisnik može pristupiti odabirom poveznice **Ulazak u Adobe Connect centralnu aplikaciju** iz padajućega korisničkog izbornika.

Sučelje se sastoji od trake s izbornicima (*Home, Content, Meetings, Seminars, Reports, Administration i My Profile*) i prikazanoga izbornika **Home**.

Izbornik *Home*

Izbornik **Home** sadrži ove kartice:


- **Calendar** (kalendar)
- **My Meetings** (moji *webinari*)
- **My Recordings** (moje snimke).



Slika: Kartica *Home*

U kartici **Calendar** moguće je odabrati tjedni (*Week*) i mjesečni (*Month*) prikaz popisa *webinara* u koje je korisnik upisan. Popis svih aktivnosti spremljenih u kalendaru za odabrani mjesec prikazuje se odabirom mogućnosti **Activity**.




Aktivnostima se u kalendaru pristupa:

- u prikazu **Month/Week** – izravno, klikom miša na aktivnost u kalendaru i odabirom dugmeta **Open**
- u prikazu **Activity** – odabirom ikone  (**Open**) koje se prikaže nakon prelaska pokazivačem miša preko aktivnosti.

Odabirom pojedine aktivnosti u kalendaru i dugmeta **Edit** moguće je urediti postavke virtualne sobe.

Kartica **My Meetings** prikazuje sve sobe za *webinare* kojima korisnik ima pristup. Korisnik može dodatno pregledati sobe prema ulogama koje ima u njima (*host, presenter* ili *participant*).

Prelaskom pokazivača miša preko naziva sobe za *webinare* dostupne su tri ikone:

- **Information**  - osnovne informacije o odabranoj virtualnoj sobi
- **Edit**  - uređivanje postavki virtualne sobe
- **Launch**  - pokretanje virtualne sobe za *webinare*.



Slika: Kartica *My Meetings*

Kartica **My Recordings** sadrži vlastite snimke webinara.

Izbornik **My Profile**

Odabirom izbornika **My Profile** otvara se kartica **My Profile** u kojoj se prikazuju ime, prezime i adresa e-pošte korisnika. Ti podaci automatski se preuzimaju iz elektroničkoga identiteta u sustavu AAI@EduHr. U slučaju neispravnih podataka u profilu, treba se javiti administratoru sustava AAI@EduHr na svojoj ustanovi.

Korisnici lokalnih računa mogu promijeniti lozinku u kartici **Change My Password** (promijeni lozinku), dok korisnici elektroničkoga identiteta iz sustava AAI@EduHr ne mogu promijeniti lozinku, iako im sustav nudi tu mogućnost, jer je njihova lozinka definirana u sustavu AAI@EduHr.

Jezik i vremenska zona postavljaju se u kartici **Edit My Preferences**.

| | |
|---|-------------------|
| My Profile Change My Password Edit My Preferences My Audio Profiles My Audio Providers Group Memberships Organization | |
| User Information | |
| First Name | Ime |
| Last Name | Prezime |
| E-mail | nastavnik@srce.hr |

Slika: Kartica **My Profile**

Poveznica **Help** omogućava pristup sustavu pomoći kojim je olakšano snalaženje kroz sustav za *webinare*

Informacije o *webinarima*, snimkama *webinara* i datotekama koje su postavljene u sustav pretražuju se u polju **Search**. Osim po nazivu pretraživanje je dodatno moguće prema autoru ili prema ključnim riječima iz sadržaja.

| | | | |
|--|------------------|------------------------------|---------------|
| srce | | Help Logout User Profile | |
| Home | Calendar | My Profile | Help |
| You are logged in as SRCE (SRCE) Logout User Profile | | | |
| Calendar My Meetings My Recordings | | | |
| All | Host | Participant | Created by me |
| NAME | START DATE | URL | ROLE |
| CEO webinar | 2020/02/24 14:00 | View webinar | Presenter |

Slika: Gornji desni kut sučelja

