

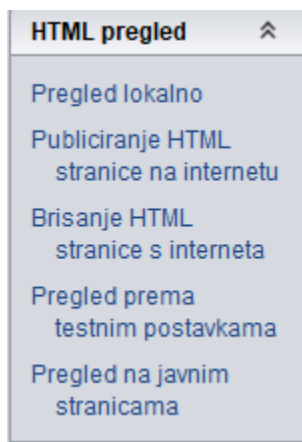
HTML pregled - Akademski kalendar

Pomoću opcije HTML pregled moguće je prikazati akademski kalendar na stranicama modula Visoka učilišta.



Novi modul [Visoka učilišta](#) zamijenio je ISVU stranice na kojima je bilo moguće publicirati nastavni program.

Pritiskom na gumb *HTML* u traci alata otvara se izbornik na slici koji omogućuje pregled nastavnog programa u HTML obliku, te njegovo postavljanje na stranice modula Visoka učilišta.

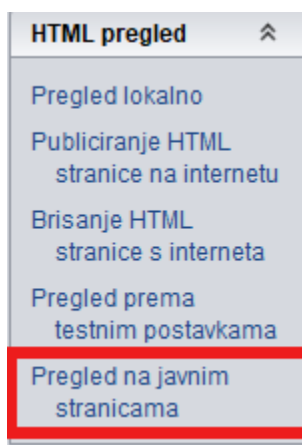


Slika 1. HTML pregled

Evidentirani podaci o akademsko kalendaru svih ustanova koje su u ISVU, mogu se vidjeti u modulu Visoka učilišta, s tim da svako visoko učilište definira koje podatke želi prikazivati na stranicama modula Visoka učilišta u mo

Dvije su različite opcije vezane uz HTML pregled.

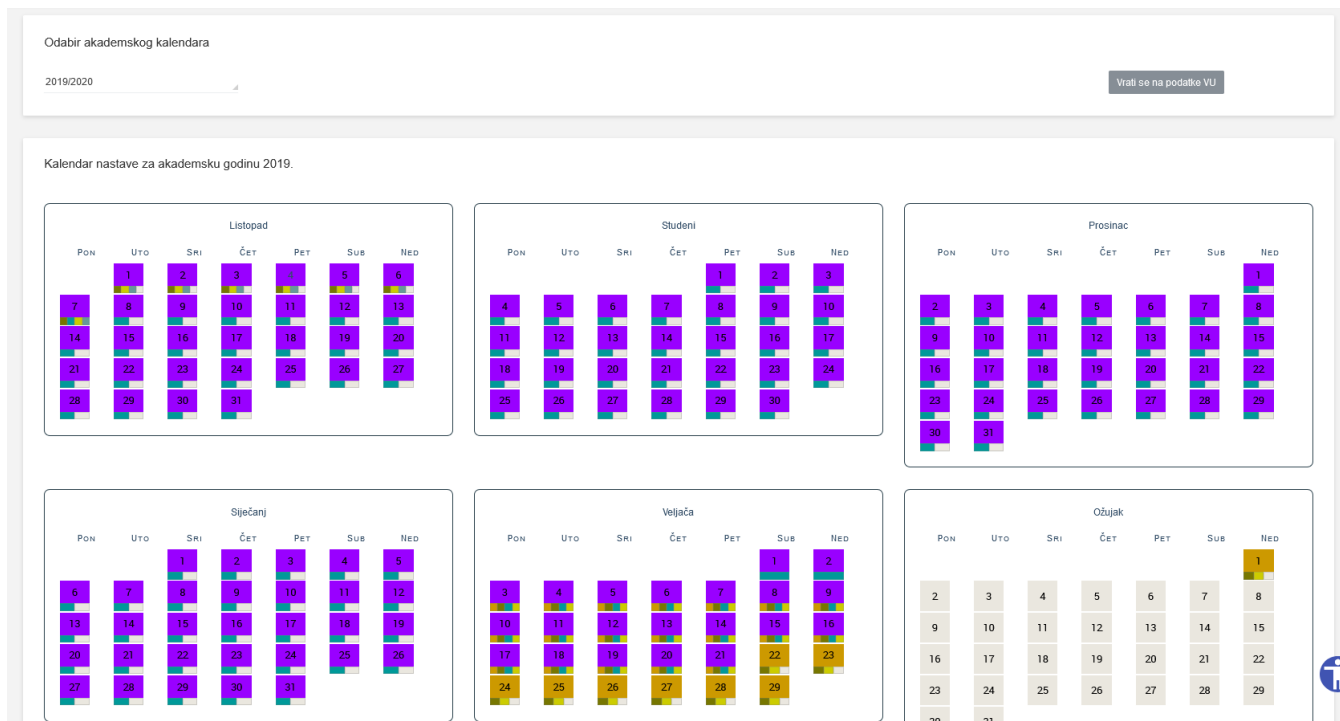
Opcija **HTML pregled na javnim stranicama**, namijenjena je pristupu na javne stranice modula Visoka učilišta.



Slika 2. HTML pregled na javnim stranicama

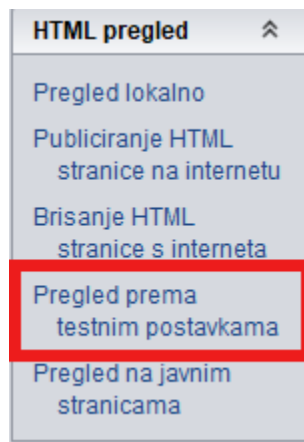
Odabirom ove opcije prikazuje se stranica akademskog kalendara ustanove na kojoj korisnik ima dozvolu za rad. Priikazani podaci ovise o parametrima definiranim u modulu *ISVU Admin Koordinator* - izbornik *Administracija*- prozor [Parametri pregleda nastavnog programa](#) - parametri koji se primjenjuju na Javne stranice). Tamo se definira prikazuje li se nastavni program i od koje akademske godine.

Nakon što se učita stranica modula Visoka učilišta, pomoću opcije Akademski kalendar, moguće je pregledati podatke o definiranom akademskom kalendaru.



Slika 3. Početna stranica nakon odabira opcije HTML pregled na javnim stranicama

Opcija **HTML pregled prema testnim** postavkama, namijenjena je testnoj provjeri podataka, koji neće biti javno dostupni.

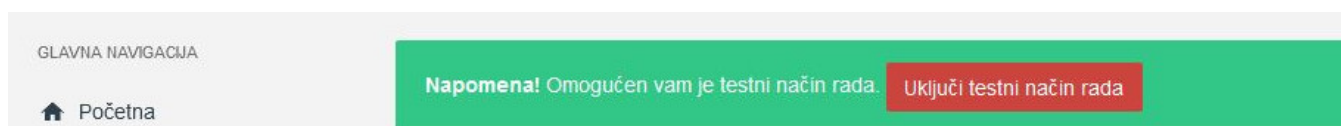


Slika 4. HTML pregled prema testnim postavkama



Važno je naglasiti kako se prilikom odabira opcije HTML pregled prema testnim postavkama, kreira privremeni "token" (koji vrijedi 24h) preko kojeg korisnik može pristupiti stranicama. Kako bi se omogućilo kreiranje tokena i pristup stranicama, u postavkama preglednika koji se koristi, trebaju biti omogućeni kolačići (cookies) jer se tamo zapisuje privremeni token. U isto vrijeme može biti aktivan samo jedan token. Nakon 24 h token prestjeće vrijediti te korisnik mora ponoviti proceduru kako bi dobio novi token.

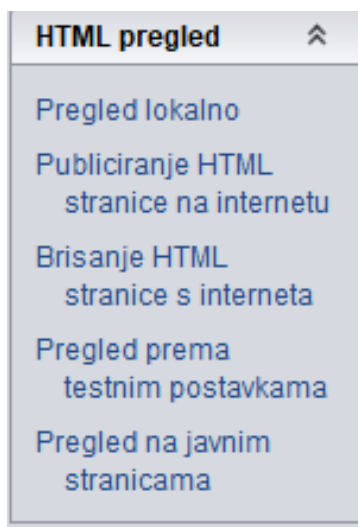
Izgled početne stranice razlikuje se od izgleda javne stranice jer se korisnicima prikazuje obavijest kako koriste testni način rada.



Slika 5. Prikaz početne stranice nakon odabira opcije TML pregled prema testnim postavkama

Pregled lokalno

Kalendar je moguće snimiti i lokalno preko istoimene opcije u izborniku HTML pregled.



Slika 6. Pokretanje akcije HTML pregled

Na donjoj slici prikazan je **kalendar u HTML obliku**. Na vrhu dokumenta je prikazan naziv visokog učilišta i akademska godina za koju se generira akademski kalendar.

Filozofski fakultet, Sveučilište u Zagrebu, Kalendar nastave za akademsku godinu 2018.

	Listopad					Studeni					Prosinac					
PO	1.	8.	15.	22.	29.		5.	12.	19.	26.		3.	10.	17.	24.	31.
UT	2.	9.	16.	23.	30.		6.	13.	20.	27.		4.	11.	18.	25.	
SR	3.	10.	17.	24.	31.		7.	14.	21.	28.		5.	12.	19.	26.	
ČE	4.	11.	18.	25.		1.	8.	15.	22.	29.		6.	13.	20.	27.	
PE	5.	12.	19.	26.		2.	9.	16.	23.	30.		7.	14.	21.	28.	
SU	6.	13.	20.	27.		3.	10.	17.	24.		1.	8.	15.	22.	29.	
NE	7.	14.	21.	28.		4.	11.	18.	25.		2.	9.	16.	23.	30.	
	Siječanj					Veljača					Ožujak					
PO		7.	14.	21.	28.		4.	11.	18.	25.		4.	11.	18.	25.	
UT	1.	8.	15.	22.	29.		5.	12.	19.	26.		5.	12.	19.	26.	
SR	2.	9.	16.	23.	30.		6.	13.	20.	27.		6.	13.	20.	27.	
ČE	3.	10.	17.	24.	31.		7.	14.	21.	28.		7.	14.	21.	28.	
PE	4.	11.	18.	25.		1.	8.	15.	22.		1.	8.	15.	22.	29.	
SU	5.	12.	19.	26.		2.	9.	16.	23.		2.	9.	16.	23.	30.	
NE	6.	13.	20.	27.		3.	10.	17.	24.		3.	10.	17.	24.	31.	
	Travanj					Svibanj					Lipanj					
PO	1.	8.	15.	22.	29.		6.	13.	20.	27.		3.	10.	17.	24.	
UT	2.	9.	16.	23.	30.		7.	14.	21.	28.		4.	11.	18.	25.	
SR	3.	10.	17.	24.		1.	8.	15.	22.	29.		5.	12.	19.	26.	
ČE	4.	11.	18.	25.		2.	9.	16.	23.	30.		6.	13.	20.	27.	
PE	5.	12.	19.	26.		3.	10.	17.	24.	31.		7.	14.	21.	28.	
SU	6.	13.	20.	27.		4.	11.	18.	25.		1.	8.	15.	22.	29.	
NE	7.	14.	21.	28.		5.	12.	19.	26.		2.	9.	16.	23.	30.	
	Srpanj					Kolovoz					Rujan					
PO	1.	8.	15.	22.	29.		5.	12.	19.	26.		2.	9.	16.	23.	30.
UT	2.	9.	16.	23.	30.		6.	13.	20.	27.		3.	10.	17.	24.	
SR	3.	10.	17.	24.	31.		7.	14.	21.	28.		4.	11.	18.	25.	
ČE	4.	11.	18.	25.		1.	8.	15.	22.	29.		5.	12.	19.	26.	
PE	5.	12.	19.	26.		2.	9.	16.	23.	30.		6.	13.	20.	27.	
SU	6.	13.	20.	27.		3.	10.	17.	24.	31.		7.	14.	21.	28.	
NE	7.	14.	21.	28.		4.	11.	18.	25.		1.	8.	15.	22.	29.	

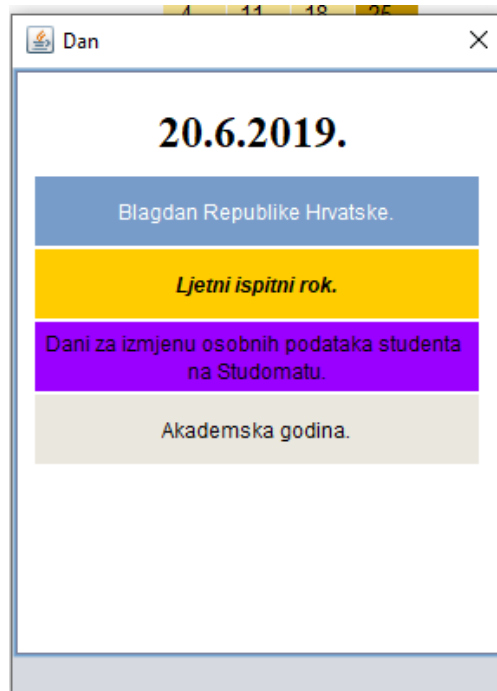
Slika 7. HTML pregled kalendara

Datumi na kalendaru su označeni fontom i bojama prema legendi kalendara, koja se može vidjeti na dnu HTML dokumenta, a izgleda ovako:

Legenda			
28.	Dan rektora.	28.	Blagdan Republike Hrvatske.
28.	Neradni dan u Republici Hrvatskoj.	28.	Neradni dan za visoko učilište.
28.	Dan visokog učilišta.	28.	Dan kvalitete visokog učilišta.
28.	Sjednica vijeća visokog učilišta.	28.	Kritični ispitni rok.
28.	Upis u tekuću akademsku godinu.	28.	Upis u sljedeću akademsku godinu.
28.	Zimski ispitni rok.	28.	Ljetni ispitni rok.
28.	Jesenski ispitni rok.	28.	Dodatni ispitni rok.
28.	Upis izbornih predmeta za tekuću akademsku godinu.	28.	Upis izbornih predmeta za sljedeću akademsku godinu.
28.	Upis izbornih i društvenih predmeta.	28.	Upis predmeta iz više nastavne godine (za tekuću ak. god.).
28.	Upis predmeta iz više nastavne godine (za sljedeću ak. god.).	28.	Upis na visoko učilište u tekuću akademsku godinu.
28.	Upis na visoko učilište u sljedeću akademsku godinu.	28.	Anketa na studomatu za tekuću ak. godinu.
28.	Anketa na studomatu za sljedeću ak. godinu.	28.	Ponovni upis predmeta na studentov zahtjev (tekuća ak.god.).
28.	Ponovni upis predmeta na studentov zahtjev (sljedeća ak.g.).	28.	Upis predmeta za studije s modelom prema preduvjetima (ljetni sem.).
28.	Dani otvorenih vrata.	28.	Praznik za studente.
28.	Dani za izmjenu osobnih podataka studenta na Studomatu.	28.	Održavanje nastave.
28.	Studenti bez upisnog lista u akademskoj godini mogu koristiti Studomat.	28.	Akademski godina.

Slika 8. Legenda

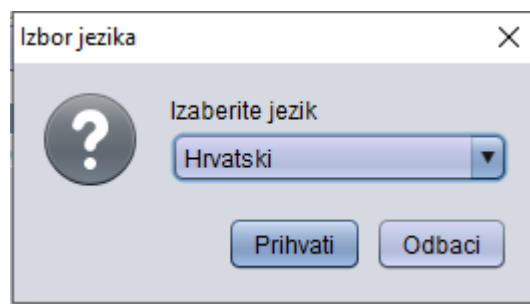
U HTML prikazu se za svaki datum mogu dobiti **dodatne informacije**, pritiskom lijeve tipke miša na određeni datum. Npr. ako se lijevom tipkom miša pritisne na datum 08. listopada (na kalendaru prikazanom na gornjoj slici), otvorit će se prozor s dodatnim obavijestima o tom datumu (Slika 15).



Slika 9. Detaljni pregled o danima definiranim za 08. 10. 2004.

Publiciranje HTML stranice na internetu

Kada se opišu dani u kalendaru, kalendar se može publicirati na internetu pritiskom na opciju *Kalendar*, a zatim odabirom opcije *Publiciranje HTML stranice na internetu*. Nakon pokretanja opcije, sustav će postaviti upit za izbor jezika na kojem će se izgenerirati akademski kalendar na internetu, na stranici www.isvu.hr. Nakon odabira jezika, pokrenut će se akcija publiciranja podataka o akademskom kalendaru na internetu.



Slika 10. Odabir jezika

Na [ISVU stranicama](http://www.isvu.hr) se može pronaći popis svih visokih učilišta koja koriste ISVU, a čiji se akademski kalendari i nastavni programi tamo već nalaze. U istom izborniku *Kalendar* može se pokrenuti opcija *brisanje HTML stranice na internetu*, ukoliko se objavljena stranica želi obrisati s ISVU stranica.

Ispis kalendara

Kada se opišu dani u kalendaru, kalendar se može ispisati pritiskom na opciju *Kalendar*, a zatim odabirom opcije *Pregled i ispis trenutno prikazanog zapisa*. Odabirom opcije *Pregled i ispis trenutno prikazanog zapisa* otvara se novi prozor u kojem je, na stranici A4 formata, prikazan kalendar za odabrano visoko učilište i akademsku godinu, kao na slici 11.

Ukoliko je odabrana opcija *Pregled i ispis svih dohvaćenih zapisa*, u pregledu sadržaja izvještaja prije ispisa bit će prikazani kalendari za sve zapise koji su dohvaćeni u gornjem okviru prozora *Akademski kalendar*.

Pregled sadržaja izvještaja prije ispisa

Whole Page Close

Sveučilište u Zagrebu
 Filozofski fakultet
Kalendar nastave za ak.godinu 2018/2019.

Listopada							Studnoga							Prosinca						
Po	1.	8.	15.	22.	29.			5.	12.	19.	26.			3.	10.	17.	24.	31.		
Ut	2.	9.	16.	23.	30.			6.	13.	20.	27.			4.	11.	18.	25.			
Sr	3.	10.	17.	24.	31.			7.	14.	21.	28.			5.	12.	19.	26.			
Če	4.	11.	18.	25.			1.	8.	15.	22.	29.			6.	13.	20.	27.			
Pe	5.	12.	19.	26.			2.	9.	16.	23.	30.			7.	14.	21.	28.			
Su	6.	13.	20.	27.			3.	10.	17.	24.			1.	8.	15.	22.	29.			
Ne	7.	14.	21.	28.			4.	11.	18.	25.			2.	9.	16.	23.	30.			

Siječnja							Veljače							Ožujka						
Po		7.	14.	21.	28.			4.	11.	18.	25.			4.	11.	18.	25.			
Ut	1.	8.	15.	22.	29.			5.	12.	19.	26.			5.	12.	19.	26.			
Sr	2.	9.	16.	23.	30.			6.	13.	20.	27.			6.	13.	20.	27.			
Če	3.	10.	17.	24.	31.			7.	14.	21.	28.			7.	14.	21.	28.			
Pe	4.	11.	18.	25.			1.	8.	15.	22.			1.	8.	15.	22.	29.			
Su	5.	12.	19.	26.			2.	9.	16.	23.			2.	9.	16.	23.	30.			
Ne	6.	13.	20.	27.			3.	10.	17.	24.			3.	10.	17.	24.	31.			

Travnja							Svibnja							Lipnja						
Po	1.	8.	15.	22.	29.			6.	13.	20.	27.			3.	10.	17.	24.			
Ut	2.	9.	16.	23.	30.			7.	14.	21.	28.			4.	11.	18.	25.			
Sr	3.	10.	17.	24.			1.	8.	15.	22.	29.			5.	12.	19.	26.			
Če	4.	11.	18.	25.			2.	9.	16.	23.	30.			6.	13.	20.	27.			
Pe	5.	12.	19.	26.			3.	10.	17.	24.	31.			7.	14.	21.	28.			
Su	6.	13.	20.	27.			4.	11.	18.	25.			1.	8.	15.	22.	29.			
Ne	7.	14.	21.	28.			5.	12.	19.	26.			2.	9.	16.	23.	30.			

Srpnja							Kolovoza							Rujna						
Po	1.	8.	15.	22.	29.			5.	12.	19.	26.			2.	9.	16.	23.	30.		
Ut	2.	9.	16.	23.	30.			6.	13.	20.	27.			3.	10.	17.	24.			
Sr	3.	10.	17.	24.	31.			7.	14.	21.	28.			4.	11.	18.	25.			
Če	4.	11.	18.	25.			1.	8.	15.	22.	29.			5.	12.	19.	26.			
Pe	5.	12.	19.	26.			2.	9.	16.	23.	30.			6.	13.	20.	27.			
Su	6.	13.	20.	27.			3.	10.	17.	24.	31.			7.	14.	21.	28.			
Ne	7.	14.	21.	28.			4.	11.	18.	25.			1.	8.	15.	22.	29.			

29. Blagdan Republike Hrvatske
 29. Upis u tekuću akademsku godinu
 28. Jesenski ispitni rok
 28. Ljetni ispitni rok

29. Zimski ispitni rok
 29. Upis predmeta za studije s modelom prema preduvjetima (ljetni is)
 29. Dani za izmjenu osobnih podataka studenta na Studomatu

Page 1 of 1 8.2681 x 11.693455 in

Slika 11. Pregled sadržaja izvještaja prije ispisa

Na vrhu stranice navedeno je visoko učilište i akademska godina za koju se generira kalendar. Na dnu stranice koja prikazuje kalendar nalazi se legenda, koja označava kojoj vrsti dana pripada pojedini datum na kalendaru. Ovisno o tome kako visoko učilište definira datume u kalendaru, neki dani se mogu preklapati. Za dane koji se preklapaju, kod prikaza kalendara, uzimat će se **boja onog dana koji ima viši prioritet**. Npr. najniži prioritet ima vrsta dana akademska godina (vidjeti u katalogu [Vrsta dana](#)), pa će datum koji je unutar akademske godine i ujedno npr. Dan rektora biti prikazan bojom kojom se prikazuje Dan rektora, jer Dan rektora ima viši prioritet.

[Like](#)Be the first to like this