

Merlin 20/21 Datoteka



Resurs Datoteka - animacija
(inačica 3.1)

Datoteka je resurs koji omogućava nastavniku postavljanje i uporabu datoteke izrađene u nekome vanjskom alatu kao nastavnoga materijala u e-kolegiju.

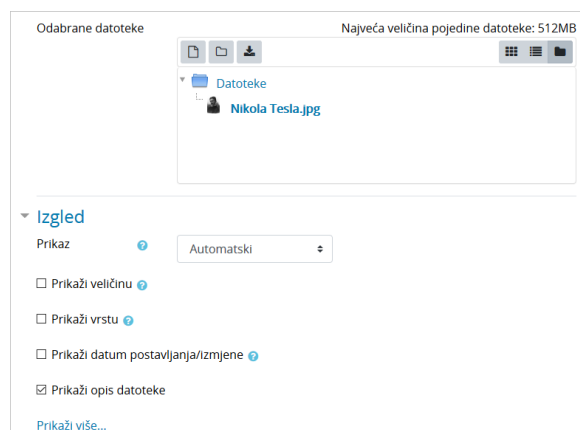
Datoteke se u sustav mogu postaviti pojedinačno preko resursa **Datoteka**, a nakon toga organizirati u mapu i prikazati studentima preko resursa **Mapa**.

Za dodavanje resursa **Datoteka** potrebno je odabrati:

Dodaj aktivnost ili resurs → **Datoteka**.

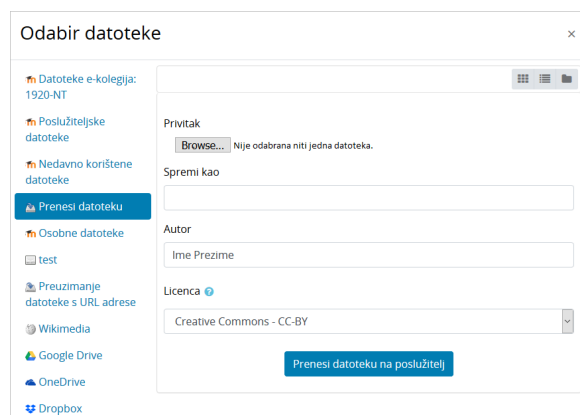
Osim preko resursa **Datoteka**, datoteku spremljenu lokalno na računalu moguće je postaviti izravno u temu na naslovnici e-kolegija, uporabom mogućnosti **Povuci i ispusti** (*Drag&Drop*), ako su u e-kolegiju omogućene izmjene.

Prijenos datoteke u sustav



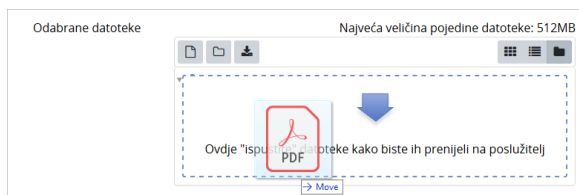
Slika: Prijenos datoteke u sustav

U sekciji **Općenito** u polju **Odabrane datoteke** potrebno je odabrati ikonu  (**Dodaj datoteku**) čime se otvara sučelje za odabir datoteka.



Slika: Sučelje za odabir datoteke


Ako je datoteka spremljena na računalu, nakon njezina odabira, potrebno je odabrati mogućnost **Prenesi datoteku na poslužitelj** ili željenu datoteku povuci u za to predviđen prostor (*Ovdje dovucite mišem datoteke koje želite dodati*) u sekciji **Općenito** u polju **Odabrane datoteke**.

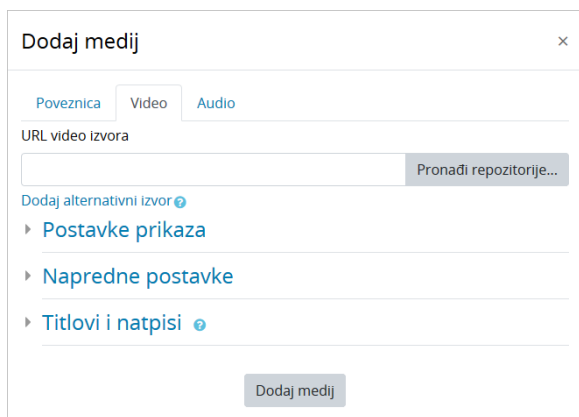


Slika: Prijenos datoteke metodom Povuci i ispusti

Datoteka se može odabrati iz **Osobnih datoteka**, repozitorija (GoogleDrive, Dropbox, Picasa) ili iz **Poslužiteljskih datoteka**, što nastavniku olakšava uporabu istih datoteka u više e-kolegija.

Kada želimo da se pored poveznice na datoteku prikazuje datum postavljanja/izmjene potrebno je u postavkama resursa **Datoteka** označiti polje **Prikaži datum postavljanja/izmjene**. Ova je mogućnost korisna kada se studentima želi ukazati na novu datoteku ili noviju inačicu postojećih nastavnih materijala.

Odabirom ikone **Medij**  prilikom dodavanja audio i video datoteke kroz Atto HTML uređivač teksta, dostupne su dodatne mogućnosti kao što su dodavanje alternativnih izvora, minijatura, titlova i natpisa te uređivanje postavki prikaza.



Slika: Dodatne mogućnosti kod dodavanja audio i video datoteke kroz Atto HTML uređivač teksta

[Alati za uređivanje teksta](#)

