

Merlin 20/21 Prijava u sustav

Sustavu Merlin pristupa se na *web* adresi merlin.srce.hr. Uporaba sustava Merlin moguća je nakon prijave putem elektroničkog identiteta u sustavu AAI@EduHr.

Elektronički identitet u sustavu AAI@EduHr ima oblik korisnicko.ime@ustanova.hr. Na primjer: ttomic@srce.hr. Za dodjelu elektroničkih identiteta u sustavu AAI@EduHr zadužene su kontakt-osobe za otvaranje elektroničkih identiteta u pojedinoj [matičnoj ustanovi](#).

Dobro došli na sustav za e-učenje Merlin
Virtualno okruženje za e-učenje u visokom obrazovanju
[Prijava s AAI@EduHr elektroničkim identitetom](#)
[Prijava kao gost](#)

Slika: Dugme za prijavu u sustav

U sustav Merlin prijavljuje se odabirom dugmeta **Prijava s AAI@EduHr elektroničkim identitetom** nakon čega se otvara prozor za upis korisničkoga imena i lozinke.


Slika: Upis korisničkih podataka za prijavu u sustav


Nakon uspješne prijave korisnik ima pristup vlastitoj početnoj stranici i upisanim e-kolegijima.

Kako je isključivo ustanova odgovorna za elektroničke identitete svojih nastavnika i studenata, u slučaju problema s lozinkom ili neispravnim podacima, potrebno je obratiti se osobama na ustanovi koje su ovlaštene za otvaranje elektroničkih identiteta.

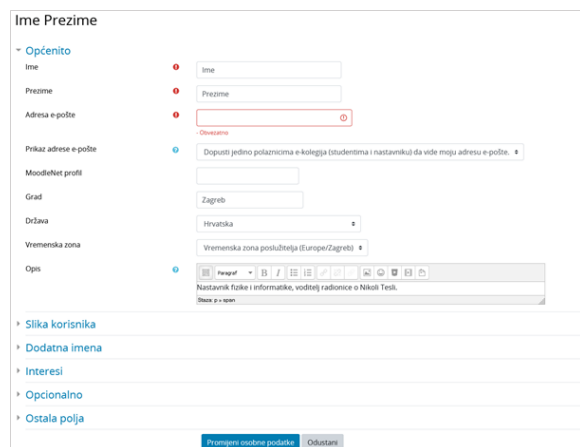
Prva prijava u sustav

Dodatni materijali

 [Prijava u sustav Merlin - animacija \(inačica 3.9\)](#)

 [Prijava u sustav Merlin - brza pomoć](#)

Pri prvoj prijavi u sustav Merlin potrebno je upisati adresu e-pošte, ako već nije upisana. Nije obavezno da adresa e-pošte bude iz sustava AAI@EduHr, ali je važno da se redovito pregledava.



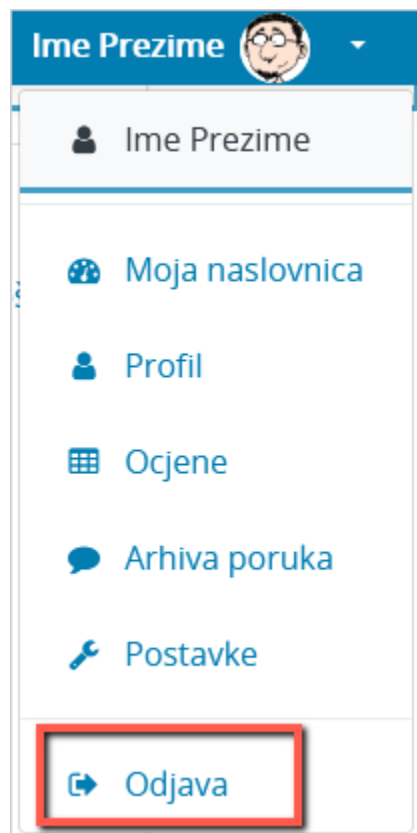
The screenshot shows a web form for editing a user profile. The form is titled 'Ime Prezime' and has a sidebar with navigation links: 'Općenito', 'Slika korisnika', 'Dodatna imena', 'Interesi', 'Opcionalno', and 'Ostala polja'. The 'Općenito' section is active and contains fields for 'Ime', 'Prezime', 'Adresa e-pošte', 'Prikaz adrese e-pošte', 'MoodleNet profil', 'Grad', 'Država', 'Vremenska zona', and 'Opis'. The 'Adresa e-pošte' field is highlighted with a red border and a red error icon. The 'Opis' field contains a rich text editor with the text 'Nastavnik fizike i informatike, voditelj radionice o Nikoli Tesli.' and a 'Promjeni osobne podatke' button at the bottom.

Slika: Ažuriranje adrese e-pošte

Da bi se spremile promjene, nakon upisa svih podataka treba na dnu stranice odabrati dugme **Promijeni osobne podatke**.

Odjava iz sustava Merlin i AAI@EduHr infrastrukture

U gornjem desnom kutu vidljivo je pod kojim korisničkim imenom je korisnik prijavljen u sustav.



Slika: Odjava iz sustava

Pored imena korisnika dostupan je padajući izbornik kroz koji su moguće brojne aktivnosti vezane uz korisnika. Jedna od njih je i odjava iz sustava.

Prilikom odjave iz sustava Merlin vrši se odjava samo iz sustava Merlin, ali ne i iz infrastrukture AAI@EduHr. Za odjavu iz AAI@EduHr infrastrukture potrebno je odabrati dugme **Nastavi**. Za prijavu s drugim korisničkim podacima u istome pregledniku potrebno je ugasiti sve otvorene prozore preglednika i ponovno ga pokrenuti.

Sesije

Za svakoga korisnika prilikom njegove prijave u sustav Merlin, bilježi se kada je pristupio sustavu i s koje IP adrese. U slučaju da se korisnik prilikom odlaska iz sustava nije pravilno odjavio (odabirom opcije **Odjava**) nego samo ugasio preglednik, odjava iz sustava može se učiniti i na drugome računalu, mobitelu ili tabletu.

Za pregled sesija potrebno je odabrati padajući izbornik osobnoga profila u gornjem desnom kutu te opciju **Profil**.

Moje aktivne sesije			
Prijava za administratore	Zadnji pristup	Zadnja IP adresa	Akcija
Srijeda, 29. Srpanj 2020, 10:45	Trenutna sesija	193.100.254.100	
Srijeda, 29. Srpanj 2020, 10:45	prije 5 minute	193.100.254.100	Odjava

Slika: Aktivne sesije

Odabirom poveznice **Sesije** sustav prikazuje sve aktivne sesije toga dana. Pokraj IP adrese s koje korisnik nije pravilno odjavljen prikazuje se poveznica **Odjava**. Odabirom te poveznice korisnik se ujedno i odjavljuje s te IP adrese.

