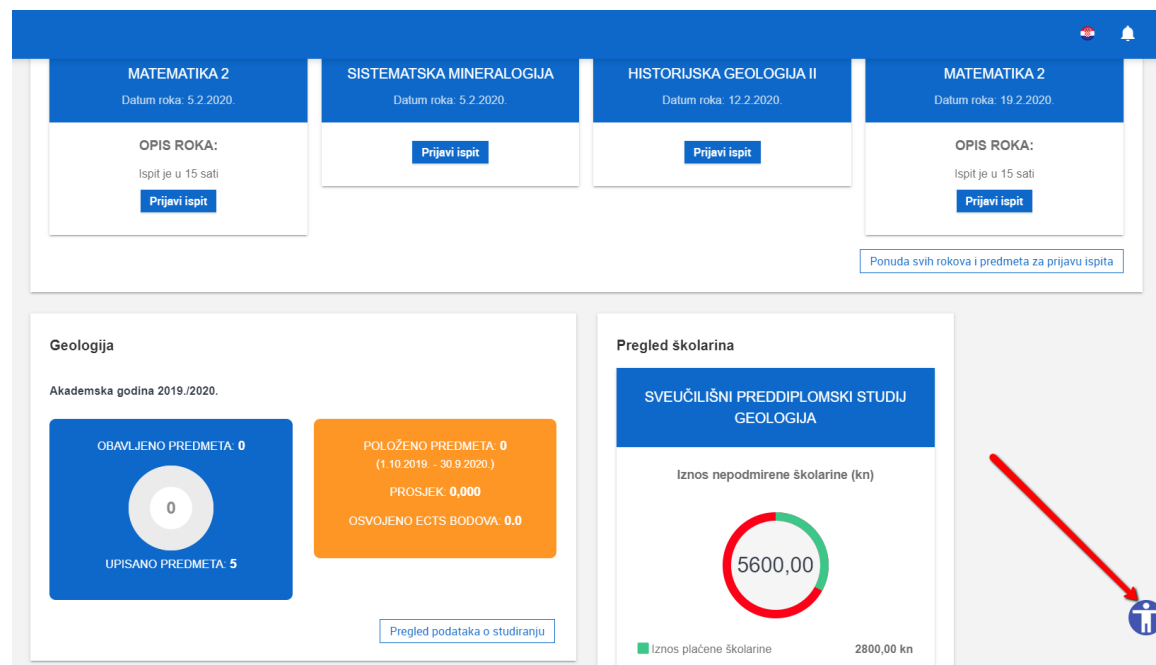


Postavke za pristupačnost

Sveučilišni računski centar (Srce) izradio je poseban **widget** (dodatak integriran i u Studomat) koji krajnjim korisnicima omogućava jednostavnu promjenu veličine fonta, promjenu kontrasta, opciju za korištenje fonta za disleksiju te mogućnost podcrtavanja svih linkova. Opcije koje krajnji korisnik podesi moguće je trajno spremići.

Na Studomatu se **dolje-desno** prikazuje ikona koja simbolizira pristupačnost.



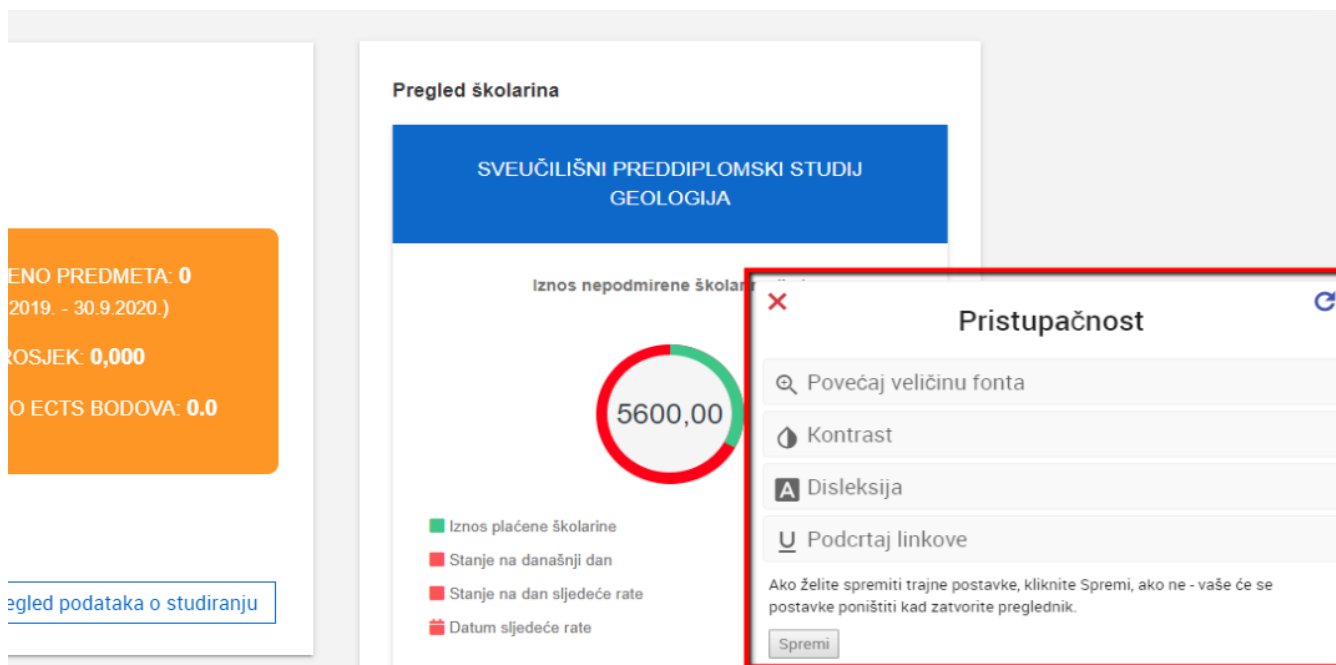
Slika 1. Ikona za uključivanje opcija za pristupačnost

Na ovoj stranici:

- [Povećanje veličine fonta](#)
- [Uključivanje kontrasta](#)
- [Uključivanje fonta za disleksiju](#)
- [Uključivanje podcrtavanja linkova \(poveznica\)](#)
- [Pohrana i poništavanje odabranih postavki za pristupačnost](#)

Odabirom opcije otvara se izbornik s nizom mogućnosti:

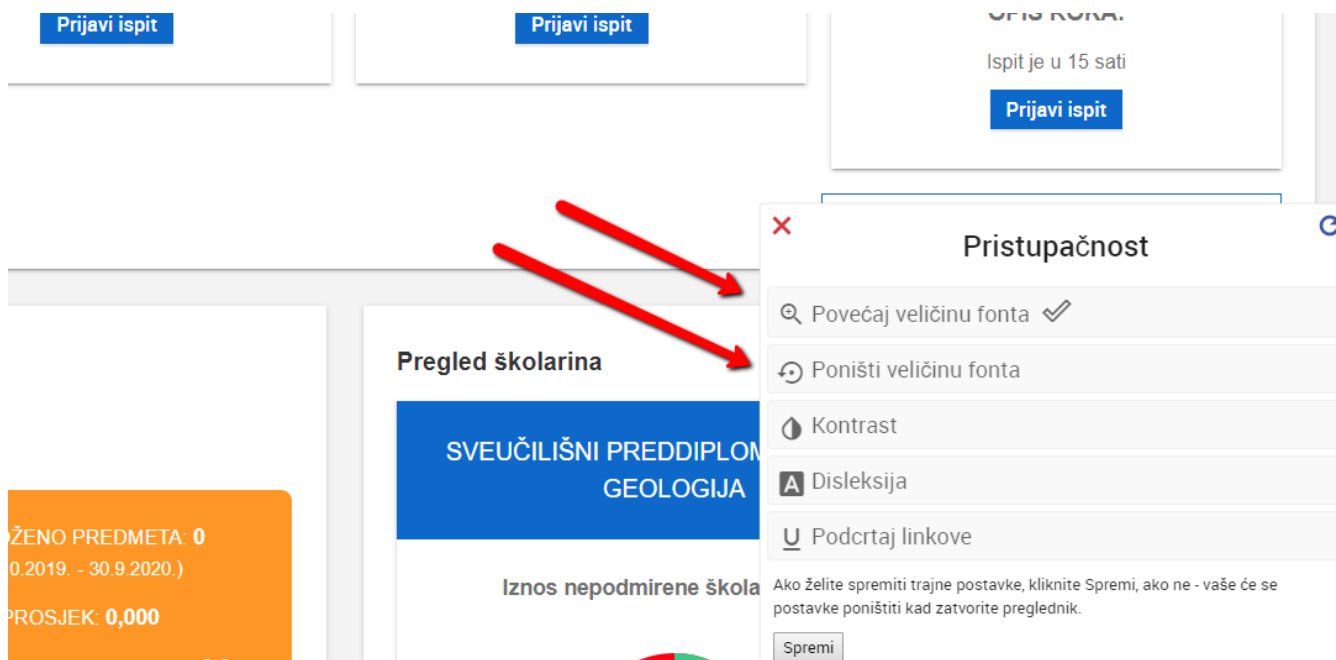
1. promjena veličine fonta,
2. mijenjanje kontrasta,
3. uključivanje fonta za disleksiju te
4. podcrtavanje svih linkova.



Slika 2. Izgled izbornika s opcijama za pristupačnost

Povećanje veličine fonta

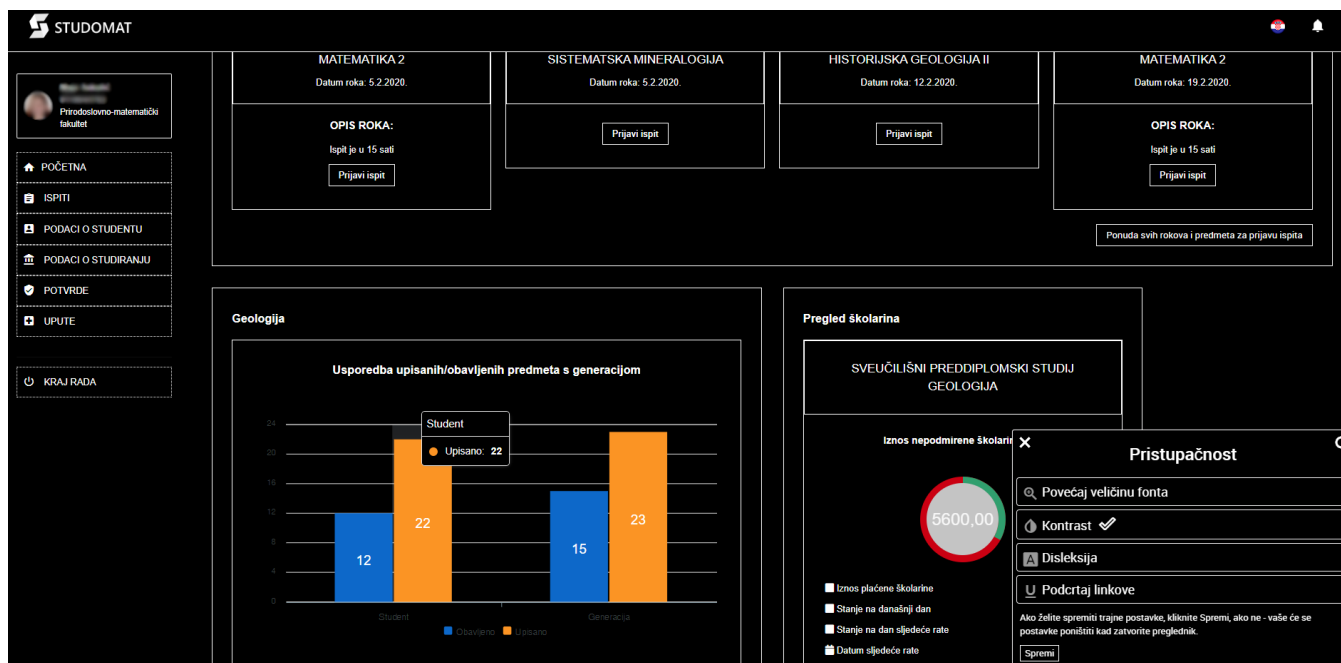
Nakon odabira opcije za povećanje fonta ispod navedene opcije se pojavljuje nova opcija kojom možemo vratiti zadanu veličinu fonta tj. isključiti povećanje fonta.



Slika 3. Uključena opcija za povećanje fonta

Uključivanje kontrasta

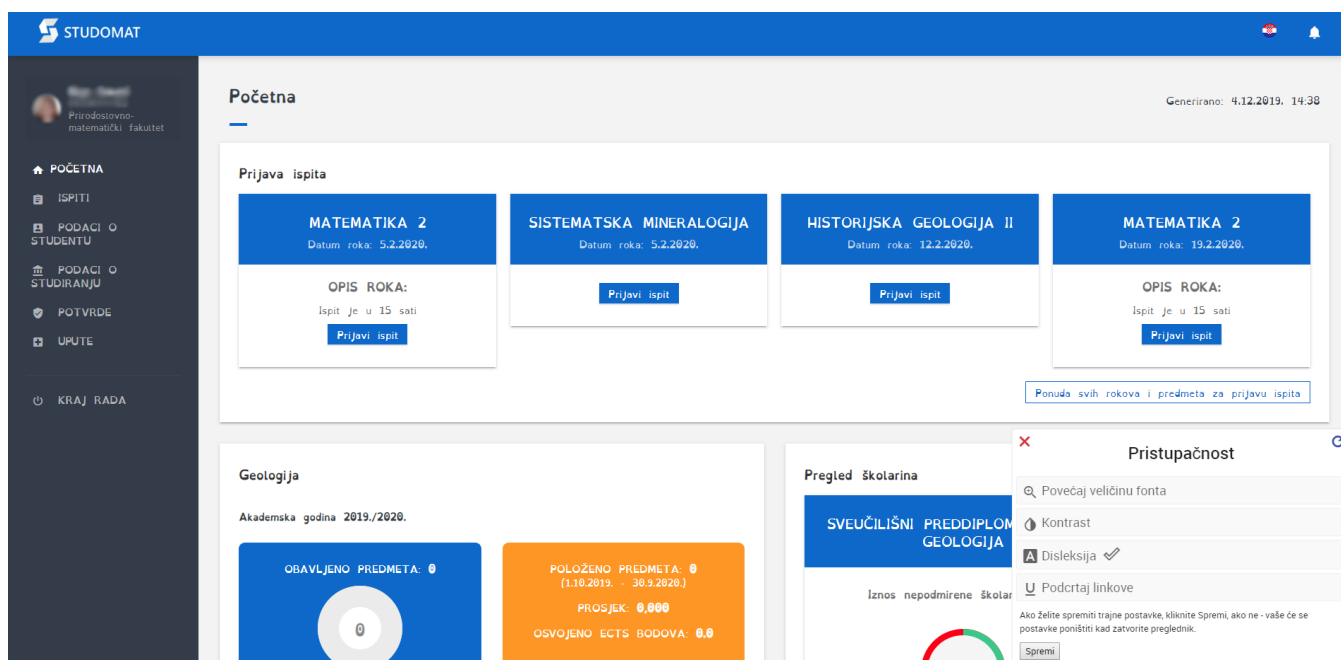
Odabirom opcije uključivanje kontrasta prilagođava se kontrast izgleda Studomata.



Slika 4. Izgled Studomata nakon uključivanja opcije kontrasta

Uključivanje fonta za disleksiju

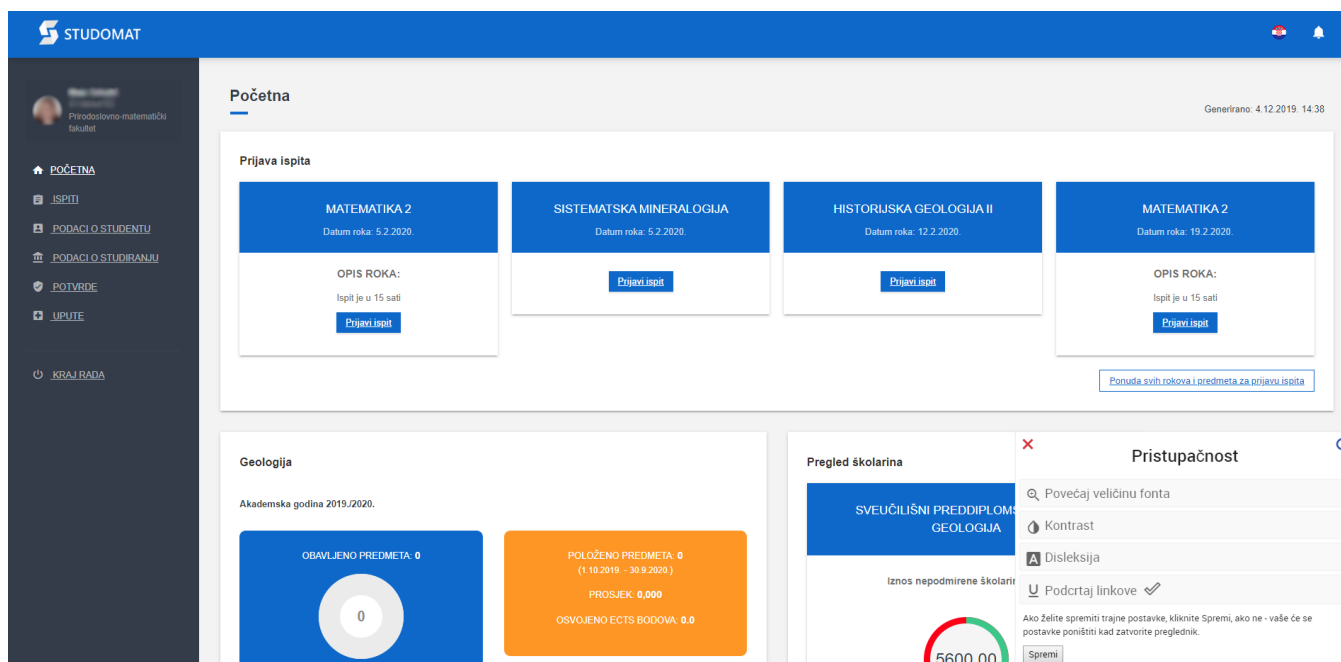
Uključivanje opcije omogućuje olakšano čitanje sadržaja.



Slika 5. Uključivanje fonta za disleksiju

Uključivanje podcrtavanja linkova (poveznica)

Widget nudi i mogućnost podcrtavanja linkova (poveznica). Nakon uključivanja opcije svi linkovi (poveznice) bit će podcrtani.



Slika 6. Uključivanje opcije za podcrtavanje linkova (poveznica)

Pohrana i poništavanje odabranih postavki za pristupačnost

Postavke za pristupačnost spremljene su za vrijeme trajanja jedne korisničke sesije što znači da kada ugasisite karticu preglednika ili preglednik odabrane postavke se poništavaju.

U izborniku je ponuđena i mogućnost trajnog spremanja postavki odabirom opcije „**Spremi**” kojom su Vaše postavke trajno spremljene dok ih ne izmijenite ili poništite.

Poništavanje opcija za pristupačnost vrši se unutar izbornika klikom na ikonu na Slici 7.

Priručnik matematički fakultet

POČETNA

ISPITI

PODACI O STUDENTU

PODACI O STUDIRANJU

POTVRDE

UPUTE

KRAJ RADA

MATEMATIKA 2
Datum roka: 5.2.2020.

OPIS ROKA:
Ispit je u 15 sati
Prijavi ispit

SISTEMATSKA MINERALOGIJA
Datum roka: 5.2.2020.

Prijavi ispit

HISTORIJSKA GEOLOGIJA II
Datum roka: 12.2.2020.

Prijavi ispit

MATEMATIKA 2
Datum roka: 19.2.2020.

OPIS ROKA:
Ispit je u 15 sati
Prijavi ispit

Ponuda svih rokova i predmeta za prijavu ispita

Geologija

Usporedba upisanih/obavljenih predmeta s generacijom

Generacija	Obavljeno	Upisano
Student	12	22
Generacija	15	23

Pregled školarina

SVEUČILIŠNI PREDDIPLOMSKI STUDIJ GEOLOGIJA

Iznos nepodmirene školarine: 5600,00

Iznos plaćene školarine

Stanje na današnji dan

Stanje na dan sljedeće rate

Datum sljedeće rate

Pristupačnost

Povećaj veličinu fonta

Kontrast

Disleksija

Podcrtaj linkove

Ako želite spremiti trajne postavke, kliknite Spremi, ako ne - važe će se postavke poništiti kad zatvorite preglednik.

Spremi

Slika 7. Poništavanje opcija za pristupačnost