

Merlin 19/20 Administracija datoteka

Datoteke u sustavu Merlin mogu se spremati u **osobne** ili **poslužiteljske datoteke**.

Osobne datoteke

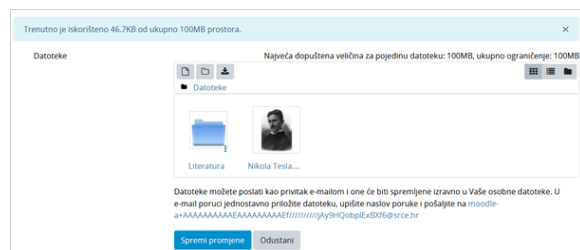
Osobne datoteke vidljive su samo vlasniku (nastavniku ili studentu), a nastavnici mogu pojedine osobne datoteke učiniti dostupnima i polaznicima svojih e-kolegija.

I studenti i nastavnici imaju prostor za pohranu osobnih datoteka i on je ograničen na 100 MB, a poruka koja im se prikazuje iznad prostora za pohranu informira ih o trenutnom zauzeću prostora.



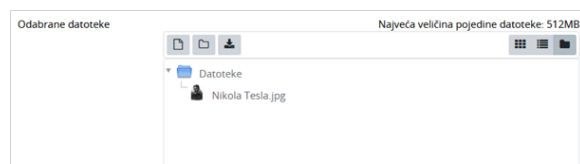
NAPOMENA

Prostor za osobne datoteke ograničen je na 100 MB. Prostor za poslužiteljske datoteke namijenjen datotekama za potrebe e-kolegija nema ograničenja.








Sučelje za pohranu osobnih datoteka

Za uređivanje osobnih datoteka potrebno je odabrati poveznicu **Osobne datoteke** u navigacijskom izborniku s lijeve strane sučelja.



Sučelje za rad s datotekama

Kroz ovo sučelje moguće je postavljanje datoteka u sustav i pristup repozitorijima odabirom ikone  (**Odaj datoteku**), organiziranje datoteka u mape odabirom mogućnosti **Izradi mapu** te je moguće preuzeti sve osobne datoteke iz sustava (**Preuzmi sve**) u jednoj .zip datoteci.

Način prikaza datoteka može se promijeniti odabirom ikone za željeni načina prikaza:  (ikone),  (popis),  (popis s hijerarhijskom strukturom). Mogućnosti vezane uz svaku datoteku i mapu u sustavu mogu se vidjeti odabirom datoteke ili ikone  u donjemu desnom kutu mape.

Svakoj se datoteci ili mapi u postavkama može promijeniti naziv, navesti autor i odabrati neka od ponuđenih licenci.

Odaberite Nikola Tesla.jpg

×

Spremi kao

Nikola Tesla.jpg

Autor

Ime Prezime


Licenca

Creative Commons - CC-BY

⌵

Odaberi ovu datoteku

Odustani



Posljednja izmjena 25 Srpanj 2019, 10:47

Stvoreno 25 Srpanj 2019, 10:47

Veličina 46.7KB

Licenca Sva prava pridržana

Autor Ime Prezime

Dimenzije 376 x 523 px

Uređivanje postavki datoteke

Postavljanje datoteka putem e-maila izravno na sustav Merlin

U sustav Merlin korisnik može poslati datoteku kao privitak e-mailom i ona će biti spremljena u njegove osobne datoteke.

E-mail adresu na koju je privitak potrebno poslati generira sustav Merlin, odabirom poveznice **Osobne datoteke** iz navigacijskog izbornika.

Prilikom izrade nove e-mail poruke generirana e-mail adresa se kopira u polje primatelja te se datoteka postavlja kao privitak, a obavezno je upisati i naslov poruke.

Nakon slanja e-mail poruke u sustav Merlin, datoteka će biti prikazana odabirom poveznice **Osobne datoteke** iz navigacijskog izbornika.

Ova e-mail adresa generirana u sustavu Merlin rabi se isključivo za postavljanje osobnih datoteka te nema nikakvih drugih funkcionalnosti e-mail adrese.

Datoteke				
Najveća dopuštena veličina za pojedinu datoteku: 100MB, ukupno ograničenje: 100MB				
<div> <div>Datoteke</div> <div> <div>Ime</div> <div>Zadnji puta izmijenjeno</div> <div>Veličina</div> <div>Vrsta</div> </div> </div>				
<div> <div>Nikola Tesla.jpg</div> <div>26/08/19, 08:48</div> <div>46.7KB</div> <div>Slika (JPEG)</div> </div>				
Datoteke možete poslati kao privitak e-mailom i one će biti spremljene izravno u Vaše osobne datoteke. U e-mail poruci jednostavno priložite datoteku, upišite naslov poruke i pošaljite na moodle-a+AAAAAAAAAAAAAAAAAAAAu//////////p4wDhKNSABOAHtdz@srce.hr				
<div> <div>Spremi promjene</div> <div>Odustani</div> </div>				

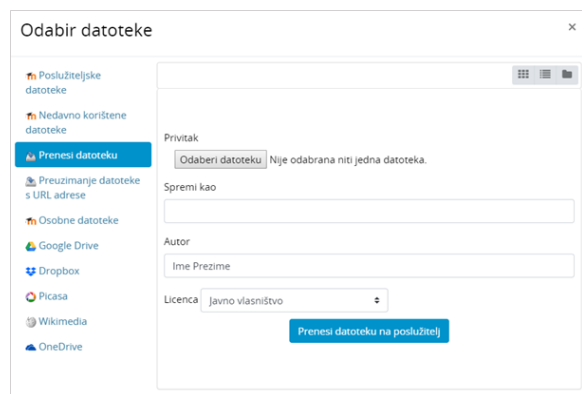
Osobne datoteke

Poslužiteljske datoteke

Poslužiteljskim datotekama za pojedini e-kolegij mogu pristupiti svi nastavnici na tom e-kolegiju te nema ograničenja prostora. Pri uporabi datoteka iz repozitorija ili poslužiteljskih datoteka moguće je izraditi kopiju datoteke ili alias/poveznicu na odabranu datoteku. Za spremanje datoteka u Poslužiteljske datoteke koriste se resursi **Datoteka** i **Mapa** ili mogućnost **Povuci i ispusti** (*Drag&Drop*).

Omogućen je pristup i nekim poznatim vanjskim repozitorijima poput repozitorija *GoogleDrive*, *OneDrive*, *Dropbox*, *Picasa* i *Wikimedia*. Za repozitorije *GoogleDrive*, *OneDrive*, *Dropbox* i *Picasa* prvo treba otvoriti korisnički račun te se prijaviti u sustav kako bi se mogli vidjeti vlastiti sadržaji spremljeni u tim repozitorijima. *Wikimedia* omogućava uporabu multimedijalnih datoteka iz njihova repozitorija bez prijave, jednostavnim pretraživanjem sadržaja prema ključnoj riječi.

Ako se koriste sadržaji iz repozitorija za koje je potrebna prijava, važno je osigurati da odabranim datotekama studenti imaju pravo pristupa, što se podešava u postavkama dijeljenja u vanjskome repozitoriju.



Sučelje za odabir datoteke i pristup repozitorijima

