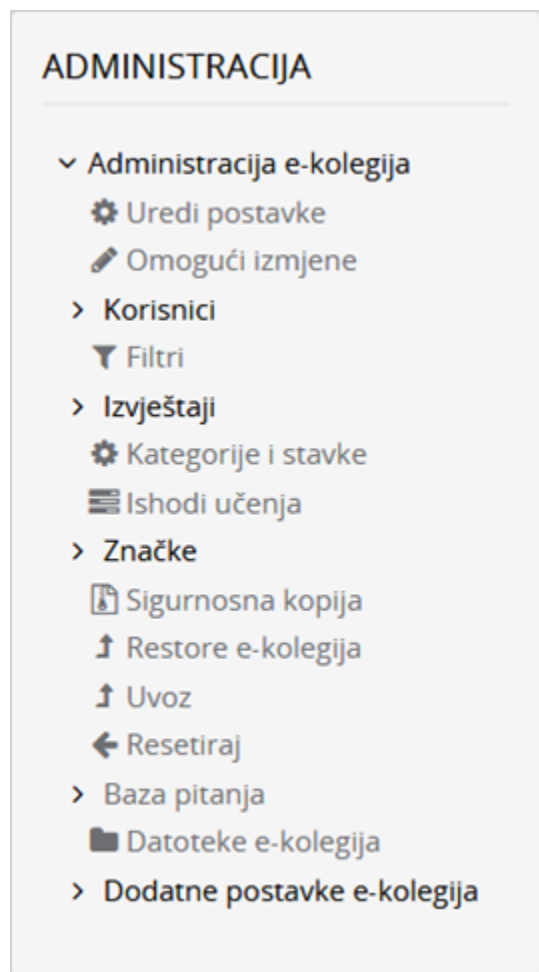


Merlin 19/20 Administracija e-kolegija

Postavke e-kolegija određuju se u bloku **Administracija**:

Administracija → *Administracija e-kolegija* → **Uredi postavke**.



Blok Administracija


Dodatni materijali



Kako postaviti e-kolegij vidljiv studentima? - animacija (inačica 3.7)



Postavke e-kolegija - animacija (inačica 3.1)

Osim u bloku **Administracija** postavke e-kolegija moguće je urediti odabirom poveznice **Uredi postavke** iz izbornika za administraciju e-kolegija smještenog u gornjem desnom kutu naslovne stranice e-kolegija. Postavke e-kolegija mogu se mijenjati u bilo kojemu trenutku. Polja označena znakom  i drugom bojom obvezna su.

Puni naziv e-kolegija u sustavu Merlin mora biti istovjetan nazivu kolegija u važećemu redu predavanja.

Promijeni postavke e-kolegija ▶ Proširi sve

▼ Općenito

Puni naziv e-kolegija Nikola Tesla

Kratika e-kolegija 1819-Srce_NT

Vidljivo Prikaži

E-kolegij počinje 8 Siječanj 2019 00 00 🕒

E-kolegij završava 24 Srpanj 2019 10 44 🕒 ☐ Omogući

Sifra e-kolegija

Postavke za uređenje e-kolegija

Kratika e-kolegija je niz znakova oblika XXYY-OZNAKA, gdje je XXYY oznaka akademske godine u kojoj se kolegij izvodi, a OZNAKA jedinstvena oznaka e-kolegija.

Vidljivo određuje vidljivost e-kolegija studentima.

Prema zadanim postavkama svaki novootvoreni e-kolegij u sustavu Merlin na početku je postavljen kao nevidljiv. Nastavnici nevidljiv e-kolegij prepoznaju po tome što mu je naziv u popisu e-kolegija sive, a ne plave boje. Sivom su bojom označeni i sadržaji u e-kolegiju koji su postavljeni kao nevidljivi korisnicima.

Ako je e-kolegij postavljen kao nevidljiv, neće se pojaviti na popisu e-kolegija. Korisnici koji nisu upisani u e-kolegij, neće ga vidjeti na popisu niti će se u njega moći upisati dok će upisani nastavnici i studenti i dalje moći pristupiti e-kolegiju.

▼ Opis

Sadržetak e-kolegija Radionica o Nikoli Tesli za studente Prirodoslovno-matematičkog fakulteta.

Slika e-kolegija Najveća dopuštena veličina za pojedinu datoteku: 512MB, najveći broj privatika: 1

Dodataci

Nikola Tesla.jpg

Dopuštene vrste datoteka:

Slika (GIF) 📄

Slika (JPEG) 📄

Slika (PNG) 📄

▼ Oblik e-kolegija

Oblik Tematski oblik

Skriveni dijelovi Skriveni dijelovi su prikazani u minimalnom obliku

Prikaz e-kolegija Prikaz svih tema/tjedana na jednoj stranici

Postavke za uređenje oblika e-kolegija

Sadržetak daje kratki opis e-kolegija koji koristi studentima da dobiju uvid u sadržaj e-kolegija prilikom pregleda dostupnih e-kolegija te prije samoga upisa.

Oblik e-kolegija

- **Tematski oblik** organizira sadržaj e-kolegija u obliku tema, a svaka tema ima svoj naziv i sažetak.
- **Tjedni oblik** organizira sadržaj e-kolegija po datumima. Nakon određivanja početnoga tjedna, sustav automatski određuje druge.
- **Samo jedna aktivnost** omogućuje uporabu e-kolegija samo za jednu aktivnost, pri čemu se odabirom naziva e-kolegija izravno ulazi u postavljenu aktivnost.
- **Sažeti prikaz teme** organizira sadržaj e-kolegija u obliku sažetih tema koje se mogu smanjiti na sam naslov teme ili proširiti kako bi sadržaj pojedine teme bio vidljiv. Postavljanjem ove teme, u



NAPOMENA

Broj tema u e-kolegiju moguće je povećati odabirom poveznice **Dodaj temu** ili znaka plus koji su smješteni na dnu naslovne stranice e-kolegija.

postavkama e-kolegija otvaraju se dodatne postavke za uređivanje naslova sažetih tema.

Uvod
Nikola Tesla



Obavijesti

► Otvori sve ▼ Zatvori sve

Upute: Odabirom naziva teme ista će se prikazati / sakriti.

1

► Sve što niste znali o Nikoli Tesli

⊙

2

► Što ste naučili o Nikoli Tesli ?

⊙

3

► Testiranje

⊙

4

► Wiki kutak

⊙

Primjer izgleda sažetoga prikaza teme

Promjena teme e-kolegija

Izgled

Obvezatna uporaba teme

Obvezatna uporaba jezika

Broj vijesti koje treba prikazati ?

Ne obvezuj

Ne obvezuj

Srce

Srce Classic




1

Promjena teme e-kolegija

U sekciji **Izgled** u polju **Obvezatna uporaba teme** moguće je osim zadane **Srce** teme (temeljene na *Boost* temi) promijeniti temu e-kolegija u **Srce Classic** temu. **Srce Classic** tema je *child* tema *Boost* teme, koja omogućava klasičnu navigaciju pomoću blokova te organizaciju sučelja e-kolegija u tri stupca.

Merlin
sustav za e-učenje

srce
Sustav za e-kolegija

Rad na sustavu Helpdesk Hrvatski (hrv)   Ime Prezime 

Fizika

Moja naslovnica / Moje e-kolegije / Srce / Fizika

Omogući izmjene

Kalendar

Lipanj 2019

Pon	Ute	Sri	Čet	Pet	Sub	Ned
					1	2
3	4	5	6	7	8	9
10	11	12	13	14	15	16
17	18	19	20	21	22	23
24	25	26	27	28	29	30

📅 Svi događaji

📅 Svi globalne događaje

📅 Svi događaje kategorije

📅 Svi događaje e-kolegija

📅 Svi grupne događaje


📅 Svi korisničke događaje


Virtualna soba za webinare


Webinar

Obavijesti

Tema 1

 wiki

 Forum za rasprave

 Seminarski rad

Tema 2

Tema 3

Tema 4

Tema 5

Nove obavijesti

Dodaj novu temu... (Trenutačno nema obavijesti)

Administracija

▼ Administracija e-kolegija

🔧 Uredi postavke

🔧 Omogući izmjene

➢ Korisnici

▼ Filtri

➢ Izvještaji

🔍 Kategorije i stavke

📅 Lohodi učenja

➢ Značke

📄 Sigurnosna kopija

🔍 Restore e-kolegija

🔍 Uvoz

🔄 Resetiraj

➢ Baza pitanja

📄 Datoteke e-kolegija

📄 Koš za smeće

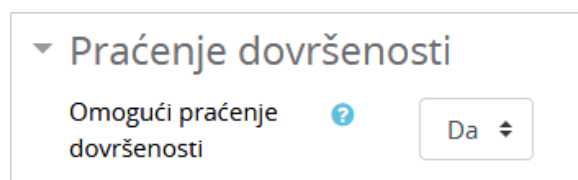
▼ Dodatne postavke e-kolegija

Srce Classic tema

Praćenje dovršenosti e-kolegija

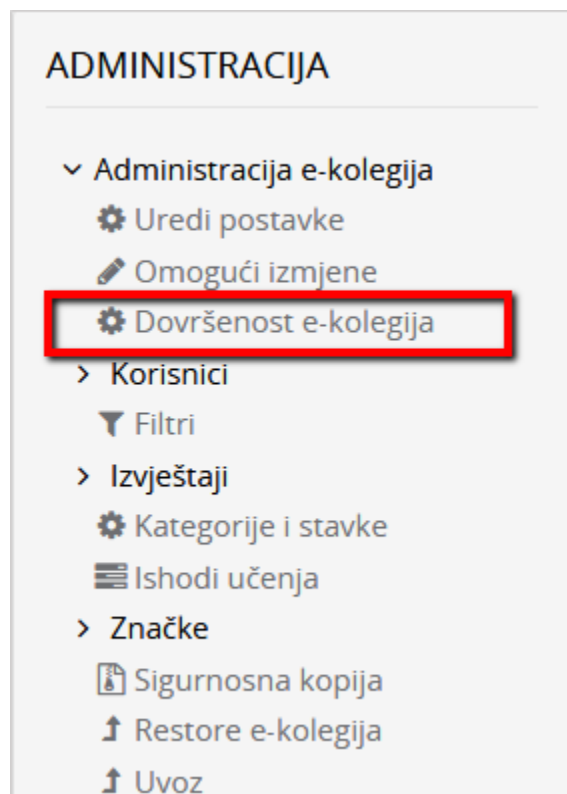
[Praćenje dovršenosti](#) pojedinih aktivnosti, kao i cijeloga e-kolegija, korisna je studentima i nastavnicima. Nastavnici mogu postavljati kriterije za završetak aktivnosti/resursa i e-kolegija te pratiti napredak svakoga studenta tijekom pohađanja e-kolegija. Studentima je omogućeno kontinuirano praćenje vlastitoga napretka samostalnim označavanjem dovršenosti aktivnosti/resursa ili popunjavanjem uvjeta koje je postavio nastavnik gdje sustav označava aktivnost kao završenu.

Za omogućavanje praćenja dovršenosti aktivnosti i e-kolegija potrebno je u postavkama e-kolegija mogućnost **Omogući praćenje dovršenosti** postaviti na **Da**.



Postavka za omogućavanje praćenja dovršenosti e-kolegija

Nakon što korisnik u postavkama e-kolegija omogući praćenje dovršenosti, u bloku **Administracija** postaje dostupna poveznica **Dovršenost e-kolegija**. Odabirom navedene poveznice korisnik postavlja uvjete za dovršenost e-kolegija (više u poglavlju [Dovršenost e-kolegija](#)).



Poveznica Dovršenost e-kolegija

