

Merlin 18/19 Ograničenje dostupnosti resursa/aktivnosti

U postavkama svih resursa/aktivnosti u sekciji **Ograniči dostupnost** moguće je studentima ograničiti dostupnost pojedinoga resursa/aktivnosti dok se ne ispune određeni uvjeti.

▼ Ograniči dostupnost

Ograničenje dostupnosti

Nijedan

Dodaj ograničenje...

Sekcija Ograniči dostupnost

Dostupnost je moguće ograničiti temeljem dovršenosti pojedine aktivnosti, po datumu, po ocjeni, po grupi, grupaciji, korisničkom profilu ili kombinacijom više ograničenja.

Dodaj ograničenje...

Aktivnost završena	Zahtjevati od studenata da završe (ili ne završe) drugu aktivnost.
E-kolegij dovršen	Studenti trebaju dovršiti ovaj e-kolegij.
Datum	Spriječiti pristup do (ili s) određenog vremena i datuma.
Ocjena	Studenti moraju dobiti određenu ocjenu.
Grupa	Dopusti studentima koji su upisani u određenu grupu ili više njih.
Grupacija	Dopusti studentima koji su upisani u grupu određene grupacije.
Korisnički profil	Kontroliraj pristup prema poljima unutar korisničkog profila studenata.
Skup ograničenja	Dodaj više ograničenja.

Odustani

Sučelje za dodavanje ograničenja

Aktivnost završena – od studenta se zahtijeva da prije nego što im postane dostupan resurs/aktivnost pregleda ili završi resurs/aktivnost prema postavljenim kriterijima.

E-kolegij dovršen – od studenta se zahtijeva da prije nego što im postane dostupan resurs/aktivnost dovrše zadani e-kolegij.

Datum – student mora/ne smije pristupiti resursu/aktivnosti od ili do odabranoga datuma i vremena.

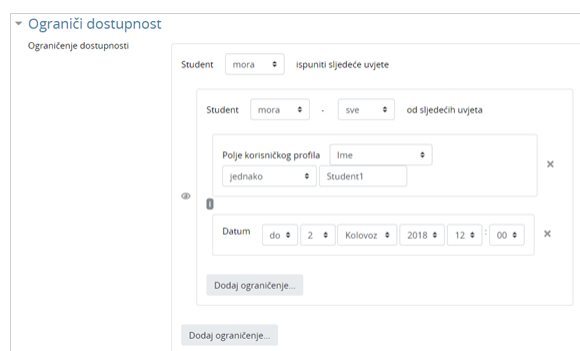
Ocjena – od studenta se zahtijeva dobivanje ocjene ili određeni ostvareni postotak iz pojedine aktivnosti kako bi mu postao dostupan resurs/aktivnost

Grupa – pristup resursu/aktivnosti dopušta se samo studentima koji su upisani/nisu upisani u određenu grupu.


Grupacija – pristup resursu/aktivnosti dopušta se samo studentima koji su upisani/nisu upisani u grupu određene grupacije.

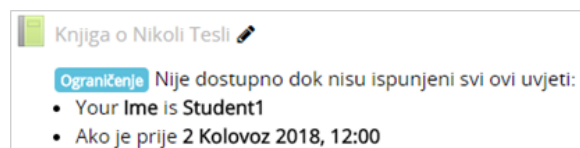
Korisnički profil – moguće je kontrolirati pristup resursu/aktivnosti prema pojedinim poljima unutar korisničkoga profila studenta (npr. ime, prezime, OIB, adresa e-pošte, ID broj, itd).

Skup ograničenja – omogućava dodavanje više ograničenja gdje student mora/ne smije ispuniti sve/bilo koji od ograničenja.



Primjer dodavanja skupa ograničenja

U postavkama aktivnosti/resursa, pokraj svakoga ograničenja ili skupa ograničenja moguće je odabirom ikone oka  (Skrivanje) onemogućiti da se na naslovnici e-kolegija studentima ispod aktivnosti/resursa prikazuju postavljena ograničenja. Skrivanjem ograničenja studenti koji ne ispunjavaju uvjete neće ni znati da postoji resurs/aktivnost, u suprotnom će vidjeti naziv resursa/aktivnosti i postavljene uvjete za pristup.



Primjer prikaza ograničenja na naslovnici e-kolegija

