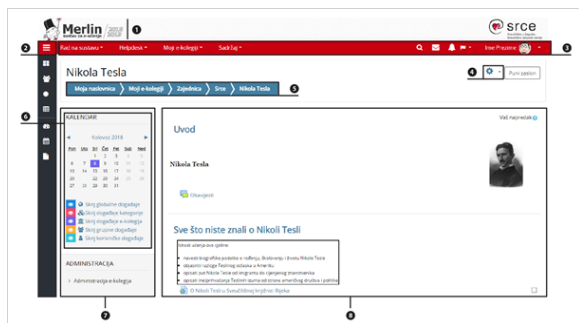


Merlin 18/19 Korisničko sučelje

Izgled korisničkoga sučelja sličan je u cijelome sustavu i sastoji se od dva stupca. Lijevi stupac sadrži blokove, a u središnjemu je dijelu prikazan sadržaj e-kolegija organiziran kroz teme ili tjedne.



Prikaz sučelja sustava Merlin

1. Zaglavlje
2. Navigacijski izbornik
3. Traka s izbornicima
4. Izbornik za administraciju e-kolegija
5. Navigacijska traka
6. Blok
7. Lijevi stupac
8. Središnji dio

Traka s izbornicima



Traka s izbornicima

Na traci s izbornicima smješteni su sljedeći padajući izbornici:

- **Rad na sustavu** – sadrži poveznice na priručnike i animacije, zahtjev za otvaranje e-kolegija, poveznice na tečajeve i radionice, arhivu e-kolegija itd.
- **Helpdesk** – sadrži kontakt podatke Centra za e-učenje i poveznicu na najčešće postavljena pitanja.
- **Moji e-kolegiji** – sadrži popis e-kolegija u koje je korisnik upisan.
- **Sadržaj** – sadrži poveznicu na [popis sudionika](#) u e-kolegiju, ocjene te [aktivnosti i resurse u e-kolegiju](#).

Na traci je smješten i navigacijski izbornik koji sadrži poveznice **Moja naslovnica**, **Kalendar** i **Osobne datoteke**, a nakon odabira pojedinog e-kolegija proširuje se dodatnim poveznicama (**Sudionici**, **Značke** i **Ocjene**). Osim navedenih izbornika na traci su još smještene [ikona za pretraživanje](#), ikona s poveznicom na arhivu poruka korisnika, ikona obavijesti, ikona za promjenu jezika sučelja te korisnički izbornik osobnoga profila.

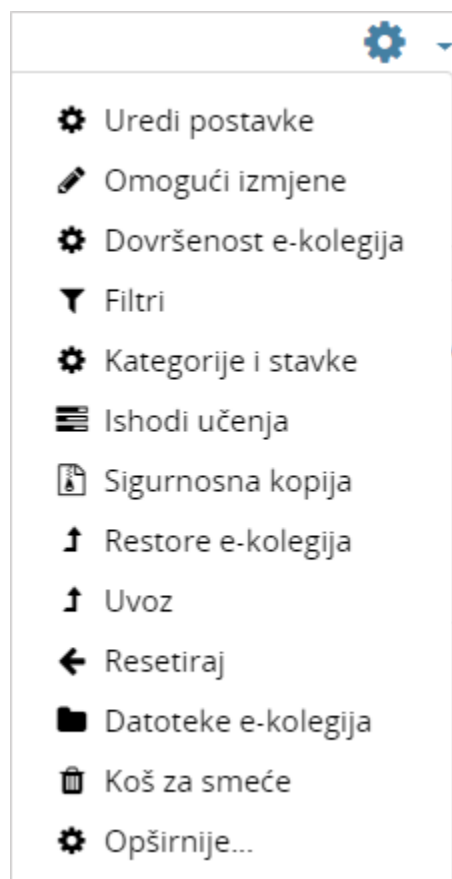
Navigacijska traka



Navigacijska traka

Navigacijska traka (*breadcrumbs*) prikazuje trenutni položaj u sustavu te omogućuje jednostavnije kretanje po sustavu i lakše vraćanje na hijerarhijski više stranice.

Izbornik za administraciju e-kolegija

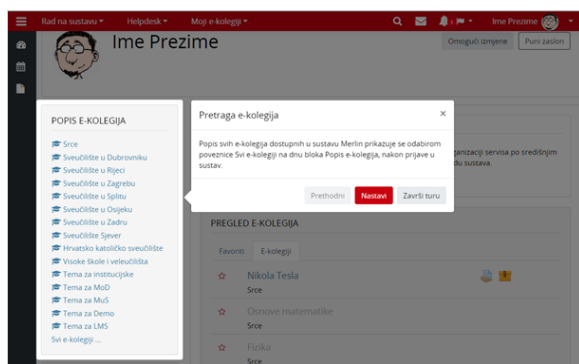


Izbornik za administraciju e-kolegija

Izbornik sadrži sve funkcionalnosti koje se odnose na administriranje e-kolegija, a dostupne su u bloku **Administracija**.

Korisničke ture

Korisničke ture su izrađene kao kratki vodič kroz novosti na sustavu Merlin. Prikazuju se pri prvom dolasku korisnika na sustav, a dostupna je mogućnost ponovnog prikaza odabirom poveznice **Pokreni korisničku turu na ovoj stranici** smještene na dnu stranice na kojoj se korisnička tura nalazi.



Prikaz korisničke ture

