


Pregled i ispis izvještaja

Na temelju podataka, prikazanih u okviru za pregled podataka u obliku liste, moguće je izraditi izvještaje u formatima:

- excel
- xml

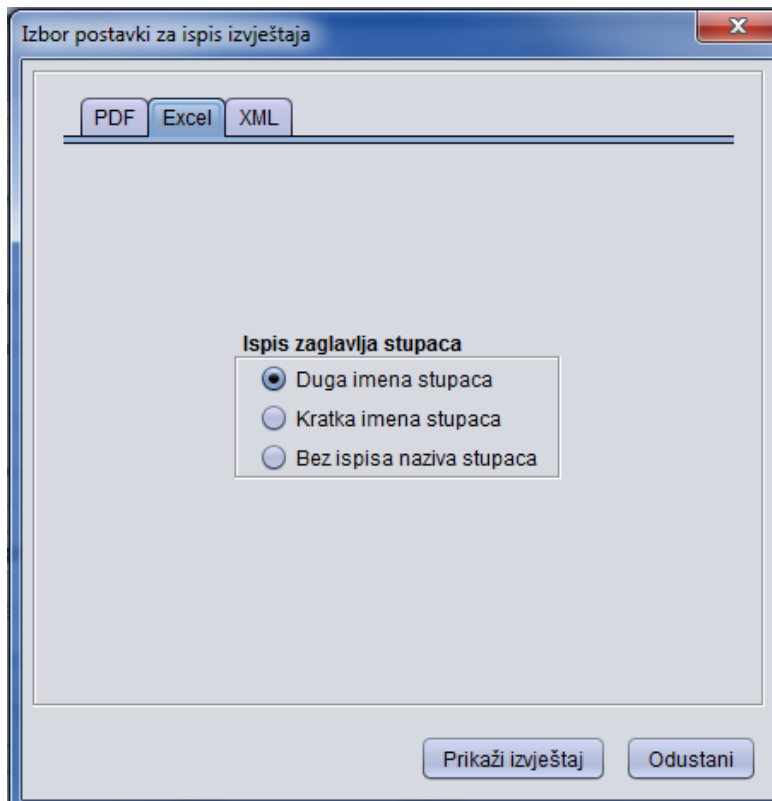
Sadržaj, poredak stupaca i redaka u izvještaju bit će jednak sadržaju, poretku stupaca i redaka u trenutno prikazanom okviru, što se može podešavati

odabirom opcije  *Izbor polja i redoslijeda sortiranja.*

Izrada izvještaja za trenutno prikazani okvir s podacima prikazanim u obliku liste pokreće se pritiskom na dugme  ili odabirom kombinacije tipaka Ctrl + P. Time se otvara dijalog *Izbor postavki za ispis izvještaja* kojim se odabire format (PDF, Excel ili XML) i ostale karakteristike izvještaja. Format izvještaja određuje se odabirom jedne od kartica prikazanih u gornjem dijelu dijaloga.

Izvještaji u Excel formatu

Za izradu izvještaja u Excel formatu potrebno je u dijalogu za izbor postavki za ispis izvještaja odabrati karticu Excel.

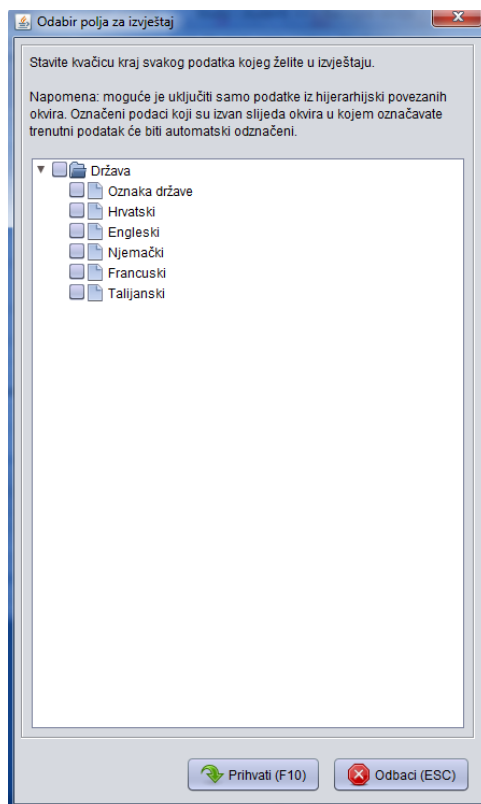


Slika 3. Izbor postavki za ispis izvještaja u Excel formatu

Jedina postavka kojom se određuju karakteristike izvještaja u Excel formatu je postavka koja određuje sadržaj naslova stupaca.

- **Duga imena stupaca:** u zaglavljima stupaca izvještaja ispisivat će se tekst identičan onom u zaglavljima stupaca u okviru s podacima u obliku liste (npr. Poštanski broj)
- **Kratka imena stupaca:** u zaglavljima stupaca izvještaja ispisivat će se skraćeni nazivi stupaca (npr. postOzn)
- **Bez ispisa naziva stupaca:** zaglavlja stupaca se ne ispisuju

Gumbom  prikazuje se prozor *Odabir polja za izvještaj* u kojem je potrebno označiti podatak koje se želi prikazati u izvještaju:



Slika 4. Odabir polja koja se žele prikazati u izvještaju

Gumbom **Prikaži izvještaj** pokreće se izrada izvještaja. Izvještaj se prikazuje u *Microsoft Office Excel* alatu.

preview8111431906703396928.pdf - Adobe Reader

File Edit View Window Help

Tools Sign Comment

1 / 5 81,5%

Veleučilište u Požegi

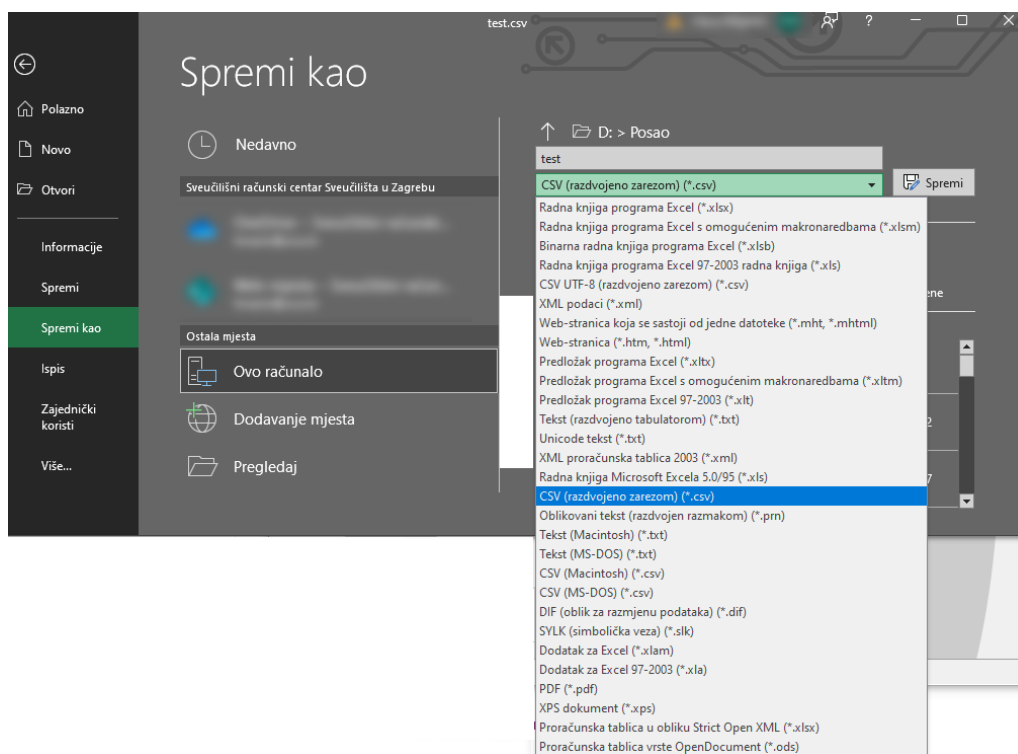
Države

Oznaka države	Naziv	Engleski	Njemački	Francuski	Talijanski
AD	Andora	Andorra			
AE	Ujedinjeni Arapski Emirati	United Arab Emirates			
AF	Afganistan	Afghanistan			
AG	Antigva i Barbuda	Antigua And Barbuda			
AI	Angvila	Anguilla			
AL	Albanija	Albania			
AM	Armenija	Armenia			

Slika 5. Pregled liste u Microsoft Office Excel alatu



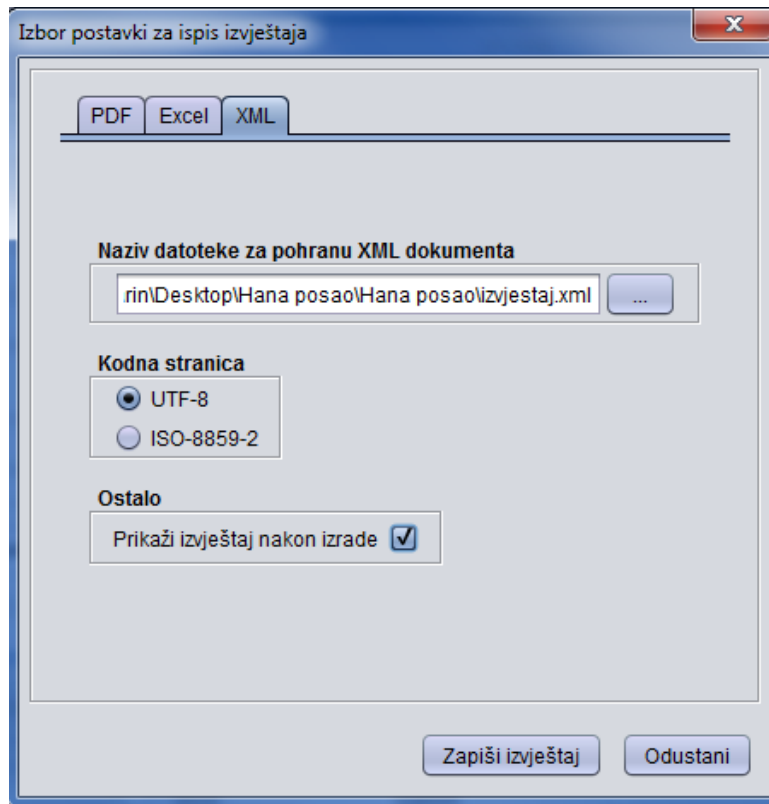
Izvještaj iz excela može se sporemiti i kao CSV tako da se prilikom spremanja izvještaja isti snimi kao csv.



Slika 6. Spremanja izvještaja kao csv datoteka


Izvještaji u XML formatu

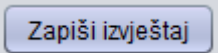
Za izradu izvještaja u XML formatu potrebno je u dijalogu za izbor postavki za ispis izvještaja odabrati karticu XML.

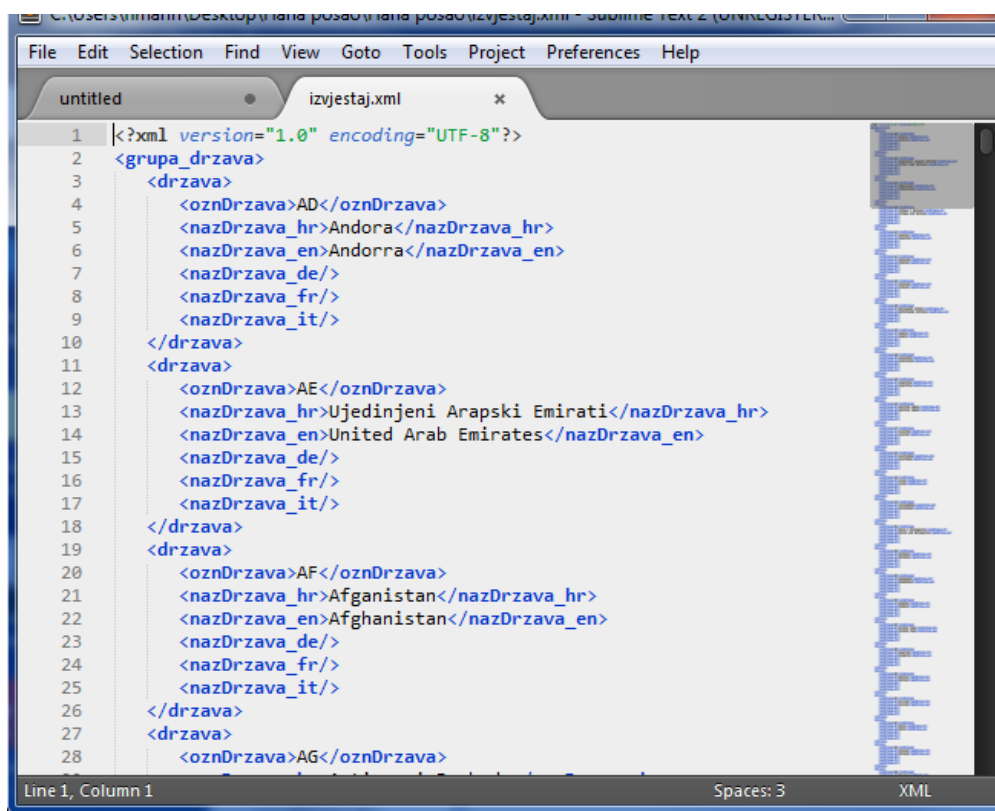


Slika 7. Izbor postavki za ispis izvještaja u XML formatu

Postavke koje se mogu odabrati za izradu izvještaja u PDF formatu su sljedeće:

- obavezno je odabrati put do datoteke (kazalo) i naziv datoteke u koju će se upisati XML dokument sa sadržajem izvještaja. Dugme  koje se nalazi neposredno uz polje u kojeg se upisuje naziv datoteke može se koristiti za otvaranje dijaloga za odabir puta do datoteke (kazala) i naziva datoteke
- za kodnu stranicu se može odabrati UTF-8 ili ISO-8859-2
- stavljanjem kvačice uz opciju *Prikaži izvještaj nakon izrade* postiže se da (osim što će izvještaj biti zapisan u datoteku), izvještaj će također biti prikazan u aplikaciji koja je u operacijskom sustavu registrirana za prikaz XML dokumenata

Gumbom  pokreće se izrada izvještaja. Ukoliko je bila odabrana opcija *Prikaži izvještaj nakon izrade*, izvještaj će se prikazati u aplikaciji koja je u operacijskom sustavu registrirana za prikaz XML dokumenata.



```
1 <?xml version="1.0" encoding="UTF-8"?>
2 <grupa_drzava>
3   <drzava>
4     <oznDrzava>AD</oznDrzava>
5     <nazDrzava_hr>Andora</nazDrzava_hr>
6     <nazDrzava_en>Andorra</nazDrzava_en>
7     <nazDrzava_de/>
8     <nazDrzava_fr/>
9     <nazDrzava_it/>
10  </drzava>
11  <drzava>
12    <oznDrzava>AE</oznDrzava>
13    <nazDrzava_hr>Ujedinjeni Arapski Emirati</nazDrzava_hr>
14    <nazDrzava_en>United Arab Emirates</nazDrzava_en>
15    <nazDrzava_de/>
16    <nazDrzava_fr/>
17    <nazDrzava_it/>
18  </drzava>
19  <drzava>
20    <oznDrzava>AF</oznDrzava>
21    <nazDrzava_hr>Afganistan</nazDrzava_hr>
22    <nazDrzava_en>Afghanistan</nazDrzava_en>
23    <nazDrzava_de/>
24    <nazDrzava_fr/>
25    <nazDrzava_it/>
26  </drzava>
27  <drzava>
28    <oznDrzava>AG</oznDrzava>
```

Line 1, Column 1 Spaces: 3 XML

Slika 8. Pregled xml liste