

Predavanje izbornih predmeta u akademskoj godini

Moguće je da se izborni predmeti koji bi se prema nastavnom programu trebali predavati u nekom semestru ipak zbog malog interesa studenata ne počnu predavati. Takvi se predmeti ne smiju obrisati iz grupe izbornih predmeta, jer bi se time mijenjao izgled nastavnog programa, tj. predmet se više ne bi pojavljivao u nastavnom programu. Za takve je izborne predmete (točnije izvedbe izbornih predmeta) potrebno samo navesti da se u nekom semestru akademske godine ne predaju.

i Navođenje da se predmet navedene godine ne predaje kao izborni predmet odnosi se samo na predmete koji se te godine trebaju početi predavati. To se ne odnosi na studente koji slušaju nastavke izvedbe predmeta koji su počeli slušati u nekoj od prethodnih akademskih godina.

Npr. recimo da postoji izborni predmet koji traje 4 semestra. U ak. godini 2000./2001. se navede da se predmet neće početi predavati. Student koji je taj predmet upisao prethodne ak. godine (1999/2000), akademske godine 2000./2001. normalno sluša 3. komponentu predmeta. Nepredavanje predmeta se, dakle, odnosi samo na početak predavanja predmeta, tj. predavanje njegove prve komponente. Prozor *Predavanje izbornih predmeta u akademskoj godini* otvara se odabirom izbornika *Nastavni program* i otvaranjem opcije *Predavanje izbornih predmeta u akademskoj godini*.

Šifra predmeta	Naziv predmeta	Izvedba	Trajanje u s...	Predaje se	Maks. broj studenata koji mogu...	Oprećenje	Upisalo studenata obv.
19434	Poduzetništvo	1	1	Da		30P 30S	728
35318	Demografija	1	1	Da	440	30P 30S	39
35322	Upravljanje bankama	1	1	Da	110	45P 15S	0
35326	Monetarna politika	1	1	Da		30P 30S	7
35328	Porezni sustav Republike Hrv...	1	1	Da	110	30P 30S	0
35431	Menadžment	1	1	Da		30P 30S	679
35448	Poslovno odlučivanje	1	1	Da	110	30P 30S	0
36701	Ekonometrija	1	1	Da		30P 30A	50
43034	Agrarna ekonomija i ruralni r...	1	1	Da		30P 30S	53
43041	Ekonomika politika	1	1	Da		30P 30S	48
43057	Međunarodno poslovanje	1	1	Da		30P 30S	777
43065	Oglašavanje	1	1	Da	110	30P 30S	2
58479	Poslovna statistika	1	1	Da		30P 30A	645
58484	Budžetiranje kapitala	1	1	Da		20P 20S	128
58486	Kontroling	1	1	Da		20P 20S	125
58487	Investicijsko bankarstvo	1	1	Da		20P 20S	162

Slika 1. Prozor *Predavanje izbornih predmeta u akademskoj godini*

Prozor za pregled i ažuriranje predavanja izbornih predmeta u akademskoj godini podijeljen je na dva dijela:

- u **gornjem je okviru** prikazana akademska godina i semestar u toj akademskoj godini u kojem na visokom učilištu postoje izborni predmeti koji se počinju predavati
- u **donjem su okviru** prikazani svi izborni predmeti koji se pojavljuju u nastavnom programu visokog učilišta navedene akademske godine i semestra (bez obzira na studij i nastavnu godinu studija)

Na ovoj stranici:

- [Podaci o akademskoj godini i semestru](#)
- [Podaci o Izbornim predmetima](#)
- [Opcija Vidljivost stupaca](#)
- [Izmjena podataka u prozoru Predavanje izbornih predmeta u akademskoj godini](#)
- [Česta pitanja vezana uz predavanja izbornih predmeta u akademskoj godini](#)

Podaci o akademskoj godini i semestru

Visoko učilište – Šifra i naziv visokog učilišta na kojem korisnik ima dozvolu za rad

Akadska godina – Akadska godina za koju se pregledavaju izborni predmeti

Semestar početka predavanja predmeta – Izborni predmet se može početi predavati u zimskom ili ljetnom semestru neke akadske godine.

 Ako se isti izborni predmet predaje i u ljetnom i u zimskom semestru, postojat će dva zapisa, prvi za zimski, a drugi za ljetni semestar.


Kod višesemestralnih izbornih predmeta postojat će samo jedan zapis i to za akadsku godinu i semestar u kojem se predmet počinje predavati. Primjerice, ukoliko neki izborni predmet traje 2 semestra i počinje se predavati u zimskom semestru 2007./2008. akadske godine, tada će se taj predmet prikazivati u ovom prozoru u zimskom semestru 2007./2008. akadske godine, ali ne i u ljetnom semestru iste godine, budući da se u ljetnom semestru sluša "nastavak" predmeta (druga komponenta predmeta).

Podaci o Izbornim predmetima

Šifra predmeta, Naziv predmeta, Izvedba, Trajanje u semestrima - Podaci o predmetu koji se nalaze u prozoru [Predmet](#)

Predaje se - Podatak da li se predmet predaje u određenom semestru i akadskoj godini. Za izborne predmete koji bi se trebali predavati, a zbog malog interesa studenata odluči se da se neće predavati, u ovom polju se postavlja vrijednost *Ne*. Takvi predmeti se ne smiju obrisati iz grupe izbornih predmeta, jer bi se time mijenjao izgled nastavnog programa. Predmeti za koje je vrijednost u ovom polju postavljena na *Ne*, neće se nuditi studentima na Studomatu.

Maks. broj studenata koji mogu upisati predmet - maksimalan broj studenata koji može upisati neki izborni predmet. Broje se svi upisi izbornog predmeta bez obzira kojoj izornoj grupi predmet pripada. Isti izborni predmet može se nalaziti u više različitih izbornih grupa. U prozoru *Izborni predmeti* - kvota za više izbornih grupa može se po izbornim grupama definirati maksimalan broj studenata koji može upisati predmet.

 Izborni predmet se studentima nudi na Studomatu sve dok ga ne upiše maksimalan broj studenata, dok će se kod prekoračenja broja studenata koji mogu upisati izborni predmet, koristeći aplikaciju *ISVU Studiji i studenti* javiti upozorenje, ali upis izbornog predmeta bit će omogućen.


Opterećenje - Ukupno opterećenje predmeta po vrstama nastave za cjelokupno trajanje predmeta. Prikazuju se podaci evidentirani u prozoru *Predmet*.

Pojavljuje se kao obvezan - Podatak da li se predmet na nekom drugom smjeru pojavljuje kao obvezan predmet

Upisalo studenata obv. - Broj studenata koji su upisali predmet kao obvezan s početkom u semestru i akadskoj godini koja je prikazana u gornjem dijelu prozora

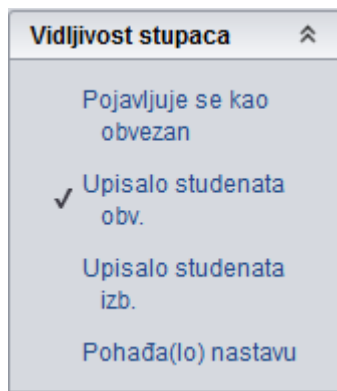
Upisalo studenata izb. - Broj studenata koji su upisali predmet kao izborni s početkom u semestru i akadskoj godini koja je prikazana u gornjem dijelu prozora.

Pohađa(lo) nastavu - Broj studenata koji su pohađali nastavu iz predmeta. Naime, broj studenata koji su upisali predmet ne mora biti jednak broju studenata koji su pohađali nastavu, jer je studentima prelaznicima predmet mogao biti priznat, pa nisu pohađali nastavu.

 U donjem okviru korisnik jedino može mijenjati vrijednost evidentiranu u polju *Predaje se*, te evidentirati *Maks. broj studenata koji mogu upisati predmet*.

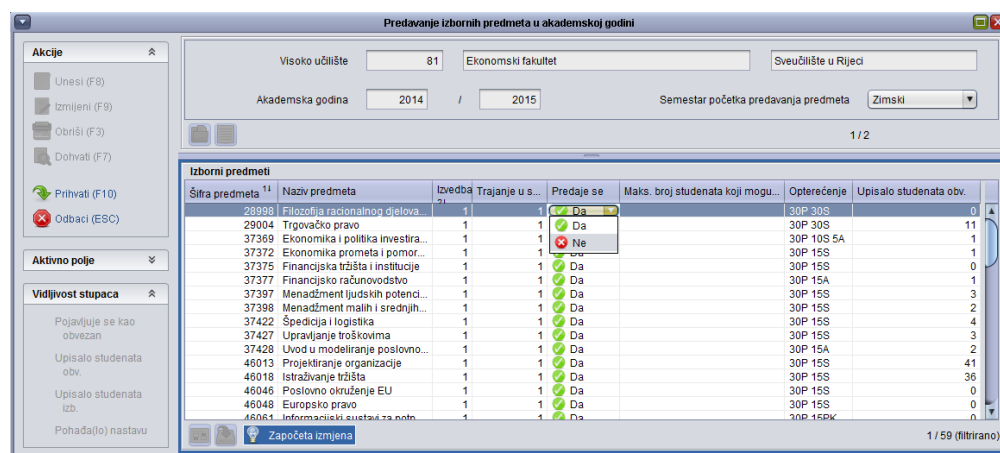
Opcija Vidljivost stupaca

Ukoliko se u donjem okviru prozora ne prikazuju stupci *Pojavljuje se kao obvezan*, *Upisalo studenata obv.*, *Upisalo studenata izb.*, te *Pohađa(lo) nastavu* pomoću ove opcije moguće je označiti stupce koji će se prikazivati u donjem okviru prozora, odnosno "od-označiti" stupce za koje se ne želi da se prikazuju.



Slika 2. Opcija *Vidljivost stupaca*

Izmjena podataka u prozoru Predavanje izbornih predmeta u akademskoj godini



Slika 3. Prozor *Predavanje izbornih predmeta u akademskoj godini*

i Dodavanjem izborne grupe u nastavni program neke akademske godine (prozor *Predmeti u semestru za element strukture studija*, kartica *Grupe izbornih predmeta*), izborni predmeti iz te izborne grupe prikazat će se u ovom prozoru, te će za njih biti inicijalno postavljeno da se u toj akademskoj godini predaju.

Ako se za neki izborni predmet želi evidentirati da se ne predaje u akademskoj godini potrebno je:

1. Dohvatiti akademsku godinu i semestar u kojem se nalazi izborni predmet.
2. Odabrati donji okvir *Izborni predmeti*, te pokrenuti akciju izmjene.
3. U polju *Predaje se* promijeniti vrijednost *Da* u *Ne* i potvrditi akciju.

Evidencija maksimalnog broja studenata koji mogu upisati predmet:

1. Dohvatiti akademsku godinu i semestar u kojem se nalazi izborni predmet.
2. Odabrati donji okvir *Izborni predmeti*, te pokrenuti akciju izmjene.
3. U polje *Maks. broj studenata koji mogu upisati predmet* unijeti odgovarajući broj, te potvrditi akciju.

Česta pitanja vezana uz predavanja izbornih predmeta u akademskoj godini

- Zašto se prilikom dohвата podataka o predavanju izbornih predmeta u akademskoj godini ne prikazuju nikakvi podaci, a postoje zapisi u prozoru *Grupe izbornih predmeta*?

Zapise o predmetima u prozoru Predavanje izbornih predmeta u akademskoj godini nije moguće unositi, već se oni pojave čim se izborna grupa definira kao dio nastavnog programa, odnosno čim se evidentira kao dio semestra. Postupak evidencije predmeta u željeni grupu izbornih predmeta, detaljno je objašnjen u poglavlju [Grupe izbornih predmeta](#).

- **Kako evidentirati izbornu grupu Strani jezik ako se u akademskoj godini 2020./2021. predaju npr. engleski i njemački jezik, a sljedeće francuski i talijanski jezik?**

Potrebno je unijeti sva četiri predmeta u grupu izbornih predmeta Strani jezik (koristeći prozor Grupe izbornih predmeta), te nakon toga koristeći prozor Predavanje izbornih predmeta u akademskoj godini dohvatiti željene predmeta, u donjem okviru pokrenuti izmjenu, i vrijednost u polju *Predaje se* promijeniti sa Da u Ne. Time predmeti ostaju u izornoj grupi, ali prilikom upisa izbornih predmeta (bilo kroz aplikaciju ili putem Studomata) neće biti ponuđeni studentima. Postupak je potrebno ponoviti za predmete koji se neće predavati u sljedećoj akademskoj godini.