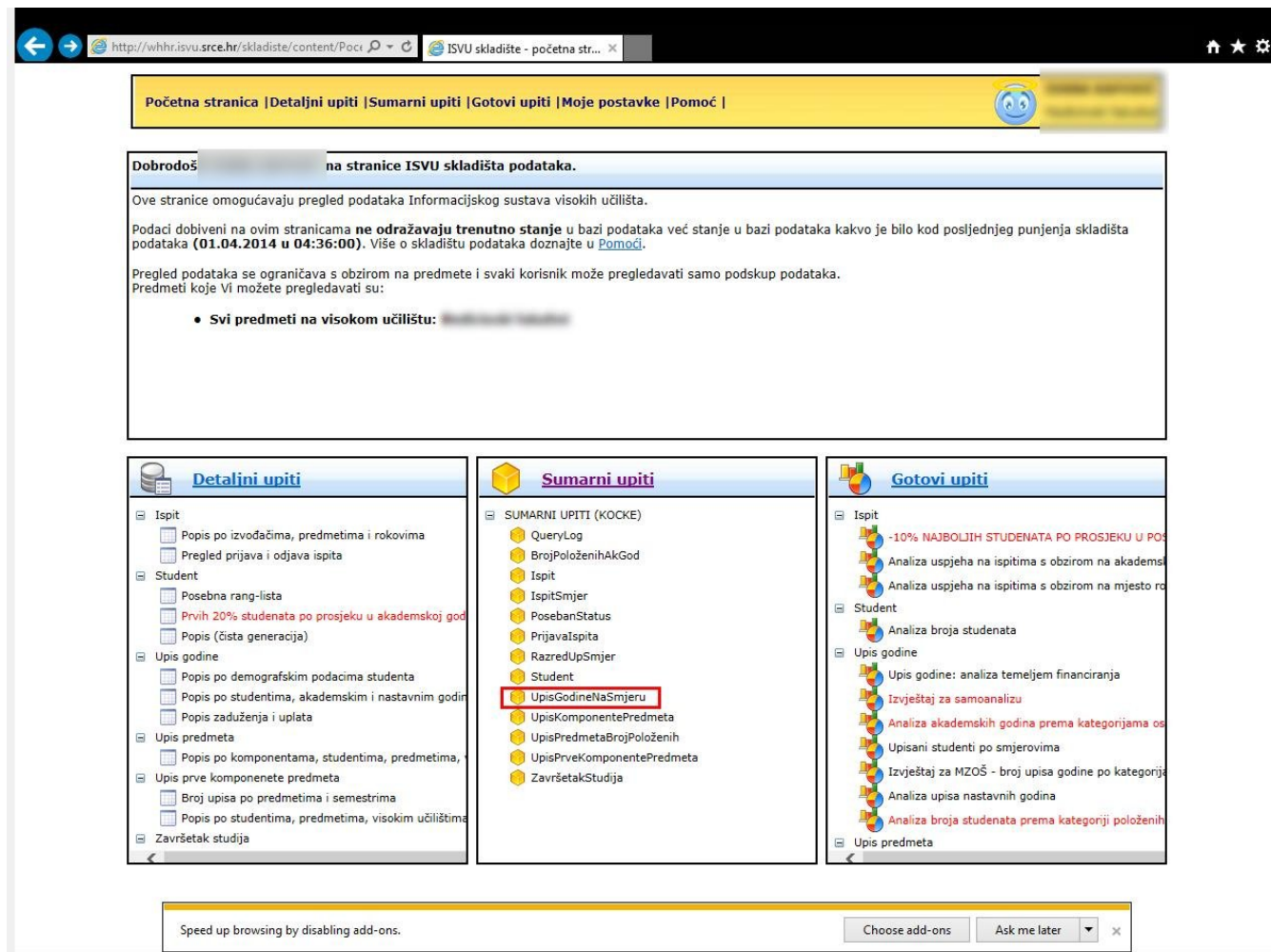


Dohvat broja upisanih studenata na studiju

Poveznicu za otvaranje skladišta (<http://www.isvu.hr/skladiste>) otvarati isključivo u Internet exploreru.

Također, svakako prvo provjerite već dostupne upute o pretraživanju skladišta na poveznici <https://www.isvu.hr/upute/pages/viewpage.action?pageId=984246>

Nakon otvaranja prikazat će Vam se ekran kao na slici (Slika 1.): Nakon što Vam se prikaže slika, trebate kliknuti na „UpisGodineNaSmjeru“ koji je uokviren crvenom bojom, a nalazi se u središnjem dijelu ekrana ispod „Sumarni upiti“.



Slika 1.

Kad odaberete sumarni upit (kocka) „UpisGodineNaSmjeru“ otvorit će Vam se novi prozor kao na sljedećoj slici (Slika 2.) U gornjem lijevom dijelu ekrana crvenom bojom je uokviren „Pregled kocke u novom prozoru“. Kliknite na njega, otvorit će Vam se novi prozor (Slika 3.).

http://whhr.isvu.srce.hr/skladiste/content/Pocetak ISVU skladište - sumarni upiti

Početna stranica | Detaljni upiti | **Sumarni upiti** | Gotovi upiti | Moje postavke | Pomoć

Sumarni upiti

Pregled kocke

Pregled kocke u novom prozoru

SUMARNI UPITI (KOCKE)

- QueryLog
- BrojPoloženihAkGod
- Ispit
- IspitSmjer
- PosebanStatus
- PrijavaIspita
- RazredUpSmjer
- Student
- UpisGodineNaSmjeru
- UpisKomponentePredmeta
- UpisPredmetaBrojPoloženih
- UpisPrveKomponentePredmeta
- ZavršetakStudija

Opis

Kocka UpisGodineNaSmjeru prati podatke o svakom pojedinom upisu nastavne godine studenta na smjeru (elementu strukture studija). Dakle, ova tablica sadrži zapis za svaki upis elementa strukture studija (studij, smjer, usmjerenje..). U obzir se uzimaju samo oni upisni listovi za koje upis obavljen u cijelosti.

Napomena:
Valjda razlikovati dimenziju CistaGeneracija koja se pojavljuje o ovoj kocki i Student.CistaGeneracija koja se pojavljuje svugdje gdje i student. Student.CistaGeneracija daje ukupnu ocjenu da li je student s obzirom **na sve svoje upise godina** "čista generacija", dok dimenzija CistaGeneracija kod ove kocke govori da li je student **u trenutku kad je upisivao** razmatranu godinu bio "čista generacija".

Mjere:

- Broj upisa godine
- SumEctsUakGod
- ProsJEctsUakGod

Podaci se mogu analizirati pomoću sljedećih dimenzija:

Dimenzije:

- AkGodina
- CistaGeneracija
- DemogrStudent
 - Drzavlja1
 - Preb
 - Rodj
 - Skola
- EctsKategorija
 - Dekadska
 - MZOS
 - UNI
- EctsKatPrethAkGod
 - MZOS
- IndikatorUpisa
- NastavnaGodina
- ObavioSve
- ParalelniStudij

Speed up browsing by disabling add-ons. Choose add-ons Ask me later

Slika 2.

Nakon što se otvori novi prozor dobt ćete prikaz kao na sljedećoj slici (Slika 3.). Na slici su vidljive već unaprijed zadane mjere za pretraživanje. Na slici je vidljivo da je za sve akademske godine ukupan broj upisa 25416. Mjere „SumEctsUakGod“ i „ProsJEctsUakGod“ Vam nisu potrebne. Također, nije vam potrebna ni „AkGodina“.

Preglednik podataka ISVU skladišta - Windows Internet Explorer

https://www.isvu.hr/skladiste1/sumarno/default.asp?SessionID=th2ne53h1bcqmkn0pkpgwp55&CubeName=UpisGodineNaSmjeru&FullScreen=yes&MultiRole=no

Dimenzije: Korisnik: Kocka:UpisGodineNaSmjeru Novi upit | Snimanje trenutnog upita | Zatvori proz

Ovdje staviti polja za filtriranje rezultata upita

	Mjere		
AkGodina	#y Broj upisa godine	#y SumEctsUakGod	#y ProsJEctsUakGod
Sve akademske godine	25416	617.691,50	24,30

AkGodina
 CistaGeneracija
 DemogrStudent.Drz
 DemogrStudent.Pre
 DemogrStudent.Ro
 DemogrStudent.Sko
 EctsKategorija.Deka
 EctsKategorija.MZO
 EctsKategorija.UNI
 EctsKatPrethAkGod
 IndikatorUpisa
 Mjere
 NastavnaGodina
 ObavioSve
 ParalelniStudij
 PosebanStatus
 RazinaStudija
 RbrPonavljanjaGodi
 SmjerVu
 Student.CistaGenera
 Student.Dijaspora
 Student.Generacija
 Student.NivoPrava
 Student.RazlPrestPr
 Student.RazrBodSre
 Student.RazrBodTes
 Student.RazrBodUk
 Student.Spol
 Student.Stan
 Student.Uspjeh
 Student.VU
 Student.ZadnjaUpisa
 TemeljFinStudij.Izve
 TemeljFinStudij.Plac
 TemeljFinStudij.Pot
 VrijemeUpisGodine
 ZadnjaNastGodina
 ZadnjiUpGodStudij

Slika 3.

Mjere „SumEctsUakGod“ , „ProsJEctsUakGod“ i „AkGodina“ možete isključiti iz pretraživanja na sljedeći način (engleski naziv za ovakav način premještanja je „drag and drop“, a naziv na našem jeziku je „povlačenje i ispuštanje“):

Dovucite kursor miša iznad „SumEctsUakGod“. Kad tekst postane crven - kliknite lijevom tipkom miša i držite ju pritisnutu (ako Vam se pritom dio teksta označi plavom bojom - slobodno tu promjenu zanemarite jer je sve u redu) – Slika 4.

Preglednik podataka ISVU skladišta - Windows Internet Explorer

https://www.isvu.hr/skladiste1/sumarno/default.asp?SessionID=th2ne53h1bcqmkn0pkpgwp55&CubeName=UpisGodineNaSmjeru&FullScreen=yes&MultiRole=no

Dimenzije: Korisnik: Kocka:UpisGodineNaSmjeru Novi upit | Snimanje trenutnog upita | Zatvori proz

Ovdje staviti polja za filtriranje rezultata upita

	Mjere			
AkGodina	#Y Broj upisa godine	#Y SumEctsUakGod	#Y ProsjEctsUakGod	
Sve akademske godine	25416	617.691.50	24.30	

AkGodina
 CistaGeneracija
 DemogrStudent.Drz
 DemogrStudent.Pre
 DemogrStudent.Roz
 DemogrStudent.Sko
 EctsKategorija.Deka
 EctsKategorija.MZO
 EctsKategorija.UNI
 EctsKatPrethAkGod
 IndikatorUpisa
 Mjere
 NastavnaGodina
 ObavioSve
 ParalelniStudij
 PosebanStatus
 RazinaStudija
 RbrPonavljanjaGodi
 SmjerVu
 Student.CistaGenera
 Student.Dijaspora
 Student.Generacija
 Student.NivoPrava
 Student.RazlPrestPr
 Student.RazrBodSre
 Student.RazrBodTes
 Student.RazrBodUk
 Student.Spol
 Student.Stan
 Student.Uspjeh
 Student.VU
 Student.ZadnjaUpisa
 TemeljFinStudij.Izve
 TemeljFinStudij.Plac
 TemeljFinStudij.Pot
 VrijemeUpisGodine
 ZadnjaNastGodina
 ZadnjiUpGodStudij

Slika 4.

Nakon što ste kliknuli na „SumEctsUakGod“ (pritom cijelo vrijeme držite pritisnutu lijevu tipku miša), povucite miš u lijevu stranu u polje koje se nalazi ispod naziva „Dimenzije“ kako je prikazano na sljedećoj slici (Slika 5.). Tekst možete dovući bilo gdje, čak i iznad iznad teksta „AkGodina“ pa do „ZadnjiUpGodStudij“.

https://www.isvu.hr/skladiste1/sumarno/default.asp?SessionID=th2na53h1bcqmkn0pkpgwp55&CubeName=UpisGodineNaSmjeru&FullScreen=yes&MultiRoles=no

https://www.isvu.hr/skladiste1/sumarno/default.asp?SessionID=th2na53h1bcqmkn0pkpgwp55&CubeName=UpisGodineNaSmjeru&FullScreen=yes&MultiRoles=no

Dimenzije: Korisnik: Kocka: UpisGodineNaSmjeru Novi upit | Snimanje trenutnog upita | Zatvori proz

Ovdje staviti polja za filtriranje rezultata upita

Dimenzije	Mjere
AkGodina	
Broj upisa godine	SumEctsUakGod
ProsjeEctsUakGod	
Sve akademske godine	25418
	617.691,50
	24,30

SumEctsUakGod

Slika 5.

Nakon što ste kursor miša postavili bilo gdje iznad polja u kojem su navedeni parametri, pustite lijevu tipku i mjera „SumEctsUakGod“ će nestati iz Vaše tablice. A to možete vidjeti na sljedećoj slici (Slika 6.). Na takav način trebate ukloniti mjere „ProsjeEctsUakGod“ i „AkGodina“.

https://www.isvu.hr/skladiste1/sumarno/default.asp?SessionID=th2ne53h1bcqmkn0pkpgwp55&CubeName=UpisGodineNaSmjeru&FullScreen=yes&MultiRole=no

https://www.isvu.hr/skladiste1/sumarno/default.asp

Dimenzije: Korisnik: Kocka:UpisGodineNaSmjeru Novi upit | Snimanje trenutnog upita | Zatvori proz

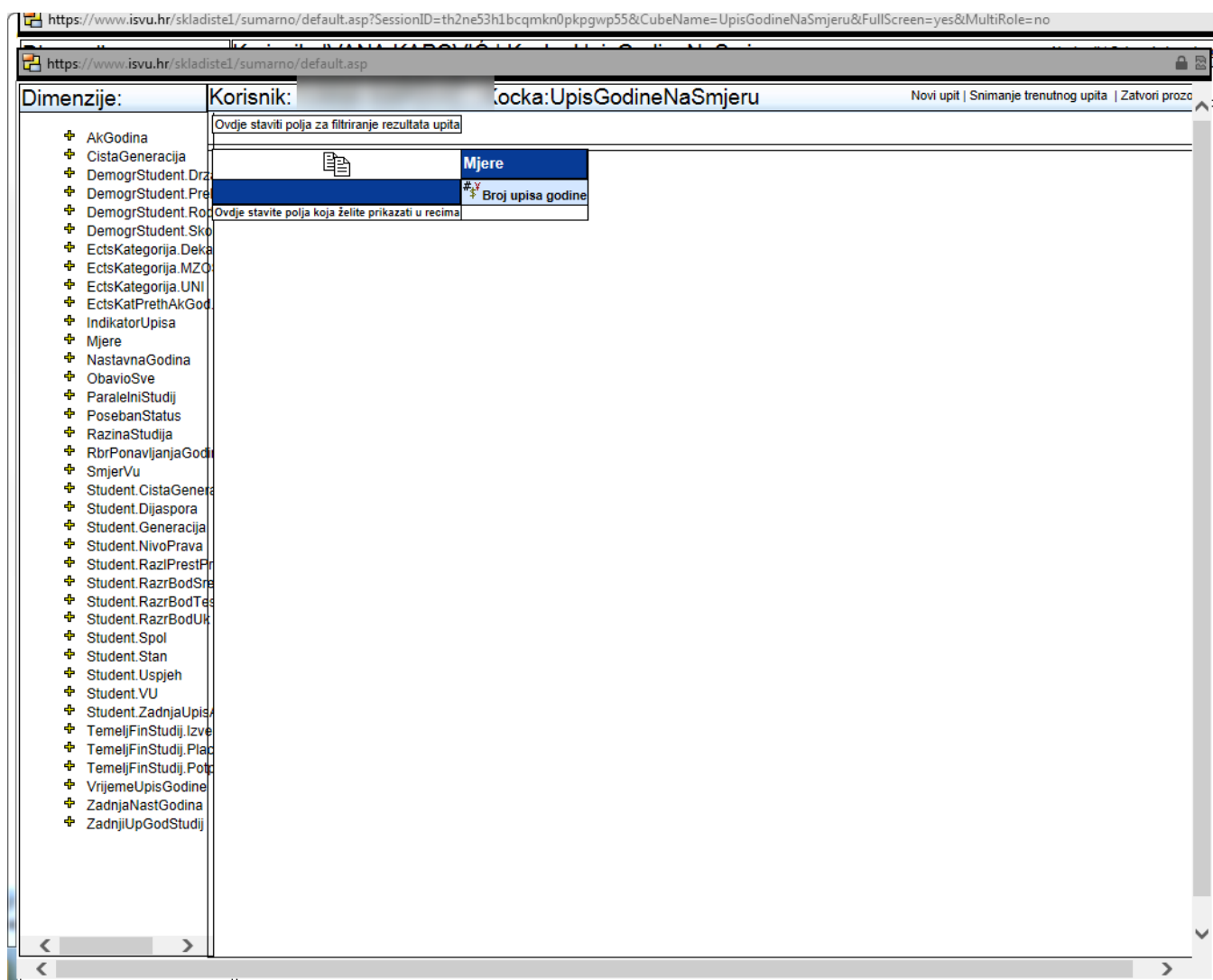
Ovdje staviti polja za filtriranje rezultata upita

	Mjere	
AkGodina	#y Broj upisa godine	#y ProsJEctsUAkGod
Sve akademske godine	25416	24,30

- ✚ AkGodina
- ✚ CistaGeneracija
- ✚ DemogrStudent.Drz
- ✚ DemogrStudent.Pre
- ✚ DemogrStudent.Roz
- ✚ DemogrStudent.Skol
- ✚ EctsKategorija.Deka
- ✚ EctsKategorija.MZO
- ✚ EctsKategorija.UNI
- ✚ EctsKatPrethAkGod
- ✚ IndikatorUpisa
- ✚ Mjere
- ✚ NastavnaGodina
- ✚ ObavioSve
- ✚ ParalelniStudij
- ✚ PosebanStatus
- ✚ RazinaStudija
- ✚ RbrPonavljanjaGodi
- ✚ SmjerVu
- ✚ Student.CistaGener
- ✚ Student.Dijaspora
- ✚ Student.Generacija
- ✚ Student.NivoPrava
- ✚ Student.RazlPrestPr
- ✚ Student.RazrBodSre
- ✚ Student.RazrBodTes
- ✚ Student.RazrBodUk
- ✚ Student.Spol
- ✚ Student.Stan
- ✚ Student.Uspjeh
- ✚ Student.VU
- ✚ Student.ZadnjaUpisa
- ✚ TemeljFinStudij.Izve
- ✚ TemeljFinStudij.Plac
- ✚ TemeljFinStudij.Potp
- ✚ VrijemeUpisGodine
- ✚ ZadnjaNastGodina
- ✚ ZadnjiUpGodStudij

Slika 6.

Nakon što ste napravili sve navedeno trebali biste dobiti rezultat koji je prikazan na slici (Slika 7.)



Slika 7.

Dohvaćanje podataka o broju studenata (pod pretpostavkom da vam tablica izgleda kao na prethodnoj slici – Slika 7.) radite na sljedeći način:

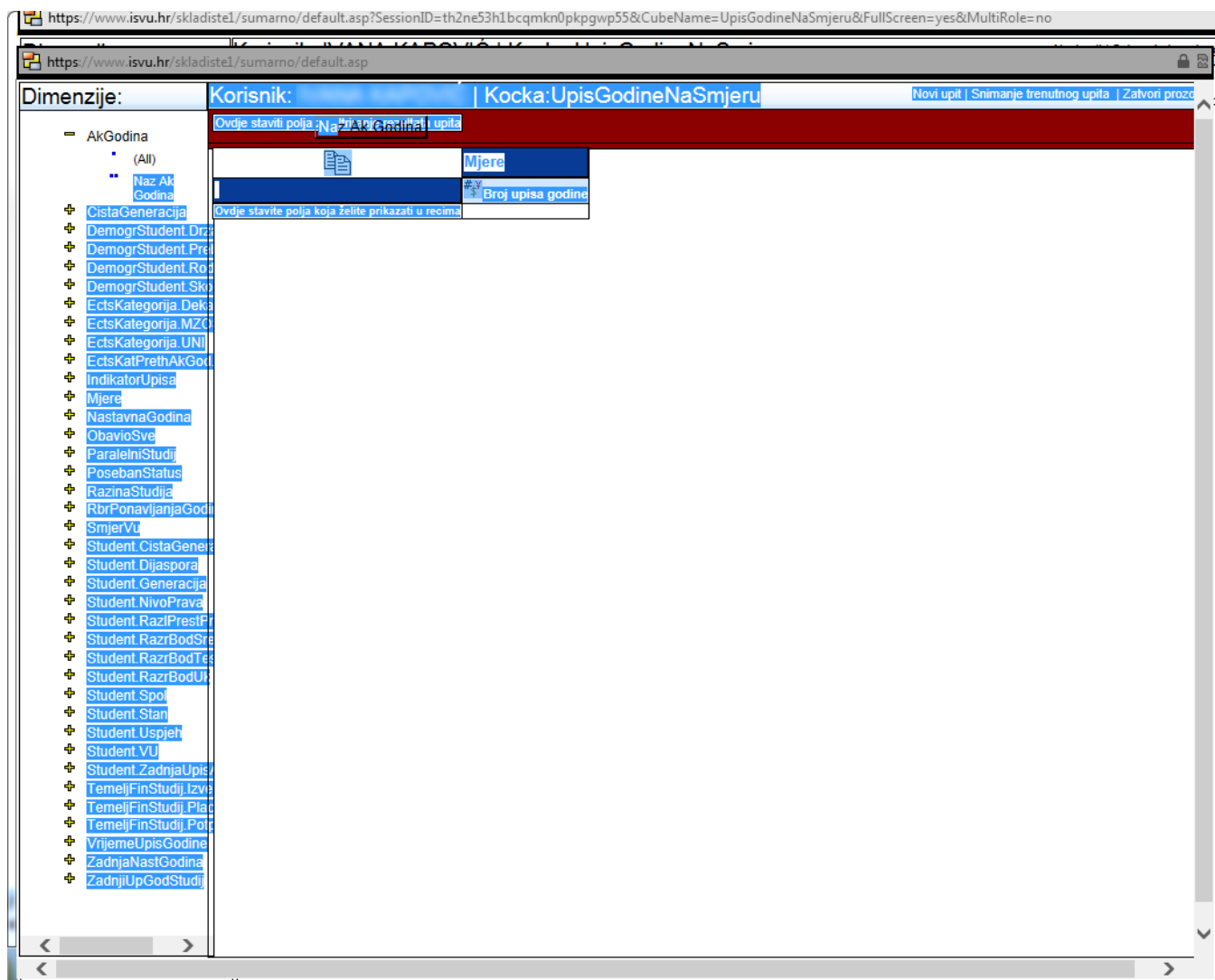
Trebali biste odrediti akademsku godinu za koju dohvaćate.

U okviru ispod naziva dimenzije kliknete mišem na znak + ispred „AkGodina“ i ponudit će Vam se dvije opcije:

Za sve akademske godine („All“)

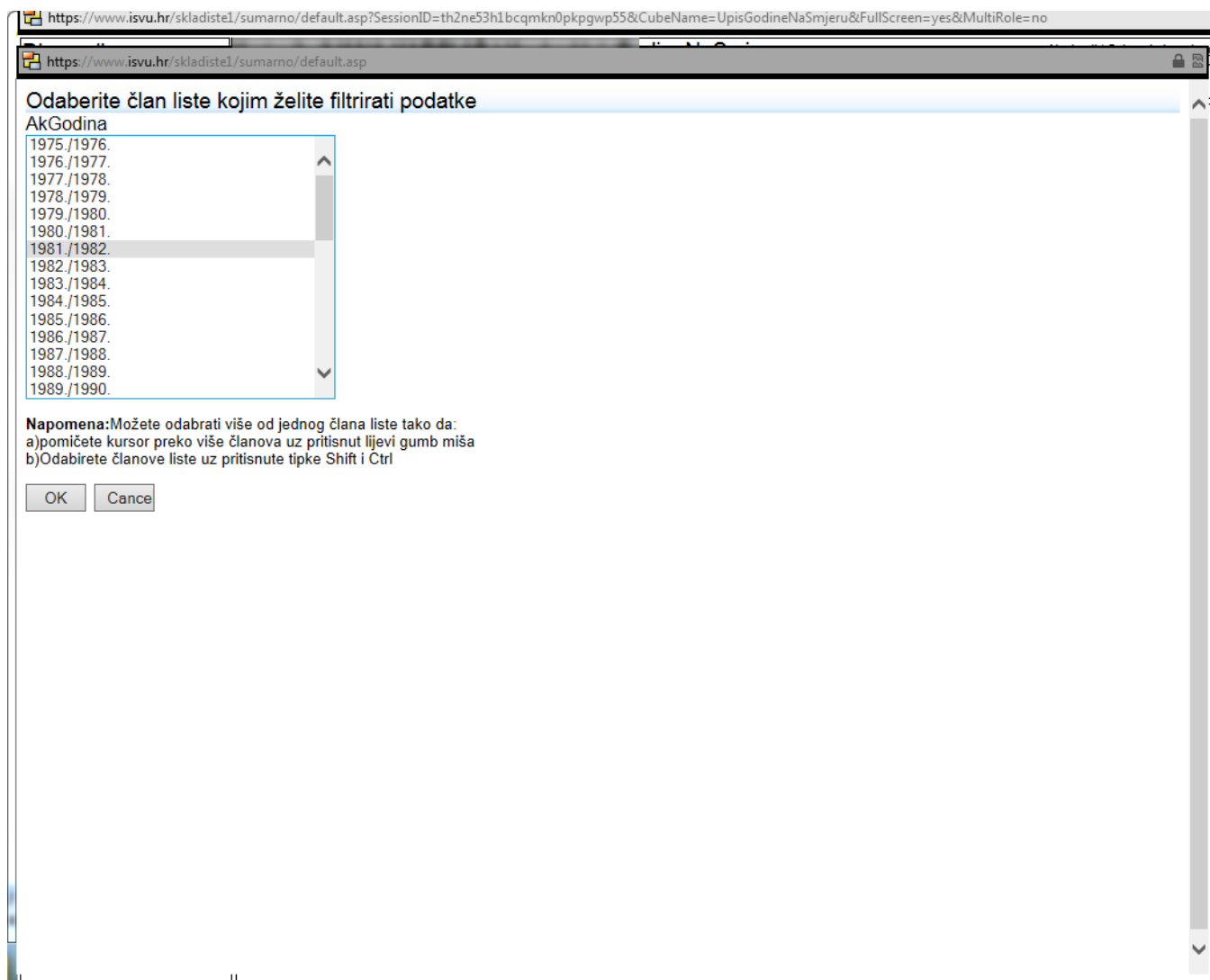
Za Jednu ili više akademskih godina („Naz Ak Godina“)

Pozicionirate se mišem iznad „Naz Ak Godina“ (tekst će postati crven), kliknete na njega, držite ga i pustite ga u polje koje je na slici označeno tamno crvenom bojom (i u ovom slučaju, ako se tekst označi plavom bojom-zanemarite) – također, polje će dobiti boju tek kad ste pozicionirani iznad njega. Kad ste iznad dotičnog polja, pustite lijevu tipku miša (Slika 8.)



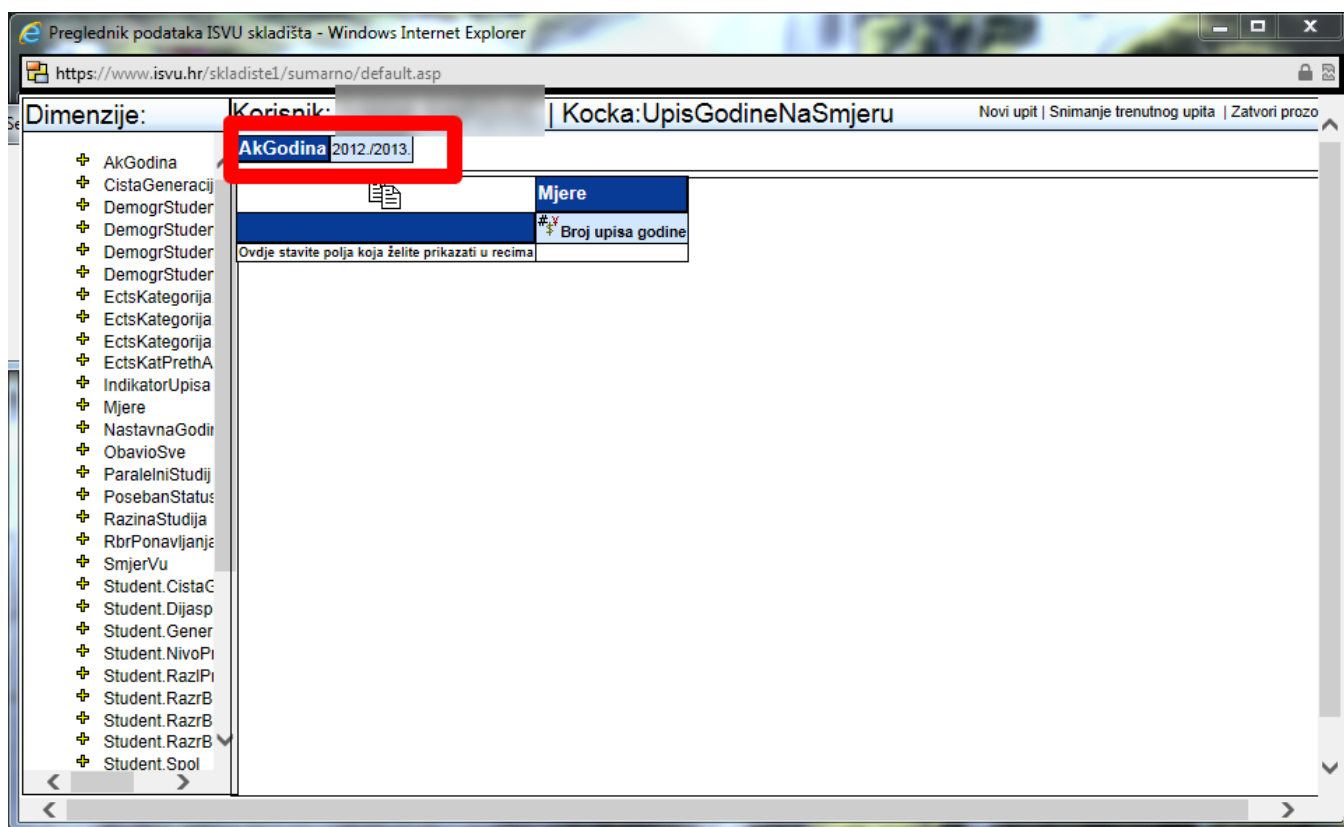
Slika 8.

Nakon što ste slijedili upute te „povukli i ispustili“ (drag and drop) „Naz Ak Godina“ otvorit će vam se novi prozor (Slika 9.) u kojem možete zadati određenu godinu ili godine za pretraživanje. Nakon što vam se otvori novi prozor odaberite godinu koja Vam je potrebna za podatke koje upisujete. Mi ćemo koristiti 2012./2013.



Slika 9.

Ako ste sve ispravno napravili, uklonili parametre i dodali novi za 2012./2013. Trebali biste dobiti sljedeći prozor (Slika 10.):Na slici je vidljivo da će se sva daljnja pretraživanja skladišta raditi isključivo za 2012./2013. godinu (akademska godina je uokvirena crvenom bojom)

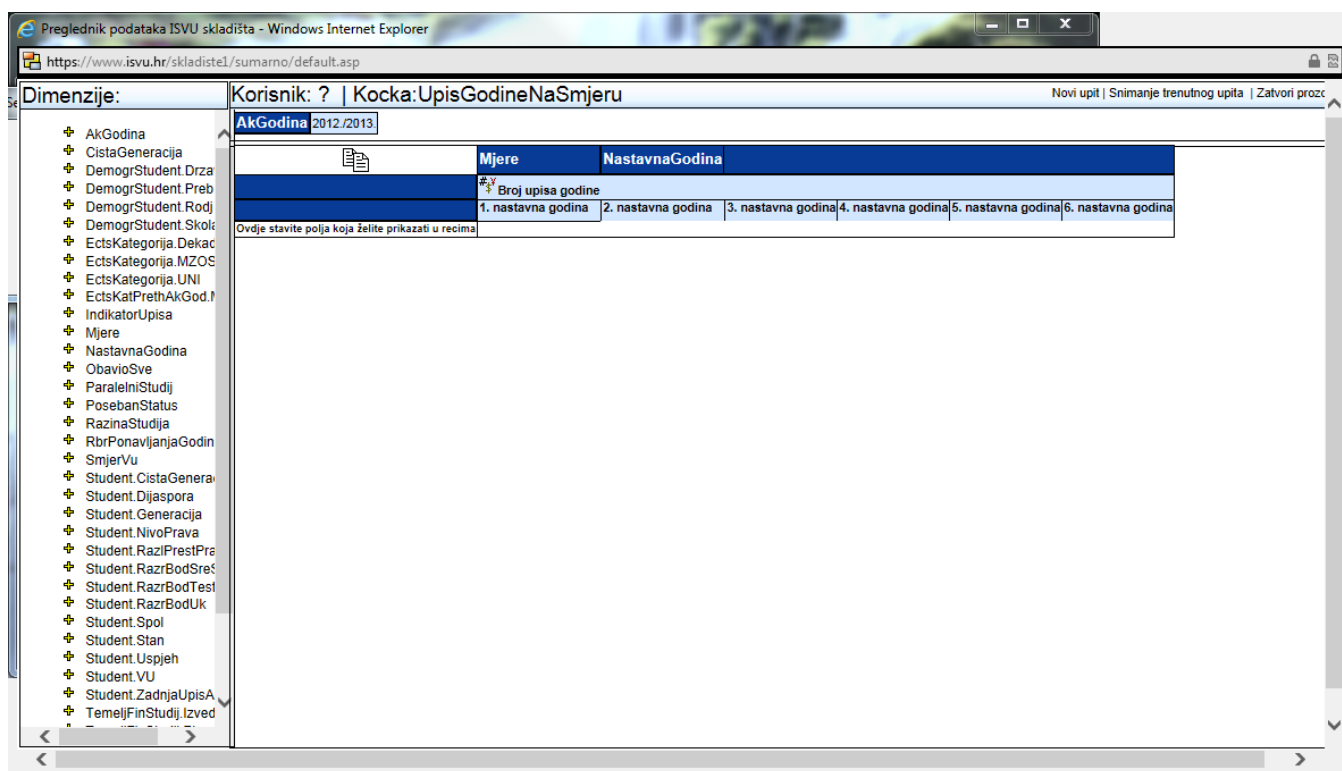


Slika 10.

Nakon što ste dodali akademsku godinu kao glavni parametar za pretraživanje skladišta, sljedeći korak je dodavanje nastavne godine. Nastavne godine dodate tako da iz izbornika (lijevi dio prozora) mišem kliknete na znak + ispred „NastavnaGodina“ i odaberete „Opis Nast Godina“.

- Kad tekst promijeni boju kliknete lijevom tipkom miša
- Odvučete „Opis Nast Godina“ na naziv „Mjere“ i kad cijelo polje promijeni boju i pustite miš i nastavna godina će se dodijeliti kao parametar za pretraživanje

Treballi biste dobiti sljedeću sliku (Slika 11.) u kojoj će Vam za 2012./2013. Biti dostupan broj upisa godine po nastavnim godinama.



Slika 11.

Sljedeći korak je dodati studije za pretraživanje. Na sljedećoj slici (Slika 12.) crvenom bojom uokvireno je polje u koje trebate dodijeliti studij. Studije dodjeljujete tako da kliknete na znak + ispred „SmjerVu“ koji je zaokružen plavom bojom na slici. Nakon što kliknete znak + ponudit će Vam se nekoliko opcija. Trebate izabrati „Naz Temeljni Studij“ i prebacite ga u polje koje je uokvireno crvenom bojom.

Preglednik podataka ISVU skladišta - Windows Internet Explorer

https://www.isvu.hr/skladiste1/sumarno/default.asp

Dimenzije: Korisnik: ? Kocka: UpisGodineNaSmjeru

Novi upit | Snimanje trenutnog upita | Zatvori proz

AkGodina 2012./2013.

Mjere	NastavnaGodina
Broj upisa godine	
1. nastavna godina	2. nastavna godina 3. nastavna godina 4. nastavna godina 5. nastavna godina 6. nastavna godina

Ovdje stavite polja koja želite prikazati u recima

- AkGodina
- CistaGeneracija
- DemogrStudent.Drza
- DemogrStudent.Preb
- DemogrStudent.Rpoj
- DemogrStudent.Stok
- EctsKategorija.Dekac
- EctsKategorija.MZOS
- EctsKategorija.UNI
- EctsKatPrethAkGod.1
- IndikatorUpisa
- Mjere
- NastavnaGodina
- ObavioSve
- ParalelniStudij
- PosebanStatus
- RazinaStudija
- RbrPonavljanjaGodin
- SmjerVu
- Student.CistaGenera
- Student.Dijaspora
- Student.Generacija
- Student.NivoPrava
- Student.RazIPrestPra
- Student.RazrBodSre
- Student.RazrBodTest
- Student.RazrBodUk
- Student.Spol
- Student.Stan
- Student.Uspjeh
- Student.VU
- Student.ZadnjaUpisA
- TemeljFinStudij.Izved

Slika 12.

Ako ste sve ispravno napravili, trebali biste dobiti rezultat - Koliko je studenata 2012./2013. upisalo koju nastavnu godinu i na kojem studiju (Slika 13.). Tako smo dobili rezultat pretraživanja za pojedini studij po nastavnoj godini u akademskoj godini 2012. Tako bi studij (uokviren plavom bojom) na prvoj godini 2012./2013. imao 371 upisanih studenata, a treću godinu 2012./2013. upisalo je 360 studenata.

<https://www.isvu.hr/skladiste1/sumarno/default.asp>

Dimenzije:

+

 AkGodina

+

 CistaGeneracija

+

 DemogrStudent.Drzavl

+

 DemogrStudent.Preb

+

 DemogrStudent.Rodj

+

 DemogrStudent.Skola

+

+

+

+

+

+

+

+

+

+

+

+

+

+

+

+

+

+

+

+

+

+

+

+

+

+

+

+

+

+

+

+

Korisnik: I

Kocka:UpisGodineNaSmjeru

Novi upit | Snimanje trenutnog upita | Zatvori proz

AkGodina

2012./2013.

Mjere

NastavnaGodina

Broj upisa godine

1. nastavna godina

2. nastavna godina

3. nastavna godina

4. nastavna godina

5. nastavna godina

6. nastavna godina

SmjerVu	62	63				
	371	379	360	260	302	230
	53	51	46	17	23	31

Slika 13.

Podatak o spolu možete dobiti tako da na polje „NastavnaGodina“ (uokvirena crvenom bojom) dodate „Student Spol“ (znak + otvara dodatne opcije) pa „Spol“ koji je ukoviren plavom bojom – kako je prikazano na Slici 14. Tako možete dohvatiti podatak o broju studentica i studenata. (Slika 14.)

Preglednik podataka ISVU skladišta - Windows Internet Explorer

https://www.isvu.hr/skladiste/sumarno/default.asp

menzije: Korisnik: Kocka:UpisGodineNaSmjeru Novi upit | Snimanje trenutnog upita | Zatvori prozor

AkGodina 2012./2013.

Mjere NastavnaGodina Student.Spol

Broj upisa godine

SmjerVu	1. nastavna godina		2. nastavna godina		3. nastavna godina		4. nastavna godina		5. nastavna godina		6. nastavna godina	
	M	Z	M	Z	M	Z	M	Z	M	Z	M	Z
	9	53	11	52								
	145	226	147	232	119	241	92	168	101	201	80	150
	31	22	17	34	24	22	11	6	12	11	18	13

(All) Spol

Student.Stan
Student.Uspjeh
Student.VU
Student.ZadnjaUpisAkGod
TemeljFinStudij.Izvedba
TemeljFinStudij.Placanje
TemeljFinStudij.PotpMZT
VrijemeUpisGodine
ZadnjaNastGodina
ZadnjiUpGodStudij

Slika 14.

Broj studenata s posebnim statusom možete dobiti tako da sve postavite kao na Slici 10.

Nakon što to napravite:

1. Polje koje je uokvireno crvenom bojom na Slici 10. dodajte i studij. Time ćete zadati pretraživanje za 2012./2013. za pojedini studij ->SmjerVu -> "Naz temeljni studij" dovucite u to polje. Kad ga dovučete u to polje, otvorit će Vam se novi prozor i tek onda odaberite studij koji želite
2. u polje Mjere dodajte NastavnaGodina-> "Opis Nast Godina"
3. U polje „Ovdje stavite polja koja želite prikazati u recima“ dodajte Poseban status-> „NazPosStatus“

Dobit ćete rezultat u akademskoj godini 2012./2013., na određenom studiju, po nastavnim godinama ima sljedeći broj studenata sa posebnim statusom (Slika 15.)

Preglednik podataka ISVU skladišta - Windows Internet Explorer

https://www.isvu.hr/skladiste2/sumarno/default.asp

Korisnik: Kocka:UpisGodineNaSmjeru

Novi upit | Snimanje trenutnog upita | Zatvori proz

Dimenzije: AkGodina 2012./2013. SmjerVu

PosebanStatus	Mjere					
	1. nastavna godina	2. nastavna godina	3. nastavna godina	4. nastavna godina	5. nastavna godina	6. nastavna godina
Svi posebni statusi	371	379	360	260	302	230
Nema	371	375	353	255	293	220
dijete dragovoljca iz Domovinskog rata	2	2	1	2	2	7
dijete smrtno stradaloga hrvatskog branitelja iz Domovinskog rata	2	5	1	5	2	2
Studenti Hrvati izvan domovine			3	2		
dijete HRVI iz Domovinskog rata						1

Slika 15.

Broj ponavljača dobit ćete tako da slijedite upute kao za broj studenata s posebnim potrebama, osim što ćete 3. korak promijeniti.

Umjesto Posebnog statusa -> „NazPosStatus“ odabrat ćete IndikatorUpisa-> „Opis Indikator Upisa“ (Slika 16.)

Preglednik podataka ISVU skladišta - Windows Internet Explorer

https://www.isvu.hr/skladiste1/sumarno/default.asp

Dimenzije: Korisnik: Kocka:UpisGodineNaSmjeru Novi upit | Snimanje trenutnog upita | Zatvori proz

AkGodina 2012./2013. SmjerVu

	Mjere	NastavnaGodina					
	#y	Broj upisa godine					
IndikatorUpisa		1. nastavna godina	2. nastavna godina	3. nastavna godina	4. nastavna godina	5. nastavna godina	6. nastavna godina
prvi upis		38	33	41	16	22	27
ponovni upis		15	18	5	1	1	4

AkGodina
 CistaGeneracija
 DemogrStudent.Drz
 DemogrStudent.Pre
 DemogrStudent.Roz
 DemogrStudent.Sko
 EctsKategorija.Deka
 EctsKategorija.MZO
 EctsKategorija.UNI
 EctsKatPrethAkGod
 IndikatorUpisa
 (AII)
 Opis Indikator
 Upis
 Mjere
 NastavnaGodina
 ObavioSve
 ParalelniStudij
 PosebanStatus
 RazinaStudija
 RbrPonavljanjaGodi
 SmjerVu
 Student.CistaGenera
 Student.Dijaspora
 Student.Generacija
 Student.NivoPrava
 Student.RazlPrestPr
 Student.RazrBodSre
 Student.RazrBodTes
 Student.RazrBodUk
 Student.Spol
 Student.Stan
 Student.Uspjeh
 Student.VU
 Student.ZadnjaUpis
 TemeljFinStudij.Izve
 TemeljFinStudij.Plac
 TemeljFinStudij.Pot
 VrijemeUpisGodine
 ZadnjaNastGodina
 ZadnjiUpGodStudij

Slika 16.

Broj studenata koji plaćaju studij na pojedinom studiju dobit ćete tako da slijedite upute kao za broj studenata s posebnim potrebama, osim što ćete 3. korak promijeniti.

Umjesto broja ponavljača trebate dodati TemeljFinStudij.Placanje -> i odabrati „Placanje“. Rezultat bi Vam trebao izgledati kao na Slici 17.

Preglednik podataka ISVU skladišta - Windows Internet Explorer

https://www.isvu.hr/skladiste1/sumarno/default.asp

Dimenzije: Korisnik: Kocka:UpisGodineNaSmjeru Novi upit | Snimanje trenutnog upita | Zatvori proz

AkGodina 2012./2013. SmjerVu

	Mjere	NastavnaGodina				
	#y	Broj upisa godine				
TemeljFinStudij.Placanje	1. nastavna godina	2. nastavna godina	3. nastavna godina	4. nastavna godina	5. nastavna godina	6. nastavna godina
Ne plaća	355	347	284	217	218	177
Plaća	16	32	76	43	84	53

AkGodina
 CistaGeneracija
 DemogrStudent.D
 DemogrStudent.F
 DemogrStudent.F
 DemogrStudent.S
 EctsKategorija.D
 EctsKategorija.M
 EctsKategorija.U
 EctsKatPrethAkG
 IndikatorUpisa
 Mjere
 NastavnaGodina
 ObavioSve
 ParalelniStudij
 PosebanStatus
 RazinaStudija
 RbrPonavljanjaG
 SmjerVu
 Student.CistaGer
 Student.Dijaspora
 Student.Generac
 Student.NivoPrav
 Student.RazlPres
 Student.RazrBod
 Student.RazrBod
 Student.RazrBod
 Student.Spol
 Student.Stan
 Student.Uspjeh
 Student.VU
 Student.ZadnjaU
 TemeljFinStudij.L
 TemeljFinStudij.F
 (All)
 Placanje
 Opis
 Temelj Fin
 Studij
 TemeljFinStudij.F
 VrijemeUpisGodin
 ZadnjaNastGodin
 ZadnjiUpGodStuc

Slika 17.