

# Dozvole djelatnicima za predmet

Prozor *Dozvole djelatnicima za predmet* sadrži podatke o tome kojim je djelatnicima dozvoljen rad sa kojim predmetom u modulu *Ispiti* i modulu *Nastavnički portal*.

Djelatnici dobivaju dozvole na osnovi [Imenovanja osoba za rad s ISVU](#) za pregled ili rad s podacima o ispitima. Uz to imenovanje treba im se dodijeliti dozvola za rad s pojedinim predmetom.

- Ukoliko je djelatniku u imenovanju dodijeljena dozvola za rad s podacima o ispitima, u ovom im se prozoru može definirati s kojim predmetima ima dozvolu za rad, a s kojim samo za pregled podataka.
- Ukoliko je djelatniku u imenovanju dodijeljena dozvola za pregled podataka o ispitima, s dozvolama nad predmetima definiranim u ovom prozoru, djelatnik će moći samo pregledavati podatke.

U ovom se prozoru dodjeljuju i dozvole osobama za rad ili pregled podataka o predmetu u modulu *Nastavnički portal*.

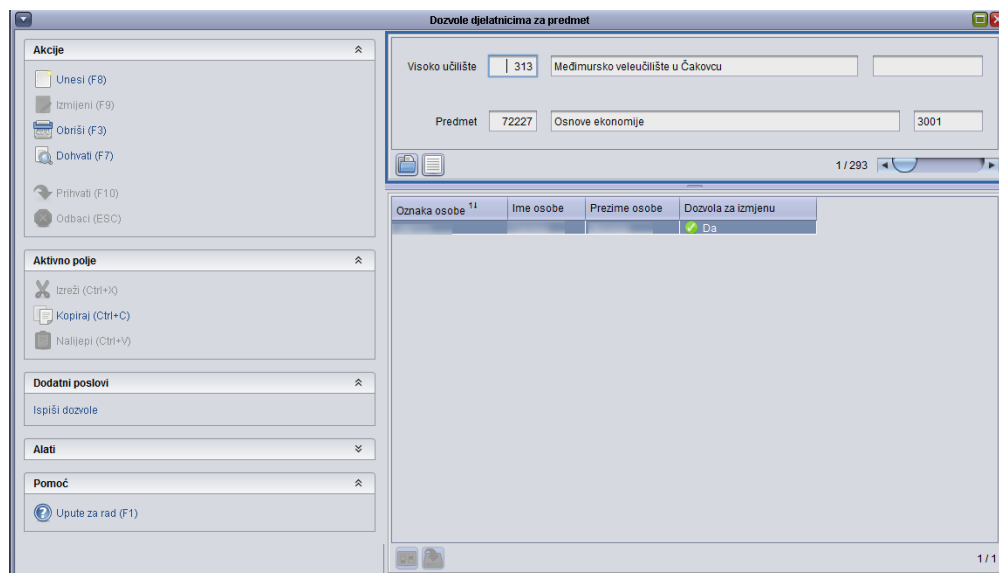
## Na ovoj stranici:

- [Evidencija dozvole djelatnicima za predmet](#)
- [Popis djelatnika s dozvolom za predmet](#)
  - [Tko evidentira podatke o dozvolama djelatnicima za predmet?](#)

Prozor se nalazi i u modulu *Studiji i studenti* i u modulu *Ispiti*. U modulu *Studiji i studenti*, prozor se pokreće odabirom opcije *Dozvole djelatnicima za predmet* izbornika *Nastavni plan*, dok se u modulu *Ispiti* pokreće odabirom opcije *Dozvole djelatnicima za predmet* izbornika *Katalozi*.

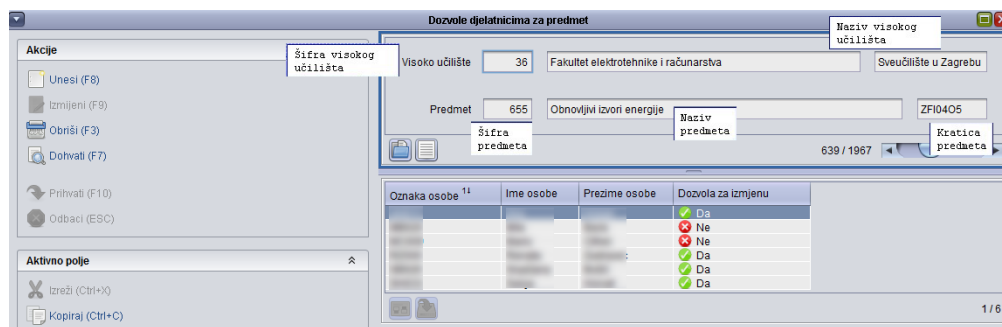
Prozor *Dozvole djelatnicima za predmet* (Slika 1) sastoji se od dva dijela:

- Podaci o predmetu
- Popis dozvola



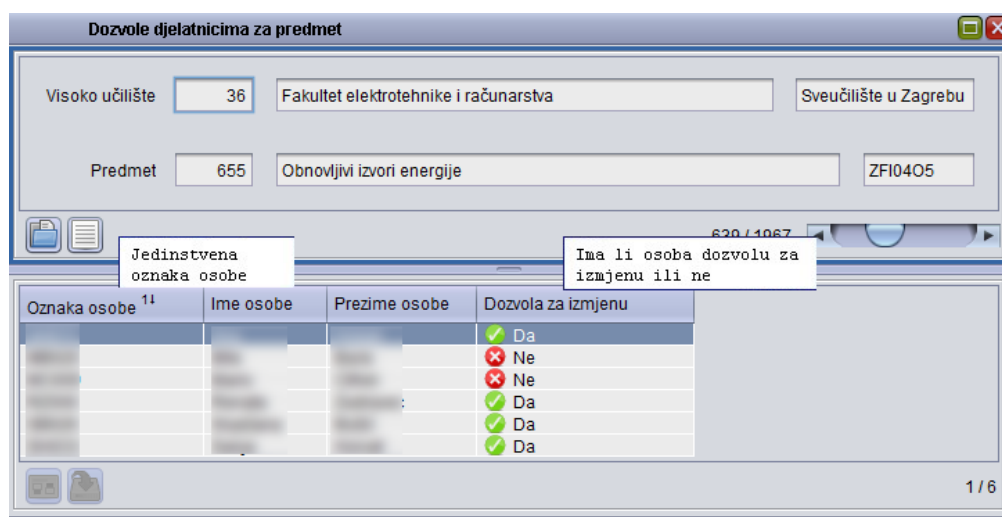
Slika 1. Prozor *Dozvole djelatnicima za predmet*

U gornjem dijelu prozora određeno je o kojem se visokom učilištu i predmetu radi (Slika 2).



Slika 2. Opis gornjeg okvira prozora

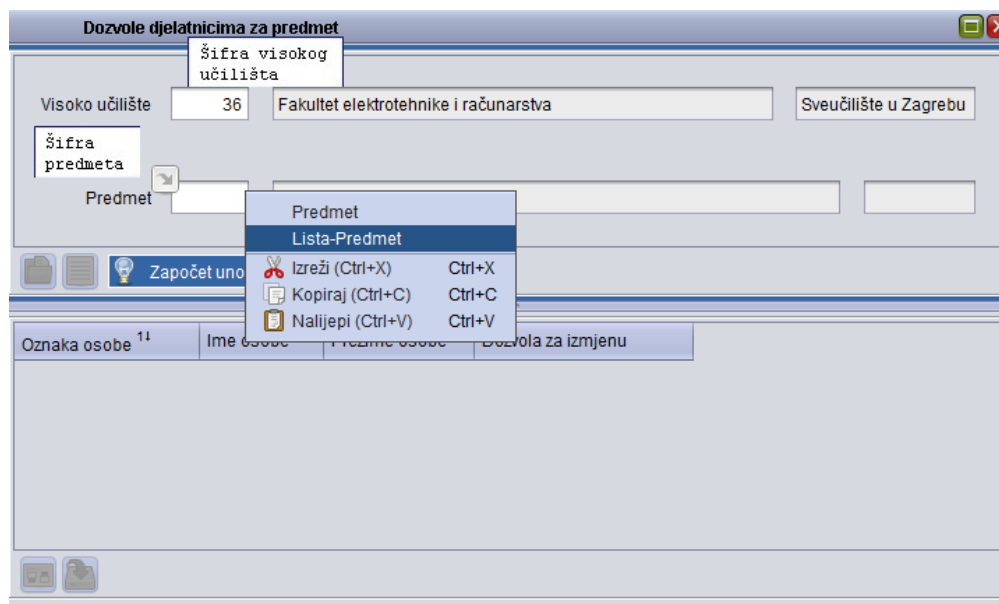
U donjem dijelu prozora nalazi se popis osoba koje imaju dozvolu za neki predmet (Slika 3). Dozvola može biti samo za pregledavanje podataka o nekom predmetu ili i za njihovu izmjenu.



Slika 3. Opis donjeg okvira prozora

## Evidencija dozvole djelatnicima za predmet

Novi zapis unosi se nakon pozicioniranja u gornji dio prozora (Slika 4) i pokretanjem akcije *Unos*. Ukoliko nije poznata šifra predmeta, može se doznati otvaranjem liste predmeta. Lista se može otvoriti iz pomoćnih tablica ili pritiskom desne tipke miša iznad polja šifra predmeta, te odabirom opcije *Lista-Predmet*.



Slika 4. Unos novog zapisa

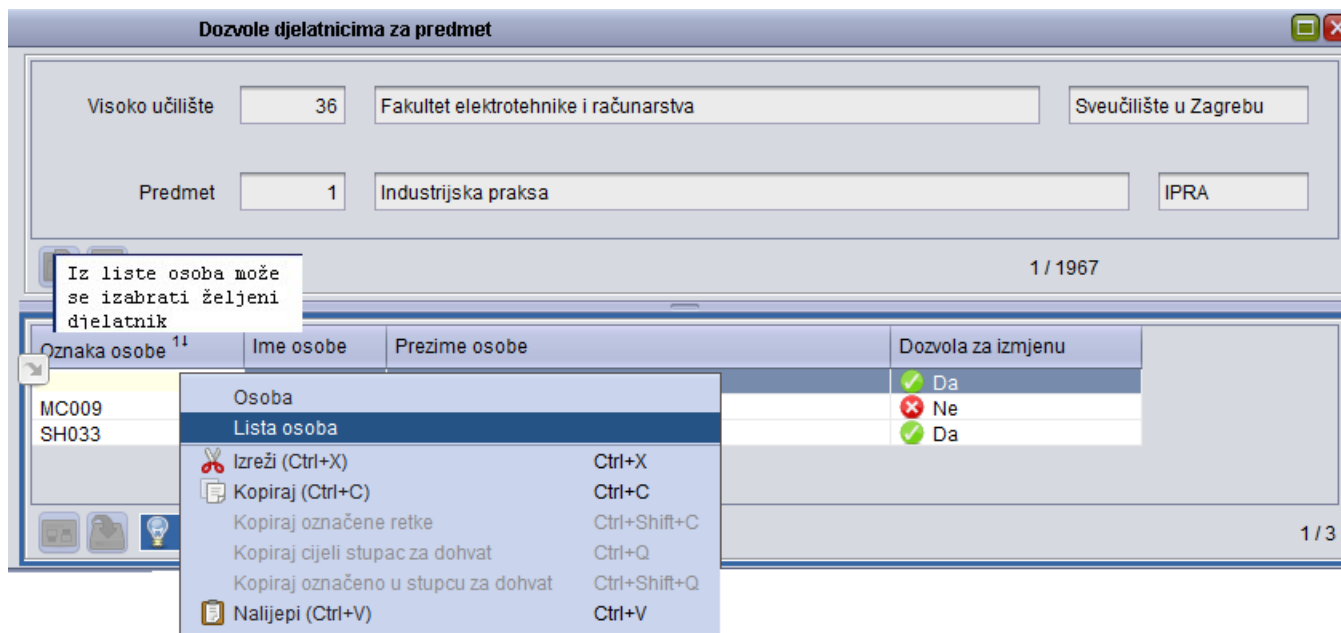
Nakon potvrde akcije unosa, može se unositi i donji dio prozora. Obavezno je unijeti oznaku osobe, koja se također može saznati iz liste, pritiskom desne tipke miša nad poljem *Oznaka osobe*, i odabirom opcije *Lista osoba*.

Nakon što se upiše oznaka osobe, polja u kojima se upisuje ime i prezime osobe automatski se ispunjavaju. Posljednje polje u donjem dijelu prozora *Dozvole djelatnicima za predmet* određuje **vrstu dozvole** koja se korisniku želi dati.

Postoje dvije vrste dozvola:

- samo za pregled podataka
- za pregled i izmjenu podataka

Korisnik koji nema dozvolu za pregled podataka o predmetu nije naveden u ovom prozoru.



Slika 5. Davanje dozvola djelatnicima

Lista osoba izgleda ovako:

Lista osoba zaposlenih u ustanovi									
Šifra ustanove	Naziv ustanove	Šifra ustr. jed.	Naziv ustr. jed.	Oznaka osobe	Prezime <sup>11</sup>	Ime <sup>21</sup>	Titula	Šifra ak. stupnja	Kratica a
36	Fakultet elektrotehnike i raču...	100956	Zavod za primijenjenu matematiku				doc	2	dr. sc.
36	Fakultet elektrotehnike i raču...	100956	Zavod za primijenjenu matematiku					2	dr. sc.
36	Fakultet elektrotehnike i raču...	36	Fakultet elektrotehnike i računarstva				doc.	2	dr. sc.
36	Fakultet elektrotehnike i raču...	100956	Zavod za primijenjenu matematiku				izv. pr...	2	dr. sc.
36	Fakultet elektrotehnike i raču...	100961	Zavod za elektroničke sustave i obr...					1	mr. sc.
36	Fakultet elektrotehnike i raču...	100961	Zavod za elektroničke sustave i obr...					1	mr. sc.
36	Fakultet elektrotehnike i raču...	100959	Zavod za visoki napon i energiku					2	dr. sc.
36	Fakultet elektrotehnike i raču...	100961	Zavod za elektroničke sustave i obr...						
36	Fakultet elektrotehnike i raču...	100958	Zavod za elektrostrojarstvo i autom...						
36	Fakultet elektrotehnike i raču...	101895	Zavod za primijenjenu računarstvo						
36	Fakultet elektrotehnike i raču...	100959	Zavod za visoki napon i energiku					1	mr. sc.
36	Fakultet elektrotehnike i raču...	100968	Centar informatičke potpore						
36	Fakultet elektrotehnike i raču...	100960	Zavod za telekomunikacije						
36	Fakultet elektrotehnike i raču...	36	Fakultet elektrotehnike i računarstva				doc.	2	dr. sc.
36	Fakultet elektrotehnike i raču...	100961	Zavod za elektroničke sustave i obr...					2	dr. sc.

1 / 1282

Evidencija zapisa o dozvoli djelatniku za neki predmet završava *potvrdom akcije* nakon što je unesena oznaka osobe.

 Svim djelatnicima unosom novog retka se dozvoljava izmjenu postavljajući automatski na vrijednost "Da". Ukoliko se ne želi da inicijalna vrijednost bude da potrebno je iz Alata s lijeve strane prozora maknuti kvačicu pored izbornika Pretpostavljena vrijednost atributa "Dozvoljava za izmjenu" je "Da".

✓ Pretpostavljena vrijednost atribura "Dozvola za izmjenu" je "Da"

### Popis djelatnika s dozvolom za predmet

Sve dozvole koje su dane djelatnicima mogu se ispisati na izvještaju. Izvještaj se generira pokretanjem opcije *Ispiši dozvole* (Slika 7).

Akcije

Unesi (F8)

Izmijeni (F9)

Obrisi (F3)

Dohvati (F7)

Prihvati (F10)

Odbaci (ESC)

Aktivno polje

Izreži (Ctrl+X)

Kopiraj (Ctrl+C)

Nalijepi (Ctrl+V)

Dodatni poslovi

Ispiši dozvole

Alati

✓ Pretpostavljena vrijednost atribura "Dozvola za izmjenu" je "Da"

Pomoć

Upute za rad (F1)

Dozvole djelatnicima za predmet

Visoko učilište

36

Fakultet elektrotehnike i računarstva

Sveučilište u Zagrebu

Predmet

603

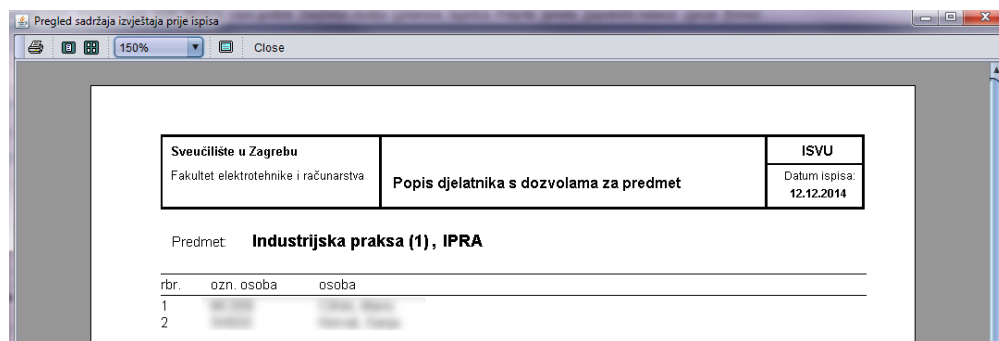
Podatkovni višemedijski prienos i računalne mreže

ZMS09B1

588 / 1967

Oznaka osobe <sup>11</sup>	Ime osobe	Prezime osobe	Dozvola za izmjenu
			✗ Ne
			✓ Da
			✗ Ne
			✗ Ne
			✗ Ne
			✓ Da
			✗ Ne

Primjer jednog takvog izvještaja prikazuje Slika 8.



**Slika 8.** Pregled sadržaja izvještaja prije ispisa

## Tko evidentira podatke o dozvolama djelatnicima za predmet?

Dozvolu za evidenciju ovih podataka ima koordinator visokog učilišta i sve osobe kojima je odlukom o imenovanju djelatnika na projektu ISVU dodijeljeno ovlaštenje za *rad s dozvolama za korisnike*. Odluka o imenovanju djelatnika na projektu ISVU se može pronaći na web adresi [www.isvu.hr](http://www.isvu.hr).