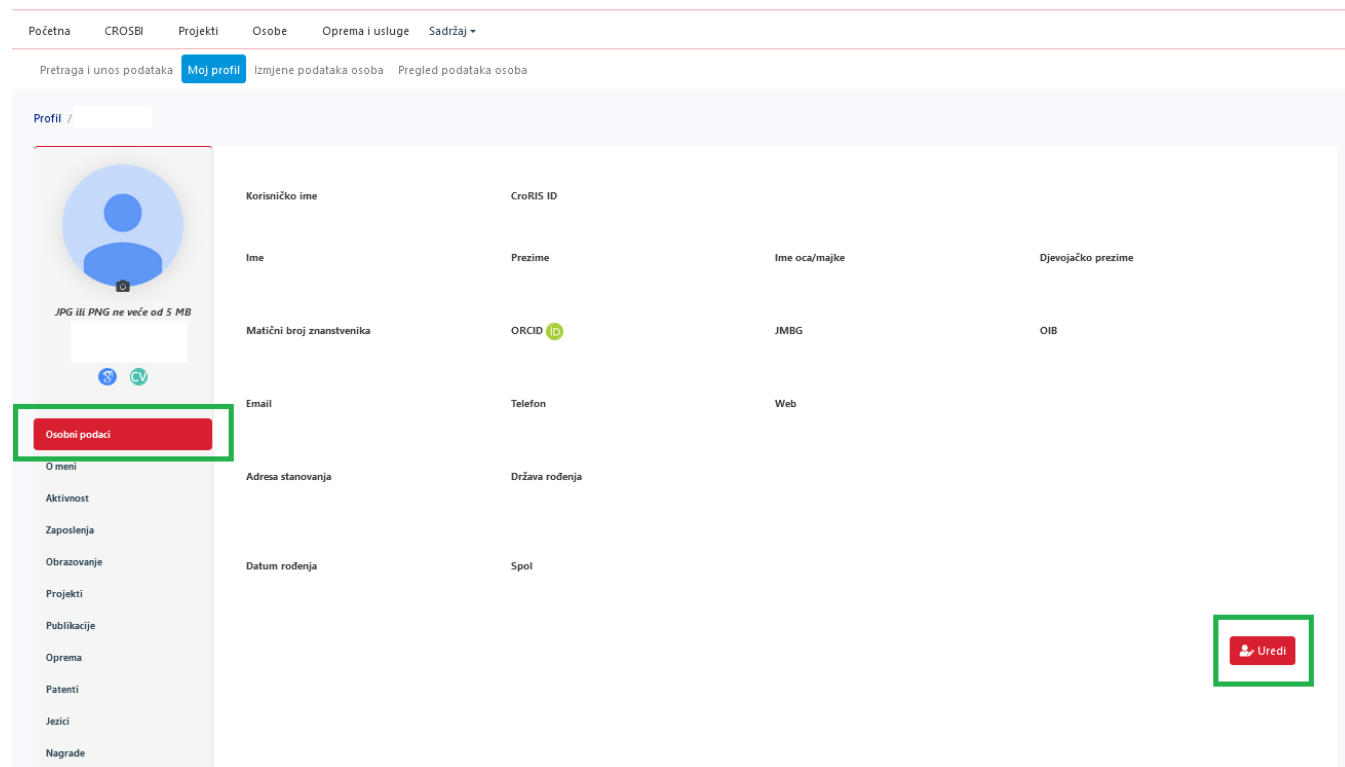


# Evidentiranje povijesti imena

U slučaju potrebe povezivanja zapisa radova potpisanih verzijom imena koja se razlikuje od trenutno evidentirane u profilu, to možete učiniti na sljedeći način:

Na kartici *Osobni podaci* unutar profila potrebno je ući u formu za uređivanje, odabirom gumba **Uredi** u donjem desnom kutu sučelja.




Slika 1. Kartica Osobni podaci na profilu

U otvorenom obrascu potrebno je odabrati gumb *Povijest imena* u gornjem desnom kutu sučelja.

The image shows a web interface for a user profile. At the top, there is a navigation bar with links: Početna, CROSB, Projekti, Osobe, Oprema i usluge, and Sadržaj. Below this is a sub-navigation bar with links: Pretraga i unos podataka, Moj profil (highlighted in blue), Izmjene podataka osoba, and Pregled podataka osoba. The main content area is titled 'Osobe / Profil / [username]'. On the left, there is a sidebar menu with options: O meni, Aktivnost, Zaposlenja, Obrazovanje, Projekti, Publikacije, Oprema, Patenti, Jezici, and Nagrade. The 'Osobni podaci' (Personal Data) tab is highlighted in red. The main content area displays various fields for personal information, including: Korisničko ime, CroRIS ID, Ime, Prezime, Ime oca/majke, Djevojačko prezime, Matični broj znanstvenika, ORCID, JMBG, OIB, Email, Telefon, Web, Adresa stanovanja, Država rođenja, Datum rođenja, and Spol. A red button labeled 'Uredi' (Edit) is visible in the bottom right corner.

Slika 2. Odabir gumba Povijest imena



Testni User  
Prezime

CV


Osobni podaci

O meni  
Aktivnost  
Zaposlenja  
Obrazovanje  
Projekti  
Publikacije  
Oprema  
Patenti  
Jezici  
Nagrade

Korisničke uloge

Ime Testni	Prezime User Prezime	Ime oca/majke nije evidentirano	Djevojačko prezime nije evidentirano
Matični broj znanstvenika nije evidentirano	JMBG nije evidentirano	OIB 46580224575	
Email nije evidentirano	Telefon nije evidentirano	Web nije evidentirano	
Adresa stanovanja nije evidentirano	Država rođenja Hrvatska		
Datum rođenja nije evidentirano	Spol Muški		

Uredi
Obriši



Video 1. Postupak evidentiranja povijesti imena

U obrascu potrebno je popuniti sva polja, a nakon toga *Spremiti izmjene* odabirom gumba u donjem desnom kutu.

Osobe / 
/ Unos novog imena i prezimena

Ime \*
Prezime \*
Datum od \*
Datum do

Natrag
Spremi izmjene

Slika 3. Unos imena