


NOVO - Upute za izradu i objavu JATS XML-a kroz administratorsko sučelje Hrčka

Kako biste koristili alat potrebno se prijaviti u [administratorsko sučelje Hrčka](#) sa svojim pristupnim podacima.

Na sučelju gdje je prikazan vaš časopis potrebno je odabrati ikonu za uređivanje brojeva ().

Funkcionalnost izrade JATS XML-a možete koristiti i na postojećim, već objavljenim člancima u određenom broju, i na novim člancima koje ćete tek objaviti.

Potrebno je odabrati broj koji želite urediti. Na kartici **Članci** možete odabrati članak koji želite urediti ili dodati novi rad odabirom gumba **Dodaj novi članak**.

NAPOMENA

Važno je za napomenuti, da biste mogli koristiti funkcionalnost izrade JATS XML-a, potrebno je prvo kreirati članak, tj. popuniti podatke na kartici **Novi članak** te unijeti PDF datoteku članka. Dok ne spremite podatke na kartici **Novi članak** kartica **XML rada** neće biti aktivna te nećete moći izraditi XML.

U videozapisu možete pogledati kako koristiti funkcionalnost izrade JATS XML-a na postojećem broju časopisa kroz opciju dodavanja novog članka:

Your browser does not support the HTML5 video element

NAPOMENA




Ažuriraj broj (sveščić)

Broj

Članci

Dodaj novi članak

Prikaži 10 rezultata po stranici

RB	Tip	Naslov	Autori	Jezici	DOAJ XML	JATS XML*	Uređivanje
129	Izvorni znanstveni članak	The Effects of a High-Fat/Cholesterol Diet on the Intestine...	Xin Wei	engleski		<div>Choose FileNo file chosen</div>	 

Na kartici **Članci** opcija **JATS XML** odnosi se na učitavanje i prijenos postojećih XML članaka koje su urednici [samostalno izradili](#). Ako se XML članka izradi putem funkcionalnosti koja je integrirana u Hrčku tada se postojeći XML (ukoliko postoji) zamjenjuje s novim XML-om.