




23/24 (Student) Prijava u sustav

U sustav Merlin prijavljuje se odabirom dugmeta **Prijava s AAI@EduHr/eduGAIN elektroničkim identitetom** nakon čega je potrebno odabrati način poveznicu **AAI@EduHr Single Sign-On Service**.

Dobro došli na sustav za e-učenje Merlin
Virtualno okruženje za e-učenje u visokom obrazovanju
[Prijava s AAI@EduHr/eduGAIN elektroničkim identitetom](#) 
[Prijava kao gost](#)

Slika: Prijava u sustav Merlin

Otvara se prozor za upis korisničkog imena i lozinke.


Autentikacijska i autorizacijska infrastruktura znanosti i
visokog obrazovanja u Republici Hrvatskoj
KORISNIČKA OZNAKA
 iprezime@ustanova.hr
ZAPORKA

PRIJAVA
[Pomoć](#)
Srce v3.0

Slika: Upis korisničkih podataka za prijavu u sustav

Za probleme s lozinkom ili u slučaju neispravnih podataka potrebno je obratiti se osobama u ustanovi koje su ovlaštene za otvaranje elektroničkih identiteta.

Nakon uspješne prijave korisnik ima pristup vlastitoj početnoj stranici (**Moja naslovnica**) i upisanim e-kolegijima (**Moji e-kolegiji**).

U sustav za e-učenje Merlin prijavljuje se preko sustava SSO (*Single Sign-On*). Taj način jedinstvene autentikacije korisnika omogućava sigurniju i jednostavniju uporabu elektroničkog identiteta u sustavu AAI@EduHr. Korisnik je odmah prijavljen na sve aplikacije koje su do sada implementirale tu uslugu, a zahtijevaju prijavu pomoću elektroničkoga identiteta u sustavu AAI@EduHr.

Prva prijava u sustav

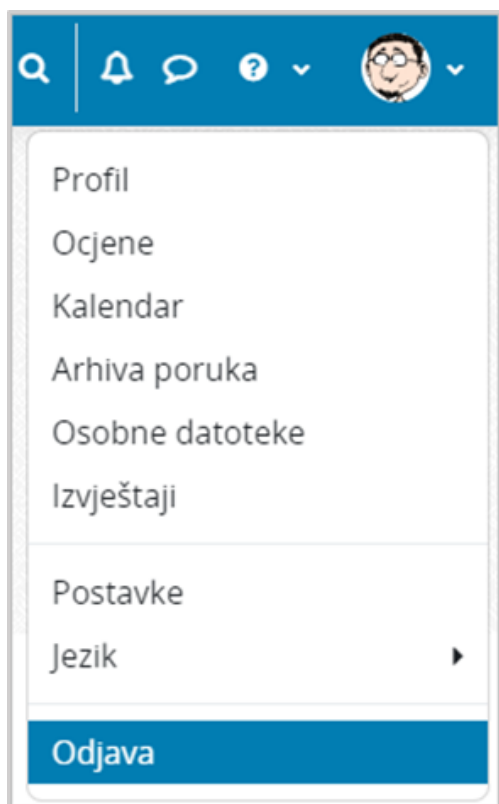
Pri prvoj prijavi u sustav Merlin potrebno je upisati adresu e-pošte, ako već nije upisana. Nije obavezno da adresa e-pošte bude iz sustava AAI@EduHr, ali je važno da se redovito pregledava kako bi se pravovremeno dobile sve informacije.

Slika: Ažuriranje adrese e-pošte

Da bi se pohranile promjene, nakon upisa svih podataka treba na dnu stranice odabrati dugme **Promijeni osobne podatke**.

Odjava iz sustava Merlin i AAI@EduHr infrastrukture

U gornjem desnom kutu vidljiva je profilna slika prijavljenog korisnika.



Slika: Odjava iz sustava

Pored imena korisnika dostupan je padajući izbornik kroz koji su moguće brojne aktivnosti vezane uz korisnika. Jedna od njih je i odjava iz sustava.

Prilikom odjave iz sustava Merlin vrši se odjava samo iz sustava Merlin, ali ne i iz infrastrukture AAI@EduHr. Za odjavu iz AAI@EduHr infrastrukture potrebno je odabrati dugme **Nastavi**.

Za prijavu s drugim korisničkim podacima u istom pregledniku potrebno je ugasiti sve otvorene prozore preglednika i ponovno ga pokrenuti.

Sesije

Za svakoga korisnika prilikom njegove prijave u sustav Merlin, bilježi se kada je pristupio sustavu i s koje IP adrese. U slučaju da se korisnik prilikom odlaska iz sustava nije pravilno odjavio (odabirom opcije **Odjava**) nego samo ugasio preglednik, odjava iz sustava može se učiniti i na drugome računalu, mobitelu ili tabletu.

Za pregled sesija potrebno je odabrati padajući izbornik osobnoga profila u gornjem desnom kutu te opciju **Profil**.

Odabirom poveznice **Sesije** sustav prikazuje sve aktivne sesije toga dana. Pokraj IP adrese s koje korisnik nije pravilno odjavljen prikazuje se poveznica **Odjava**. Odabirom te poveznice korisnik se ujedno i odjavljuje s te IP adrese.

Moje aktivne sesije			
Prijava za administratore	Zadnji pristup	Zadnja IP adresa	Akcija
utorak, 29. kolovoza 2023., 15:03	Trenutna sesija	161.53.254.172	
utorak, 29. kolovoza 2023., 08:55	prije 9 minute	161.53.254.122	Odjava

Slika: Aktivne sesije

