

Merlin 23/24 Dodavanje nove skale

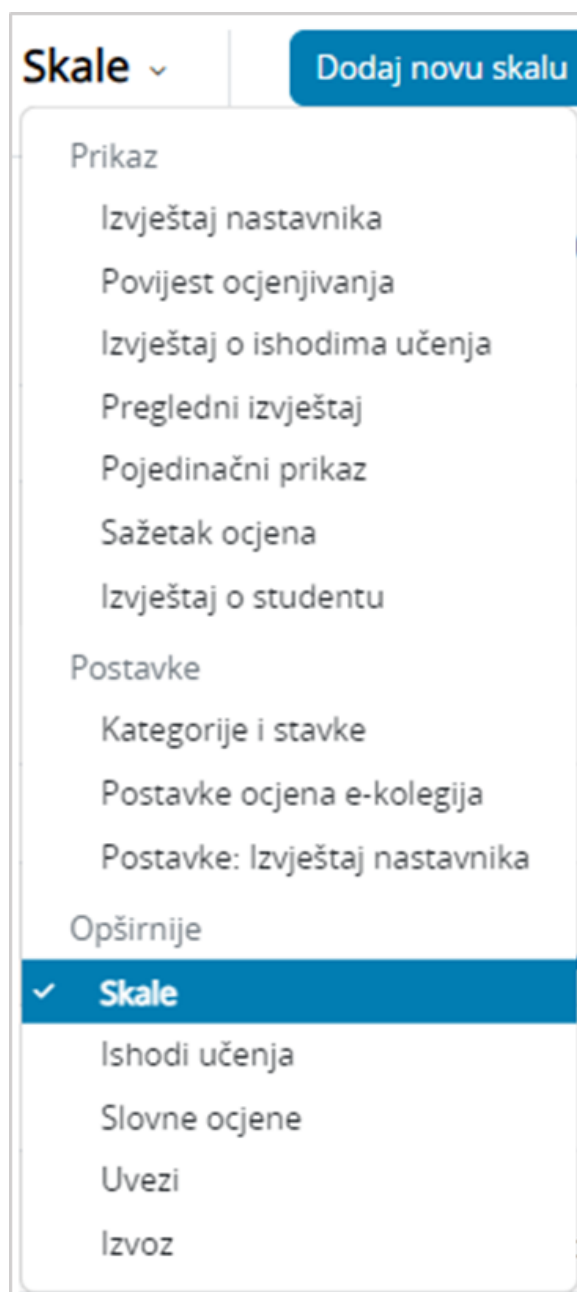
Vrednovanje aktivnosti studenata može se provoditi izravnim upisom bodova ili odabirom iz unaprijed definiranih skala. U Forumu, Rječniku, Zadaći ili nekoj drugoj aktivnosti sudjelovanje se studenata može vrednovati opisno ili brojčano ovisno o odabranoj skali. Skala može sadržavati brojeve, slova ili znakove (npr. *).

Neke od najčešćih skala:

- nedovoljan, dovoljan, dobar, vrlo dobar, izvrstan
- 0/5, 1/5, 2/5, 3/5, 4/5, 5/5
- * ** *** **** *****
, , , , ,
- 1, 2, 3, 4, 5

Sve skale koje nastavnik koristi u učioničkoj nastavi može primijeniti i u virtualnome okruženju, a može i osmisliti novu skalu namijenjenu ocjenjivanju u virtualnome okruženju. U sustavu je dostupno nekoliko skala. Najčešće se koriste skale 0 – 100 i 1 – 5.

Skalama se pristupa odabirom opcije *Opširnije* → **Skale** iz padajućeg izbornika u gornjem lijevom kutu.



Slika: Odabir skale


Nova se skala dodaje odabirom dugmeta **Dodaj novu skalu**.

Skale ▾

Dodaj novu skalu

Skale na razini e-kolegija

Prilagođene skale

Skala	Koristeno	Uredi
Skala za forum Nije sviđa mi se, Sviđa mi se	Da	

Standardne skale

Skala	Koristeno	Uredi
Odobreni i povezani načini znanja Uglavnom odobreno znanje, Odobreno i povezano, Uglavnom povezano znanje	Ne	
Hrvatske ocjene 1, 2, 3, 4, 5	Da	
Hrvatske opisne ocjene nedovoljan, dovoljan, dobar, vrlo dobar, izniman	Da	

Slika: Dodavanje nove skale

The screenshot shows a form titled 'Skala' with the following fields and options:

- Ime** (Name): A text input field containing 'Skala za forum'.
- Korišteno** (Used): A radio button labeled 'Standardna skala' (Standard scale) is selected.
- Skala** (Scale): A radio button labeled 'Ne sviđa mi se, sviđa mi se' (I don't like it, I like it) is selected.
- Opis** (Description): A rich text editor with a toolbar containing bold, italic, underline, link, unlink, list, and image icons.
- At the bottom, there are two buttons: 'Spremi promjene' (Save changes) and 'Odustani' (Cancel).

Slika: Postavke skale

Ime – naziv skale

Standardna skala – samo za administratore sustava

Korišteno - Kada je skala već upotrijebljena u pojedinoj aktivnosti izmjene nisu dopuštene.

Skala – upisuje se željene vrijednosti skale, izrazi se odvajaju zarezom

Opis – opis skale, na primjer, za koju je aktivnosti namijenjena.

Skala na slici izrađena je za potrebe foruma te je namijenjena ocjenjivanju odgovora studenata. Ona omogućava nastavniku motiviranje studenata za sudjelovanjem u forumu ocjenjivanjem kakvo imaju društvene mreže ("Like").

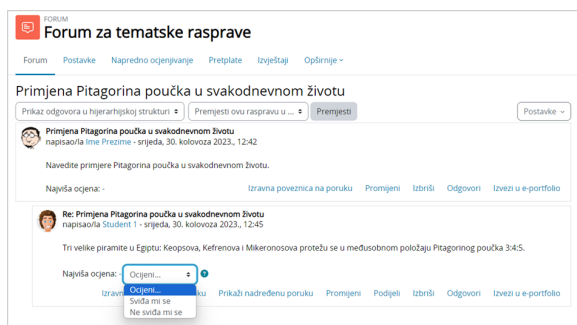
Nakon što je izrađena skala potrebno ju je povezati sa forumom. U postavkama **Foruma**, u sekciji *Ocjene* → **Skala** odabire se Skala za forum.

The screenshot shows a form titled 'Ocjene' with the following fields and options:

- Uloge s ovlastima za ocjenjivanje** (Roles with grading rights): A list of roles including 'Administrator ustanove', 'Nositelj kolegija', 'Izvođač kolegija', and 'On-line asistent'.
- Način ocjenjivanja** (Grading method): A dropdown menu set to 'Prosjeck ocjena' (Average grade).
- Skala** (Scale): A section containing:
 - Vrsta** (Type): A dropdown menu set to 'Skala'.
 - Skala** (Scale): A dropdown menu set to 'Skala za forum'.
- Razdoblje ocjenjivanja** (Grading period): A checkbox labeled 'Razdoblje ocjenjivanja:' is checked.
- Od** (From): A date and time selector set to '30 kolovoza 2023 12 38'.
- Do** (To): A date and time selector set to '31 kolovoza 2023 12 38'.
- Kategorija ocjena** (Grade category): A dropdown menu set to 'Nekategorizirano'.
- Ocjena za prolaz** (Passing grade): An empty text input field.

Slika: Postavljanje skale u aktivnosti

Prilikom ocjenjivanja postova u forumu pojavljuje se padajući izbornik sa opcijama Sviđa mi se i Ne sviđa mi se.



Slika: Ocjenjivanje posta u forumu

Pojedine aktivnosti u e-kolegiju se ocjenjuju, ali ne ulaze u ukupnu ocjenu e-kolegija.

Stoga, kako bi studenti bili upoznati s tom informacijom kroz modul Ocjene, a i nastavnici lakše organizirali ocjene, izradit ćemo novu kategoriju.

Kategoriju ćemo nazvati **Aktivnosti koje se ne ocjenjuju** i u nju postaviti **Forum za tematske rasprave**.

Kategorije i stavke				
<div> Dodaj stavku za ocjenjivanje Dodaj stavku ishoda učenja Dodaj kategoriju </div>				
Ime	Najviša ocjena	Stanje	Akcije	Odaberi
▼ Osnove matematike		Srednja vrijednost ocjena Sviđa li vam se ova stavka?	...	<input type="checkbox"/> Sve
▼ Aktivnosti koje se ne ocjenjuju		Srednja vrijednost ocjena Sviđa li vam se ova stavka?	...	<input type="checkbox"/> Aktivnosti k...
FORUM Cjelokupna ocjena iz pojedinačnih ocjena za Forum za tematske rasprave	Sviđa mi se (2)		...	<input type="checkbox"/>
TEST Test za provjeru znanja	16,00		...	<input type="checkbox"/>
RIJEČNIK Rječnik	4,00		...	<input type="checkbox"/>
PRISUTNOST Prisutnost na predavanjima i vježbama	5,00		...	<input type="checkbox"/>

Slika: Postavljanje foruma u zasebnu kategoriju

