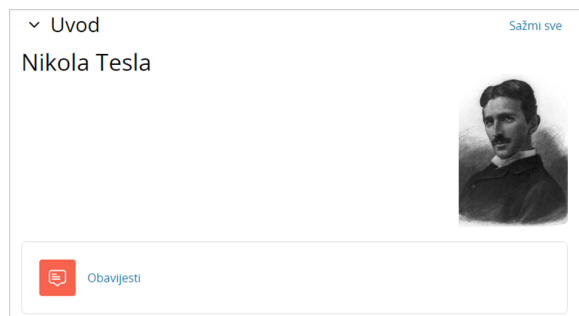


Merlin 23/24 Objava vijesti

Sustav automatski svakome novootvorenom e-kolegiju dodjeljuje aktivnost **Obavijesti** i upisuje sve korisnike e-kolegija u forum bez mogućnosti ispisa.

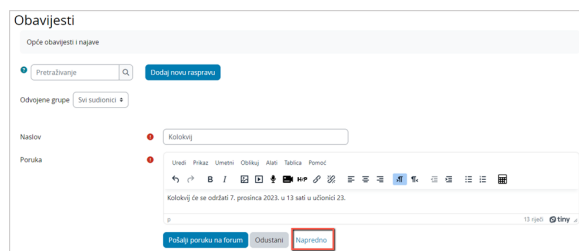
Objavljene vijesti studentima se šalju i na adresu e-pošte pa taj forum nastavnici rabe za važne obavijesti studentima, odnosno kao oglasnu ploču.

Obavijesti, naravno, ostaju zapisane i na samome forumu.



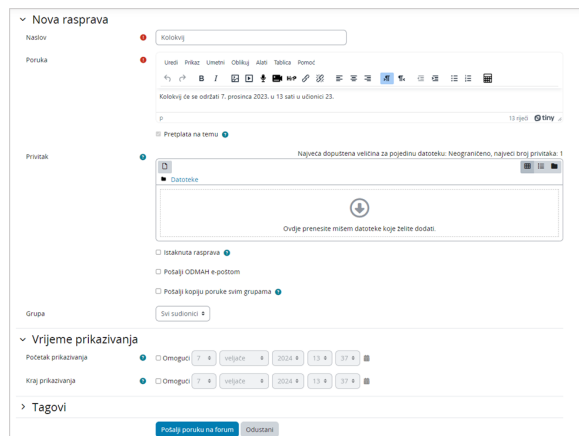
Slika: Forum Obavijesti u uvodnoj temi

Za dodavanje nove poruke u forum Obavijesti, potrebno je odabrati dugme **Dodaj novu raspravu** te upisati naslov i tekst poruke.



Slika: Dodavanje nove rasprave

Budući da su na forum Obavijesti svi studenti u e-kolegiju automatski pretplaćeni, obavijesti o novim porukama šalju se i na e-mail adrese studenata. Odabirom dugmeta **Pošalji poruku na forum** obavijesti odlaze na e-mail adrese korisnika po isteku 30 minuta od objave poruke.



NAPOMENA

Oblik u kojem će primati obavijesti na adresu e-pošte korisnik odabire u postavkama korisničkog izbornika osobnog profila (Korisnički izbornik → Postavke → **Postavke foruma**). Moguće je primati obavijesti u sljedećem obliku:

- Pune (po jedna poruka e-pošte za svaki forum post)
- Potpuno (jedna dnevna poruka e-pošte s punim forum porukama)
- Naslovi (jedna dnevna poruka e-pošte samo s naslovima)

Osim odabira oblika obavijesti, korisnici u svojem profilu mogu odabrati i način primanja obavijesti, odabirom opcije **Postavke obavijesti**. Pri tome je moguće odabrati hoće li obavijesti pristizati samo unutar sustava (Izbornik s porukama), na e-mail adresu, na mobilni uređaj ili onemogućiti primanje obavijesti.



Postavke primanja obavijesti sa sustava Merlin - animacija
(inačica 3.11)



NAPOMENA

Poruke u forum **Obavijesti** mogu pisati samo nositelji i izvođači e-kolegija.

Slika: Dodatne mogućnosti prilikom dodavanja nove rasprave

Odabirom poveznice **Napredno** dostupne su dodatne mogućnosti. Uz poruku je moguće priložiti datoteku kao privitak, dozvoljeni broj privitaka koje je moguće priložiti definira se u postavkama foruma. Moguće je odabrati da rasprava bude istaknuta na vrhu foruma (**Istaknuta rasprava**). Odabirom mogućnosti **Pošalji odmah e-poštom** obavijest će biti poslana na e-mail adrese studenata odmah nakon postavljanja poruke u forum.

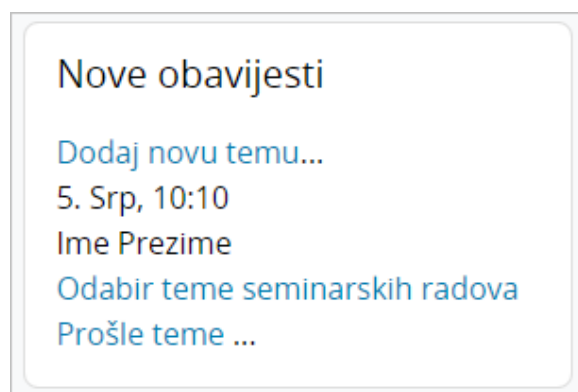
U sekciji **Vrijeme prikazivanja** moguće je odrediti **Početak prikazivanja** (datum od kojeg će se poruka prikazati u forumu) i/ili **Kraj prikazivanja** (datum od kojeg poruka više neće biti vidljiva u forumu).

Forum **Obavijesti** može se premjestiti u željenu temu/tjedan, a izbrisati jedino tako da se u postavkama e-kolegija broj vijesti koje treba objaviti postavi na nulu te se izbriše blok **Nove obavijesti**.

Kao i svim forumima i ovome se forumu može promijeniti naziv.

Vijesti napisane u forumu **Obavijesti** bit će objavljene u bloku **Nove obavijesti**.

U bloku **Nove obavijesti** prikazuje se do deset obavijesti, ovisno o postavkama e-kolegija.



Slika: Blok Nove obavijesti

