

Merlin 23/24 Prijava u sustav

Sustavu Merlin pristupa se na *web* adresi merlin.srce.hr. Uporaba sustava Merlin moguća je nakon prijave putem elektroničkog identiteta u sustavu AAI@EduHr.

Elektronički identitet u sustavu AAI@EduHr ima oblik korisnicko.ime@ustanova.hr. Na primjer: ttomic@srce.hr. Za dodjelu elektroničkih identiteta u sustavu AAI@EduHr zadužene su kontakt-osobe za otvaranje elektroničkih identiteta u pojedinoj [matičnoj ustanovi](#).

Osim putem elektroničkog identiteta u sustavu AAI@EduHr, na sustav Merlin je moguća prijava i putem eduGAIN-a. eduGAIN je globalna konfederacija autentikacijskih i autorizacijskih infrastruktura te omogućava prijavu u sustav Merlin studentima i nastavnicima čije su matične ustanove članice sustava eduGAIN. Sustav AAI@EduHr u potpunosti je povezan i usklađen s globalnim sustavom eduGAIN.

Dodatni materijali



[Prijava u sustav Merlin - animacija](#)



[Prijava u sustav Merlin - brza pomoć](#)

Dobro došli na sustav za e-učenje Merlin

Virtualno okruženje za e-učenje u visokom obrazovanju

Prijava s AAI@EduHr/eduGAIN elektroničkim identitetom



Prijava kao gost

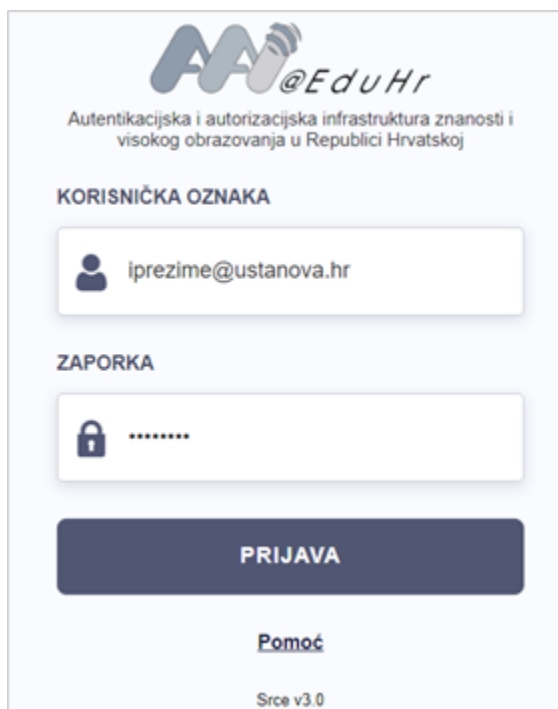
Slika: Dugme za prijavu u sustav

U sustav Merlin prijavljuje se odabirom dugmeta **Prijava s AAI@EduHr/eduGAIN elektroničkim identitetom** nakon čega se otvara stranica za odabir načina autentikacije (AAI@EduHr ili eduGAIN). Korisnici iz Hrvatske prijavljuju se pomoću AAI@EduHr elektroničkog identiteta, a ostali putem eduGAIN elektroničkog identiteta.

The screenshot shows the login interface for the 'srce' system. At the top left is the 'srce' logo. Below it are two buttons: 'AAI@EduHr' and 'eduGAIN'. Underneath these buttons is a text input field with the placeholder text 'AAI@EduHr Single Sign-On Service'.


Slika: Odabir načina autentikacije

Nakon odabira poveznice **AAI@EduHr Single Sign-On Service** otvara se prozor za upis korisničkoga imena i lozinke. Korisnici koji se prijavljuju putem eduGAIN elektroničkog identiteta trebaju odabrati s popisa matičnu ustanovu te im se nakon toga otvara prozor za upis korisničkoga imena i lozinke.




AAI@EduHr
Autentikacijska i autorizacijska infrastruktura znanosti i visokog obrazovanja u Republici Hrvatskoj

KORISNIČKA OZNAKA

 iprezime@ustanova.hr

ZAPORKA



PRIJAVA

[Pomoć](#)

Srce v3.0

Slika: Upis korisničkih podataka za prijavu u sustav

Nakon uspješne prijave korisnik ima pristup vlastitoj početnoj stranici (**Moja naslovnica**) i upisanim e-kolegijima (**Moji e-kolegiji**).

Poveznica **Naslovnica** omogućava korisniku povratak na naslovnu stranicu sustava.

Kako je isključivo ustanova odgovorna za elektroničke identitete svojih nastavnika i studenata, u slučaju problema s lozinkom ili neispravnim podacima, potrebno je obratiti se osobama na ustanovi koje su ovlaštene za otvaranje elektroničkih identiteta.

Prva prijava u sustav

Pri prvoj prijavi u sustav Merlin potrebno je upisati adresu e-pošte, ako već nije upisana. Nije obavezno da adresa e-pošte bude iz sustava AAI@EduHr, ali je važno da se redovito pregledava.

[illegible]

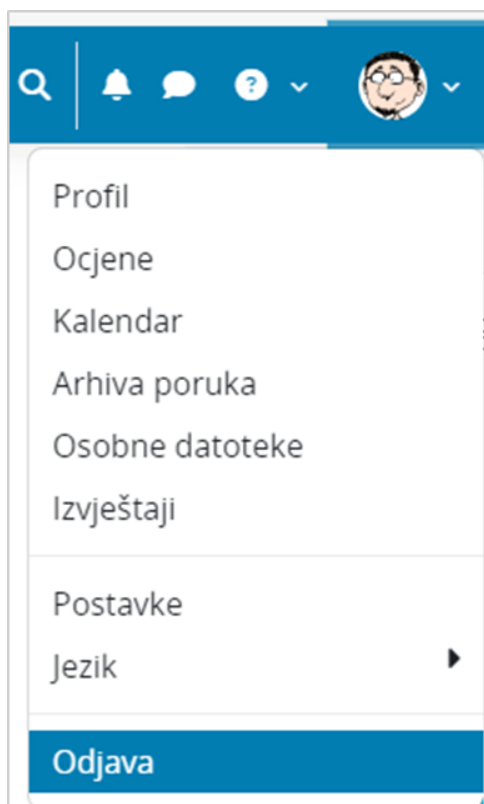
Slika: Ažuriranje adrese e-pošte i slike

Svaki korisnik na sustavu Merlin ima mogućnost u izborniku osobnog profila (izbornik u gornjem desnom kutu) promijeniti adresu e-pošte i profilnu sliku (izbrisati trenutačnu sliku i postaviti novu).

Da bi se spremile promjene, nakon upisa svih podataka treba na dnu stranice odabrati dugme **Promijeni osobne podatke**.

Odjava iz sustava Merlin i AAI@EduHr infrastrukture

U gornjemu desnom kutu vidljiva je profilna slika prijavljenog korisnika.



Slika: Odjava iz sustava

Pored slike korisnika dostupan je padajući izbornik kroz koji su moguće brojne aktivnosti vezane uz korisnika. Jedna od njih je i odjava iz sustava.

Prilikom odjave iz sustava Merlin vrši se odjava samo iz sustava Merlin, ali ne i iz infrastrukture AAI@EduHr. Za odjavu iz AAI@EduHr infrastrukture potrebno je odabrati dugme **Nastavi**. Za prijavu s drugim korisničkim podacima u istome pregledniku potrebno je ugasiti sve otvorene prozore preglednika i ponovno ga pokrenuti.

Sesije

Za svakoga korisnika prilikom njegove prijave u sustav Merlin, bilježi se kada je pristupio sustavu i s koje IP adrese. U slučaju da se korisnik prilikom odlaska iz sustava nije pravilno odjavio (odabirom opcije **Odjava**) nego samo ugasio preglednik, odjava iz sustava može se učiniti i na drugome računalu, mobitelu ili tabletu.

Za pregled sesija potrebno je odabrati padajući izbornik osobnoga profila u gornjemu desnom kutu te opciju **Profil**.

Moje aktivne sesije			
Prijava za administratore	Zadnji pristup	Zadnja IP adresa	Akcija
ponedjeljak, 3. srpnja 2023., 09:29	Trenutna sesija	193.102.250.152	
ponedjeljak, 3. srpnja 2023., 09:35	prije 3 minute	193.102.250.152	Odjava

Slika: Aktivne sesije

Odabirom poveznice **Sesije** sustav prikazuje sve aktivne sesije toga dana. Pokraj IP adrese s koje korisnik nije pravilno odjavljen prikazuje se poveznica **Odjava**. Odabirom te poveznice korisnik se ujedno i odjavljuje s te IP adrese.

