



# Kolekcije

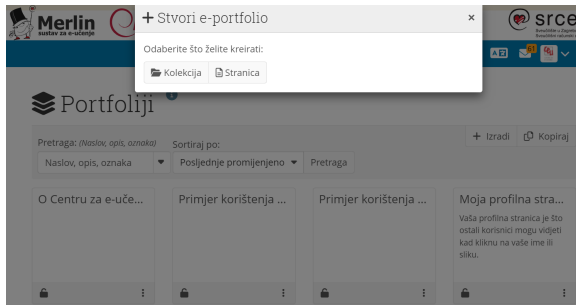
Na stranici **Portfoliji** korisniku je omogućena izrada i zbirke stranica tj. kolekcije u kojoj su grupirane pojedinačne stranice. Izradom kolekcija korisnik može bolje organizirati stranice koje ima u sustavu *e-portfolio*. Jedna stranica u nekom trenutku može pripadati samo jednoj kolekciji. Stranice se mogu kopirati te može postojati više kopija stranica, koje se potom mogu grupirati u odgovarajuće kolekcije. Odabirom stranice **Portfoliji** pored izrađenih stranica prikazuju se i kolekcije koje je korisnik izradio u

sustavu. Kartica koja označava kolekciju sadrži u sredini ikonu  koja prikazuje broj stranica u kolekciji. Odabirom ikone vidljivi su nazivi stranica koje su sadržane u kolekciji.

Odabirom ikone  (Više opcija) uz svaku kolekciju dostupne su tri mogućnosti:

- **Uredi stranice** – korisnik može urediti stranice u kolekciji, mijenjati redoslijed prikaza stranica, brisati ili dodati nove stranice u kolekciju.
- **Uredi** – korisnik može promijeniti naziv i opis stranice ili kolekcije. Odabirom mogućnosti **Prikaži navigacijsku traku** svaka stranica u kolekciji bit će prikazana unutar zasebne kartice i pomoću navigacijskih dugmadi bit će moguć prelazak s jedne na drugu stranicu, a ako je ova mogućnost isključena u kolekciji će se vidjeti samo prva stranica iz kolekcije. Za navigaciju kroz stranice kolekcije moguće je dodati blok **Navigacija**.
- **Obriši** – korisnik može izbrisati cijelu kolekciju (ovim se brišu sve stranice u kolekciji).

Odabirom dugmeta **Dodaj** te potom dugmeta **Kolekcija** izrađuje se nova kolekcija.



Slika: Izrada kolekcije

U prvom koraku izrade kolekcije otvara se stranica **Uredi kolekciju** gdje korisnik upisuje naziv i opis kolekcije. Odabirom dugmeta **Sljedeća: Uredi stranice u kolekciji** pristupa se obrascu za uređivanje stranica u kolekciji.

Uredi naslov i opis | Uredi kolekciju

Pojma označeno s "\*" su obavezno.

Ime kolekcije \*

Projekat iz kolegija Informatika

Opis kolekcije

Unutar ove kolekcije sadržane su stranice koje su rezultat projektnih aktivnosti kolegija Informatika.

Oznake

× temi

× informatika

× projekt

Unesite oznake razmatrate razlogom za ovu stavku. Stavke označene sa "profil" su prikazane u vašem bodnom izborniku.

Prikaži navigacijsku traku

Da

Dodaj horizontalnu navigacijsku traku u završnu stranicu u ovoj kolekciji.

Naslovna slika

Nema datoteka.

Dodaj datoteku

Preporučene dimenzije su 180px širine i 130px visine.

Dovršeno portfolio

Da

Dodaj stranicu "Dovršeno portfolio" na početku ove kolekcije.

Sljedeće: Uredi stranice u kolekciji

Odaži

Slika: Izrada kolekcije

U obrascu **Uredi stranice u kolekciji** nalazi se popis stranica koje je korisnik izradio u sustavu *e-portfolio*. Označavanjem stranica te odabirom dugmeta **Dodaj stranice**, stranica se dodaje u kolekciju. Stranica koju korisnik jednom odabere za neku kolekciju više se neće pojavljivati na popisu prilikom izrade novih kolekcija.

Slika: Odabir stranica za kolekciju

Ako korisnik želi izbrisati stranicu iz kolekcije, to može učiniti odabirom ikone .

Odabirom stranice *Glavni izbornik* → *Izradi* → **Portfoliji** prikazuju se kolekcije u sustavu. [Pravo pristupa](#) kolekciji određuje se na isti način kao i pravo pristupa stranici.

Odabirom dugmeta **Sljedeća: Uredi pristup** pristupa se obrascu za uređivanje pristupa kolekciji. Spremanjem izmjena na toj stranici završava se izrada kolekcije.

Slika: Uređivanje pristupa za kolekciju

