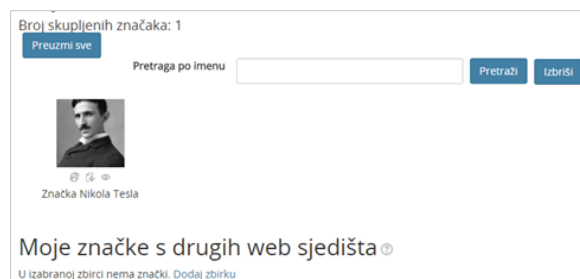


Merlin 17/18 Mogućnost prijenosa znački u druge sustave

Dodijeljene značke unutar sustava Merlin mogu se prenijeti i prikazati u drugim sustavima. Najčešće studenti svoje značke spremaju na *Mozilla Backpack* <https://backpack.openbadges.org>.

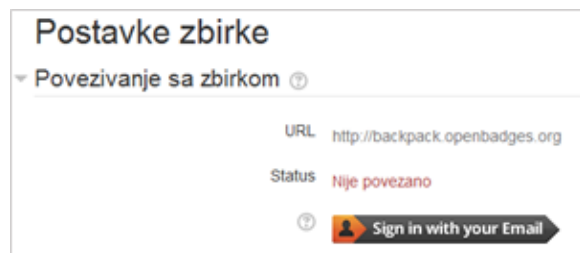
Za pristup značkama u sustavu Merlin potrebno je iz korisničkog izbornika osobnoga profila odabrati poveznicu **Značke**.



Spremanje znački iz sustava Merlin

Prilikom spremanja znački iz sustava Merlin u drugi sustav potrebno je prvo ih spremiti u zbirku *Mozilla Backpack*. Kako bi značka bila spremljena u vlastitu kolekciju u zbirci *Mozilla Backpack*, a potom prikazana u korisničkom profilu u drugome sustavu, odabere se opcija **Za spremanje znački izvan sustava potrebno je povezati se na svoju kolekciju**.

Za povezivanje sa zbirkom pod nazivom *Mozilla Backpack* odabere se **Sign in with your Email**.



Povezivanje sa zbirkom

Potrebno je upisati svoju e-mail adresu, a potom i lozinku. Na e-mail adresu koja je upisana prilikom registracije doći će poruka kojom se potvrđuju podaci uneseni prilikom izrade profila u zbirci *Mozilla Backpack*.

Nakon potvrde, u sustavu Merlin odabire se ponovo dugme **Sign in with your Email** i u polju **Status** sustav automatski upisuje **Povezano**.

Postavke zbirke

▼ Povezivanje sa zbirkom ⓘ

URL

https://backpack.openbadges.org

Status

Povezano

Adresa e-pošte ⓘ

ceu@srce.hr

Prekini povezanosť

▼ Postavke uvoza značka ⓘ

Odaberite kolekciju svog Backpacka za postavljanje na ovu stranicu:

☐


Kolekcija Moodle znački (2)

Samo kolekcije koje su postavljene javnima su prikazane, pristupite svom Backpacku za kreiranje javnih kolekcija.

Spremi promjene

Odustani

Povezivanje sa zbirkom

Nakon povezivanja s kolekcijom, značka se može prenijeti odabirom ikone  (Dodaj u zbirku) ispod slike značke.

