

Merlin 17/18 Popis



Popis je aktivnost koja omogućava nastavniku izradu različitih popisa studentskih aktivnosti u e-kolegiju. Nastavnik može sam označavati dovršenost pojedinih studentskih aktivnosti ili to omogućiti i studentima. Studenti bi trebali označiti svaku stavku s popisa kada je završe tako da mogu pratiti svoj napredak.

Za dodavanje aktivnosti **Popis** potrebno je odabrati

Dodaj aktivnost ili resurs → **Popis**.

U e-kolegiju je omogućena izrada popisa koji će sadržavati listu svih aktivnosti i resursa koji se nalaze u e-kolegiju ili iz trenutne teme/tjedna e-kolegija.

Izrada aktivnosti Popis

Prilikom izrade **Popisa** obavezno je upisati naziv popisa i kratak opis aktivnosti (upute studentima o namjeni popisa i o tome kako će im pomoći u radu).

U postavkama popisa pomoću polja **Prikaži aktivnosti/resurse e-kolegija** automatski se prikazuju aktivnosti i resursi cijeloga e-kolegija ili teme u kojoj se popis nalazi.

Kod izrade popisa postojećih aktivnosti i resursa u trenutnoj temi, u polju **Prikaži aktivnosti/resurse na popisu** iz padajućeg izbornika potrebno je izabrati opciju **Iz trenutne teme/tjedna**. Tada će se u popisu prikazati sve što se nalazi u temi u kojoj je aktivnost Popis postavljena. Kako bi studenti mogli sami osvježavati popis, odnosno označiti završetak nekog resursa/aktivnosti, polje **Popis mogu osvježavati** treba postaviti na **Polaznici**. Ako se postavi na nastavnici, završetak aktivnosti/resursa za svakog studenta može jedino označiti nastavnik.

Za prikaz rokova u kalendaru koji su dodijeljeni aktivnostima u trenutnoj temi odabere se opcija **Da** u polju **Dodaj rokove u kalendar**.

Ako je omogućeno praćenje dovršenosti za e-kolegij i za pojedine resurse/aktivnosti, podaci o dovršenosti mogu se automatski osvježavati u popisu odabirom opcije **Može se prepisati** u polju **Prikaži kao završeno kada su aktivnosti/resursi dovršeni**.

[Dovršenost aktivnosti](#)

Postavke

Polaznik može dodati vlastite stavke

Da

Popis mogu osvježavati

Polaznici

Dodaj rokove u kalendar

Da

Nastavnici mogu dodati komentare

Da

Najviša ocjena

100

Poslji obavijest kada je popis završen

Polaznici

Prikaži aktivnosti/resurse na popisu

Iz trenutne teme/tjedna

Prikaži kao završeno kada su aktivnosti/resursi dovršeni

Ne


Automatski se osvježavaju samo Popisi polaznika. Automatsko osvježavanje ne radi za popise koji su "Samo za nastavnike".

Zaključaj oznake nastavnika

Ne

Postavke aktivnosti Popis

U popisu je omogućeno nastavnicima da postave svoj komentar i dodijele ocjenu, odnosno broj bodova.

Kartica **Prikaži** prikazuje popis svih aktivnosti i resursa koje trenutna tema sadrži. Pokraj svake stavke nalazi se ikona  za pristup tom resursu ili aktivnosti.

Popis aktivnosti i resursa iz 1. teme

Prikaži

Prikaži napredak

Uredi popis

Ovdje se nalazi popis aktivnosti i resursa iz teme "Sve što niste znali o Nikoli Tesli". Možete ga osvježavati samostalno kako budete prolazili kroz sadržaj teme.

Sve što niste znali o Nikoli Tesli

☐ O Nikoli Tesli u Sveučilišnoj knjižnici Rijeka
 ☐ Knjiga o Nikoli Tesli
 ☐ Teslini izumi
 ☐ Nikola Tesla
 ☐ Prisutnost
 ☐ Radionica o Nikoli Tesli
 ☐ Test o Nikoli Tesli

Kartica Prikaži

Napredak svakog studenta može se pratiti odabirom kartice **Prikaži napredak**.

Popis aktivnosti i resursa iz 1. teme

Prikaži

Prikaži napredak

Uredi popis

Skrij neobavezne stavke

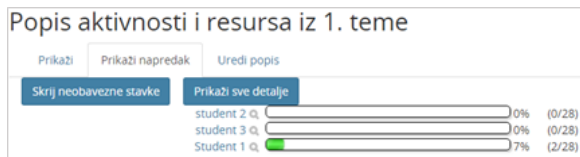
Prikaži napredak polaznika

Uredi oznake


Ime / Prezime	Sve što niste znali o Nikoli Tesli	O Nikoli Tesli u Sveučilišnoj knjižnici Rijeka	Teslini izumi	Radionica o Nikoli Tesli	Test o Nikoli Tesli	Program za zbrajanje	Nikola Tesla- njegovi izumi	Zadaci e-portfolio
student 2		<input type="checkbox"/>	<input type="checkbox"/>	<input type="checkbox"/>	<input type="checkbox"/>	<input type="checkbox"/>	<input type="checkbox"/>	<input type="checkbox"/>
student 3		<input type="checkbox"/>	<input checked="" type="checkbox"/>	<input checked="" type="checkbox"/>	<input checked="" type="checkbox"/>	<input type="checkbox"/>	<input type="checkbox"/>	<input type="checkbox"/>
Student 1		<input checked="" type="checkbox"/>	<input checked="" type="checkbox"/>	<input checked="" type="checkbox"/>	<input type="checkbox"/>	<input type="checkbox"/>	<input type="checkbox"/>	<input type="checkbox"/>

Kartica Prikaži napredak

Odabirom dugmeta **Prikaži napredak polaznika** vidljiv je postotak i broj završenih aktivnosti/resursa od ukupnoga broja u popisu.



Prikaz napretka studenata

Za prikaz napretka pojedinoga studenta koristi se ikona  (Prikaži napredak ovoga studenta).

Kartica **Uredi popis** omogućava uređivanje popisa aktivnosti/resursa.

Popis aktivnosti i resursa iz 1. teme

Prikaži Prikaži napredak Uredi popis

Uvezi stavke Izvezi stavke

Prikaži/skriv označene stavke

- ☐ Sve što niste znali o Nikoli Tesli  
- ☐ O Nikoli Tesli u Sveučilišnoj knjižnici Rijeka  
- ☐ Teslini izumi  
- ☐ Radionica o Nikoli Tesli  
- ☐ Test o Nikoli Tesli  
- ☐ Program za zbrajanje  
- ☐ Nikola Tesla-njegovi izumi  
- ☐ Zadaća e-portfolio  

Primjer aktivnosti Popis

Odabirom kvačice koja se nalazi iznad stavke moguće je odabrati hoće li stavka koja se dodaje biti obavezna, neobavezna ili će biti samo naslov koji razdvaja dijelove popisa.

Tekst je moguće oblikovati, može mu se promijeniti boja, uvući stavka i premješati se gore ili dolje po popisu. Za dodavanje nove stavke odmah ispod trenutačne potrebno je odabrati znak "+" .

Odabirom dugmeta **Uredi datume** za svaku se stavku može dodati datum koji se povezuje s blokom Kalendar.

Popis se može koristiti i za prijavu različitih termina (istovremeno se može odabrati više ponuđenih termina), za izradu suradničkih popisa, zajedničko planiranje projekata i sl.

Stavke je moguće uvesti s računala te izvesti na računalo u obliku tablice programa *MS Excel* (.xls).

U aktivnosti **Popis** studenti mogu samostalno dodavati vlastite stavke. Kako bi omogućili dodavanje vlastitih stavki studentima, u postavkama aktivnosti polje **Polaznik može dodati vlastite stavke** potrebno je postaviti na **Da**.

Postavke

Polaznik može dodati vlastite stavke

Popis mogu osvježavati

Dodaj rokove u kalendar

Nastavnici mogu dodati komentare

Najviša ocjena

Pošalji obavijest kada je popis završen:

Prikaži aktivnosti/resurse na popisu

Postavke za dodavanje vlastitih stavki u Popis

Studentima se pojavljuje dugme **Dodaj vlastite stavke** čijim odabirom mogu dodati vlastite stavke u popis (primjerice dostaviti nastavniku sadržaj seminarskoga rada na uvid).

Popis aktivnosti i resursa iz 1. teme

Ovdje se nalazi popis aktivnosti i resursa iz teme "Sve što niste znali o Nikoli Tesli". Možete ga osvježavati samostalno kako budete prolazili kroz sadržaj teme.

Sve stavke:

7%

Dodaj vlastite stavke

Sve što niste znali o Nikoli Tesli

- ☐ O Nikoli Tesli u Sveučilišnoj knjižnici Rijeka
- ☒ Teslini izumi
- ☒ Radionica o Nikoli Tesli
- ☐ Test o Nikoli Tesli
- ☐ Program za zbrajanje
- ☐ Nikola Tesla-njegovi izumi
- ☐ Zadaća e-portfolio

[Predati seminarski rad](#)

Primjer dodavanja vlastite stavke studenta

Nastavnik ne vidi stavke koje je dodao pojedini student.

