

# Merlin 17/18 Datoteka



Resurs Datoteka - animacija

**Datoteka** je resurs koji omogućava nastavniku postavljanje i uporabu datoteke izrađene u nekome vanjskom alatu kao nastavnoga materijala u e-kolegiju.

Datoteke se u sustav mogu postaviti pojedinačno preko resursa **Datoteka**, a nakon toga organizirati u mapu i prikazati studentima preko resursa **Mapa**.

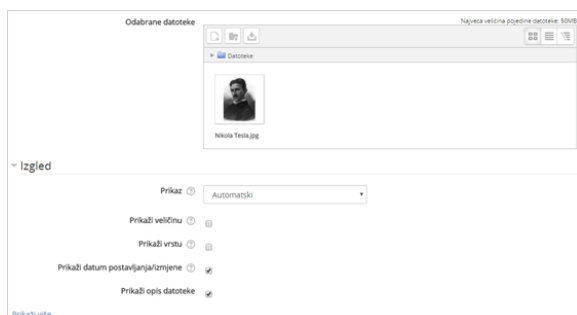
Za dodavanje resursa **Datoteka** potrebno je odabrati:

Dodaj aktivnost ili resurs → **Datoteka**.

Osim preko resursa **Datoteka**, datoteku spremljenu lokalno na računalu moguće je postaviti izravno u temu na naslovnici e-kolegija, uporabom mogućnosti **Povuci i ispusti** (*Drag&Drop*), ako su u e-kolegiju omogućene izmjene.

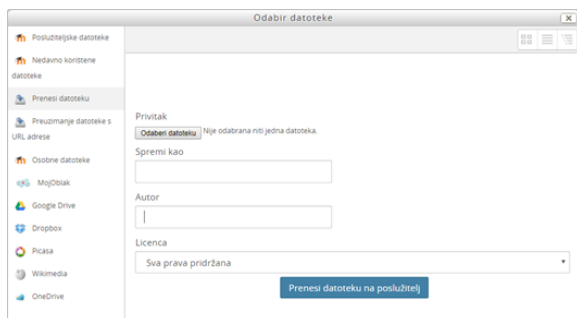
[Povuci i ispusti](#)

## Prijenos datoteke u sustav



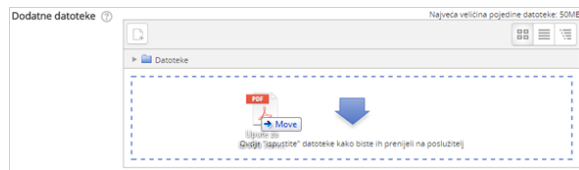
*Prijenos datoteke u sustav*

U sekciji **Općenito** u polju **Odabrane datoteke** potrebno je odabrati ikonu  (**Dodaj datoteku**) čime se otvara sučelje za odabir datoteka.



*Sučelje za odabir datoteke*

Ako je datoteka spremljena na računalu, nakon njezina odabira, potrebno je odabrati mogućnost **Prenesi datoteku na poslužitelj** ili željenu datoteku povući u za to predviđen prostor (*Ovdje dovucite mišem datoteke koje želite dodati*) u sekciji **Općenito** u polju **Dodatne datoteke**.



*Prijenos datoteke metodom Povuci i ispusti*

Datoteka se može odabrati iz **Osobnih datoteka**, repozitorija (MojOblak, GoogleDrive, Dropbox, Picasa) ili iz **Poslužiteljskih datoteka**, što nastavniku olakšava uporabu istih datoteka u više e-kolegija.

Kada želimo da se pored poveznice na datoteku prikazuje datum postavljanja/izmjene potrebno je u postavkama resursa Datoteka označiti polje **Prikaži datum postavljanja/izmjene**. Ova je mogućnost korisna kada se studentima želi ukazati na novu datoteku ili noviju inačicu postojećih nastavnih materijala.


Velike datoteke u sustav Merlin mogu se postaviti na više načina, a jedan od preporučenih je uporaba repozitorija **MojOblak**. **MojOblak** je usluga Srca koja omogućava pohranu i razmjenu podataka.

[MojOblak](#)

Ukupan prostor rezerviran za svakoga nastavnika na repozitoriju **MojOblak** je 100 GB, dok je za studente predviđen prostor od 20 GB.

Datoteke postavljene u ovome repozitoriju moguće je kasnije povezati i sa sustavom Merlin na način da se postavi multimedijaska datoteka u uređivaču teksta.


Uređivač teksta vidljiv je u svakoj aktivnosti ili resursu, a na njegovoj je alatnoj traci dostupan alat **Umetanj**

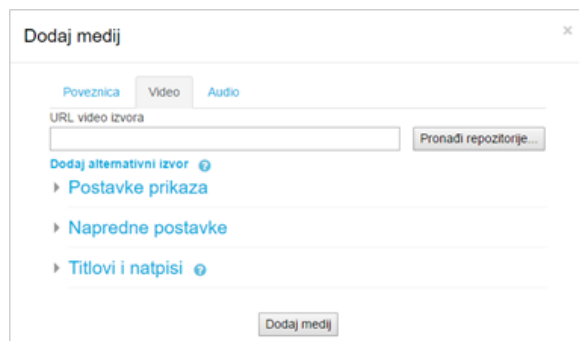
**e multimedije kao HTML5** . Odabirom ove ikone otvara se dijaloški okvir u kojemu se odabire **Pronađi ili postavi audio ili video...** te sa popisa repozitorija **MojOblak**.

Nakon odabira željene datoteke iz repozitorija nužno je izraditi **Alias /poveznicu na datoteku te spremiti postavke**.

U slučaju brisanja datoteke u repozitoriju **MojOblak**, Alias/poveznica na datoteku bit će prekinuta te datoteka neće biti ispravno prikazana u sustavu Merlin (npr. slika ili video zapis se neće ispravno prikazati već će biti prikazan samo okvir).

Ako je postavljena video datoteka, nakon spremanja postavki bit će ugrađena u željenoj aktivnosti /resursu i automatski će se pokretati.

Odabirom ikone **Medij**  prilikom dodavanja audio i video datoteke kroz Atto uređivač teksta, dostupne su dodatne mogućnosti kao što su dodavanje alternativnih izvora, minijatura, titlova i natpisa te uređivanje postavki prikaza.



*Dodatne mogućnosti kod dodavanja audio i video datoteke kroz Atto uređivač teksta*

Alati za uređivanje teksta

