


Merlin 17/18 Uređivanje sadržaja e-kolegija

Kako bi bilo omogućeno uređivanje sadržaja e-kolegija, dodavanje novih te uređivanje postojećih blokova, resursa ili aktivnosti potrebno je odabrati dugme **Omogući izmjene** u gornjem desnom kutu sučelja ili istoimenu poveznicu u bloku *Administracija* → **Administracija e-kolegija**.

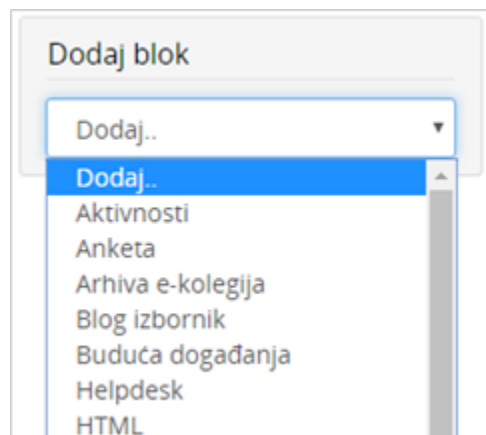
Blokovi su dijelovi sučelja koji služe za organizaciju e-kolegija ili prikaz sadržaja, a postavljaju se u lijevi ili desni stupac.

Popis najčešće korištenih blokova u e-kolegijima na sustavu Merlin:

 **BLOKOVI**

- Moji e-kolegiji
- Administracija
- Aktivnosti
- Poruke
- Korisnici *online*
- Korisnici
- Kalendar
- Nove obavijesti
- HTML blok
- Arhiva e-kolegija

Blokovi se dodaju odabirom naziva željenog bloka iz padajućeg izbornika unutar posebnoga bloka **Dodaj blok**, koji postaje dostupan nakon što se u e-kolegiju omoguće izmjene.



Dodavanje bloka

[Merlin 17/18 Blokovi](#)

Resursi su nastavni materijali za e-kolegij (kao npr. tekstni dokument, poveznice ili multimedijske datoteke) koje studenti mogu čitati, pregledavati, pohraniti na svoje računalo, otisnuti, ali bez daljnje interakcije s drugim studentima ili nastavnikom (u *online* okruženju).

Naziv pojedinoga resursa prikazuje se kao poveznica u temi/tjednu u kojemu je napravljen, osim resursa **Oznaka**, koji se ne prikazuje kao poveznica već je odmah vidljiv na naslovnici e-kolegija.

Popis dostupnih resursa u sustavu Merlin:



RESURSI

- Oznaka
- Datoteka
- Stranica
- Poveznica
- Knjiga
- Mapa

[Merlin 17/18 Resursi](#)

Aktivnosti se od resursa razlikuju po tome što se preko njih može ostvariti interakcija nastavnika sa studentima te među studentima. Za razliku od resursa putem aktivnosti moguće je ocjenjivanje rada studenata.

Popis dostupnih aktivnosti u sustavu Merlin:



AKTIVNOSTI

- Chat
- Forum
- Dijalog
- Rječnik
- SCORM paket
- Test
- Wiki
- Zadaća
- Mapa studenta
- Anketa
- Prisutnost
- Odabir
- Aktivni kviz
- Planer
- Lekcija
- Baza podataka
- Popis
- Umna mapa
- Radionica
- GeoGebra
- Igre
- VPL
- Vanjski alat
- Interaktivni sadržaj
- Preglednik 3D modela

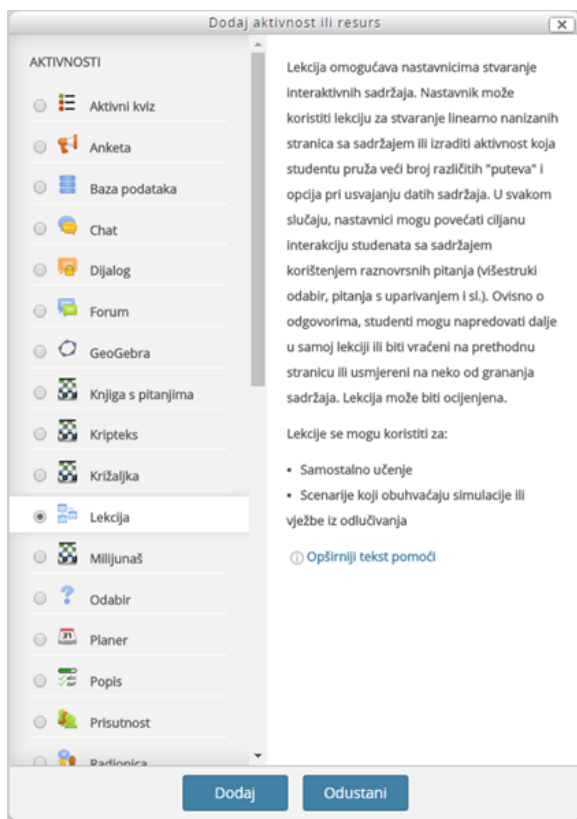
[Merlin 17/18 Aktivnosti](#)

Resursi i aktivnosti dodaju se odabirom poveznice **Dodaj aktivnost ili resurs** te odabirom željene vrste resursa ili aktivnosti iz ponuđenog izbornika, unutar svake teme e-kolegija.

 **Dodaj aktivnost ili resurs**

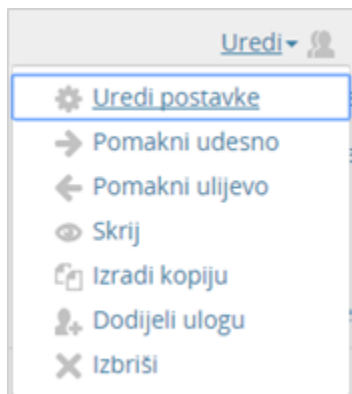
Poveznica za dodavanje aktivnosti ili resursa

Nakon odabira pojedine aktivnosti ili resursa iz ponuđenog izbornika, s desne strane izbornika prikazuje se njihov kraći opis i navodi primjer moguće primjene.



Izbornik za dodavanje aktivnosti ili resursa

Kada su u e-kolegiju omogućene izmjene, pored naziva svake aktivnosti/resursa te svakoga dijela sučelja nalazi se padajući izbornik **Uredi** koji sadrži naredbe koje omogućavaju izmjene ili uređivanje aktivnosti/resursa ili dijelova sučelja.



Izbornik Uredi

Nakon odabira pojedine aktivnosti/resursa postavke iste moguće je izmijeniti i odabirom poveznice *Administracija e-kolegija* → **Uredi postavke**.

+

Sve što niste znali o Nikoli Tesli

Uredi

Ishodi učenja ove cjeline:

- navesti biografske podatke o rođenju, školovanju i životu Nikole Tesle
- objasniti razloge Teslinog odlaska u Ameriku
- opisati put Nikole Tesle od imigranta do čijejenog znanstvenika
- opisati (ne)primhaćanje Teslinih izuma od strane američkog društva i politike

+

O Nikoli Tesli u Sveučilišnoj knjižnici Rijeka

Uredi

+

Knjiga o Nikoli Tesli

Uredi

+

Teslini izumi

Uredi

+

Seminarski rad

Uredi

Prva tema e-kolegija

Primjer pokazuje prvu temu jednoga e-kolegija.

Ispod naslova teme prikazan je sažetak teme oblikovan kao ćelija tablice u kojoj su napisani ishodi učenja za navedenu cjelinu. Osim sažetka vidljivi su resursi i aktivnosti rabljeni za tu temu:

- Poveznica (O Nikoli Tesli u Sveučilišnoj knjižnici Rijeka)
- Knjiga (Knjiga o Nikoli Tesli)
- Rječnik (Teslini izumi)
- Zadaća (Seminarski rad).

